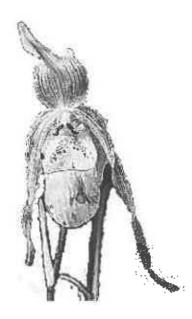
ORCHIDEEN KURIER

www.orchideen.at



Nummer 6 / 03 November – Dezember 2003

Bei Unzustellbarkeit an : Monika AHL Empfänger: Maschlgasse 28 1220 Wien 21 Postgebühr bar bezahlt - "Sponsoring-Post" - GZ 02Z032638 S Verlagspostamt : 2601 Sollenau, Aufgabepostamt : 1110 Wien Namentlich gekennzeichnete Beiträge Herausgeber Impressum Österreichische stellen nicht notwendigerweise die Meinung Orchideenkurier Orchideengesellschaft der Österreichischen Örchideengesellschaft oder der Redaktion dar. **Erscheinungsort Wien**

F	Weitere e-mail-Kontakte sind auf u	serer Website www.orchideen.at zu finden
Präsident	Mag. Manfred Windisch Nibelungengasse 18 3424 Zeiselmauer Tel & Fax 02242 - 70 667	Bibliothek Herbert LIERNBERGER 1110 Wien Herretweg 4/5/8 Tel – 0664-43 40 853
mail:	windischman@hotmail.com	PR-Beauftragter : DI Manfred SCHMUCKER
Vizepräsidenten :	—	1020 Wien Lilienbrunngasse 18/23 Tel/Fax 01 - 968 02 45
	2700 Wr. Neustadt Sonja TRUPPE Heckenweg 4	Kontakt zu Institutionen : Franz FUCHS 4407 Steyr-Gleink Hausleitenstraße 2a Tel 07252 - 70 796
	9500 Villach	Organisation und Auslandskontakte
Sekretārin :	Tel 0664 / 154 84 18 Fax 04242 / 55 433-4 Christine REINWEIN 1170 Wien Andergasse 38/RH2 Tel & Fax 01 – 486 21 15	Konrad TABOJER 2601 Sollenau Birkengasse 3 Tel&Fax 02628 - 47 209 mail : tabojer.av.system@aon.at Redaktionsanschrift Orchideenkurier :
Kassierin : und Mitgliederservice	Monika AHL 1220 Wien Maschlgasse 28 Tel & Fax 01 – 282 55 68	Dipl.Ing. Manfred SCHMUCKER 1020 Wien Lilienbrunngasse 18/23 Tel & Fax 01 - 968 02 45 maił : manfred.schmucker@chello.at

Kontaktadressen

ξį,

	Vorstände der	Landesgruppen	:
Wien	Kurt BRAUNFUCHS 1210 Wien Plankenbüchlergasse 6 / 6 Tel/Fax 01 - 27 26 118 mobil 0676 – 43 27 927 kurt.braunfuchs@t-email.at	Steiermark	Gerhard WERBA 8053 Graz Pfitznergasse 33 Tel 0316 – 57 88 35
NÖ / Burgenland	Kurt OPITZ 2604 Theresienfeld Birkengasse 2 Tel 02622 - 71 369	Kämten	Sonja TRUPPE 9500 Villach Heckenweg 4 Tel 0664 / 154 84 18 Fax 04242 / 55 433-4
Oberösterreich	Dr. Hubert MAYR 4400 Steyr Huthoferstr 5 Tel 07252 - 441 29	In Kooperation m Vorarlberger Ord	

Tel 05522/76031 Mobil 0676/5617690

a

Inhalt

Kontaktadressen Umschlagseite 2
Kontaktadressen
Editorial
Gedanken zur sommerlichen Orchideenkultur
Mitteilung der Kassierin
Urlaub bei Freunden
Die Entdeckung von Cattleya skinneri var. Alba
Kulturanleitung für die Gattung Phragmipedium
Kamerun – eine afrikanische Perle mit Schattenseiten
Vortragsreihe: Streifzüge durch das Pflanzenreich

Editorial

Liebe Orchideenfreunde und Freundinnen

einem Zahlschein an Ihre Mitgliedschaft ind er ÕOG - ne - auch wenn sie weit in der Zukunft liegen und noch wir ersuchen Sie, die separat angegebenen Fristen zu nicht 100%ig sicher sind - schriftlich mitzuteilen bzw beachten – vor allem für den Bezug der Zeitschriften. Fehler zu melden. Wir geben Sammelbestellungen ab, die Ihnen die Mühe Vielleicht können wir damit in Zukunft Kollisionen besser einer persönlichen Kontaktaufnahme ersparen!

aus den Landesgruppen und einigen Produktinformationen unserer fördernden Mitglieder unter anderem:

- Einen Erfahrungsbericht, der für viele Glashauspfleaer von Interesse sein könnte
- Die schon erwähnten Hinweise unserer Kassierin, die um zügige und vollständige Abwicklung der Mitgliedsbeiträge und Zeitschriftenbestellung bittet
- Einen Beitrag zu einem historischen Thema der Orchideenentdeckung
- Zwei Beiträge von Dr. Lamboj über die Kultur von Phragmipedium und das afrikanische Land Kamenun
- Eine Vorschau auf eine Votragsreihe der ÖGG

Diese letzte Ausgabe des Jahres 2003 erinnert Sie mit Wir ersuchen alle Landesgruppen, Veranstaltungstermi-

vermeiden und gleichzeitig Interesse wecken.

Dazu bringt Ihnen diese Ausgabe neben Mitteilungen Wichtig! Redaktionsschluß für die nächste Nummer des Orchideenkuriers ist Freitag, der 5. Dezember 2003. Das ailt nicht nur für Beiträge, sondern auch für die Programmhinweise der Landesgruppen und unsere fördernden Mitglieder.

Manfred Schmucker

Kontakt zur Redaktion: Tel/Fax - 01 - 968 0245 mail - manfred.schmucker@chello.at

Beiträge bitte in sauberer Maschin/Druckerschrift (in schwarz), bei Übermittlung per Diskette oder e-mail bitte einen Viruscheck durchführen und bitte KEINE Layout-Kunststücke – einfacher Text oder DOC genügt; die Umstellung auf das OK-Layout macht dann weniger Probleme 🕲

Copyright © Österreichische Orchideengesellschaft 1998-2003

Die hier veröffentlichten Beträge sind urheberrechtlich geschützt. Alle Rechte, auch die Übersetzung in fremde Sprachen, vorbehalten. Kein Teil dieses Druckwerkes darf ohne schriftliche Genehmigung der Österreichischen Orchideengesellschaft in irgendeiner Form - durch Microfilm, Fotokopierverfahren oder andere Technologien - reproduziert oder in eine von Maschinen, insbesondere von Datenverarbeitungsenlagen verwendbare Form übertragen werden. Auch die Rechte der Wiedergabe durch Vortrag, Funk- und Fernsehsendungen bleiben vorbehalten. Kopien für den persönlichen oder sonstigen eignen Gebrauch dürfen nur von einzelnen Beiträgen oder Tellen daraus als Einzelkopie hergestellt werden.

PROGRAMMVORSCHAU DER LANDESGRUPPEN

Landesgru	ppe Wien - Treffpunkt Nordost	Restaurant Fischer Wagramer Straße 111	19:00 Uhr I 1222 Wien
6. Nov 03	Kurt Braunfuchs – Orchideenausste	llungen im Rückblick	
8. Dez 03	Achtung !!! Montag	•	
	Traditionelle Weihnachtstombola –	16:00 Uhr	
8. Jan 04	Achtung – 2. Donnerstag wegen Ne	vijahr	
5. Feb 04	Programm wird noch bekanntgegek	ben	
4. Mar 04	Diavortrag über den EOC-Kongr	eB – Daniel TeBmer	
1. Apr 04	Programm wird noch bekanntgegek		
6. Mai 04	Der Orchideengärtner Lohoff komm	nt nach Wien – Pflanzenve	erkauf und Vortrag
	Pflanzenlisten zur Vorbestellung wer	den im Mārz bereit <mark>gest</mark> ell	t
Landesgra	ppe Wiem - Treffpunkt Südwest	Restaurant Wienerwal	d 18:00 Uhr
	· · ·	Schönbrunnerstraße 2	244 1120 Wien
21. Nov 03	bei jedem Zusammentreffen Pflanze	enbesprechung mit Publik	unsbewertung
Dezember 03	kein Zusammentreffen		
16. Jan 04	bei jedem Zusammentreffen Pflanze	nbesprechung mit Publik	umsbewertung
20. Feb 04	bei jedem Zusammentreffen Pflanze		
Landesern	ppe NÖ-Burgenland	Rest Pfaffelmaier	18:30 Uhr
in the second se		Piestinger Straße 1	2752 Wöllersdorf
28. Nov 03	Orchideen auf den Philippinen -	Dr. Steininger	
13. Dez 03	Weihnachtsfeier – Weihnachtstomb		
	Achtung - Samstag, 13. Dezemb		mstag
	Traditionelle Weihnachtstombole		-
	keine Pflanzenbesprechung, keine F		privater Pflanzenverkau
30. Jan 04	Venezuela - eine Reise zum Rio		
27. Feb 04	Schmetterlinge - Herr Werner Fas		
26. Mar 04	Fachdiskussion – Peter`s Dünge		en
30. Apr 04	Versteigerung - Mitglieder bieter		
28. Mai 04	Borneo - Herr Karl Bachl		
Tandeedm	ppe Oberösterreich	Schwechater Hof	19:00 Uhr
	BERT WINCH WENGALS & CENCHE	Werndlplatz 1	4400 Steyr
			1100 01031
21. Nov 03	Orchideen Westmalaysias (Malakka		
19. Dez 03	Diavotrag von Manfred Speckmayr	– Thema steht noch nicht	test
14 Laur 04	The second state of the state of the second st		

- 16. Jan 04 Thema steht noch nicht fest
- 20. Feb 04 Thema steht noch nicht fest

Landesgru	ppe Steiermark	Bräukeller	18:30 Uhr
		Keplerstraße 104	Graz
	Treffen jeden 3. Freitag im Monat.	Bitte bei jedem Treffen O	rchideen zur Bewertung (19:00
	Uhr) mitbringen – Problempflanzen		
21. Nov 03	Orchideen-Bewertung, Vortrag von	Hr. Englacher "Orchidee	en in Madagaskar – Teil 2″
13. Dez 03	SAMSTAG 14:00 Uhr - We	eihnachtsfeier und Si	egerehrung derOrchideen-
	Bewertungen		
16. Jan 04	bei jedem Zusammentreffen Pflanz		
20. Feb 04	bei jedem Zusammentreffen Ptlanz	enbesprechung	

Landesera	ppe Kärnten "Fa	milienresidenz"	19:00 Uhr
		ımbader Allee 33	9500 Villach
	Treffen jeden letzten Freitag im Monat un	n 19:00 Uhr - Neue	r Treffpunkt !
	Bitte zu jedern Treffen Pflanzen zur Bewert	ung mitbringen l	
28. Nov 03	Diavortrag – Vortragender wird noch beka	innt gegeben.	
19. Dez 03	Achtung geänderter Termin		
	Weihnachtstreffen		
30. Jan 04	Vorbereitung für die Orchideenausstellung		
Feber 04	Orchideenausstellung vom 19.2. – 22	. 2. im Stadtgarten	Villach.
27. Feb 04	Nachbesprechung der Orchideenausstellu	ing	
12. März 04	Freitag 12. März Fahrt zum Orchideenma	rkt nach München.	

ARGE He	imische Orchideen -	Kleiner Saal der ÖGG	18:00 Uhr
	Wien/NÖ	Parkring 12	1010 Wien
	Treffen jeden 2. Dienstag im M		er OGG
	Kontaktadresse: Mag. Bern	hard SCHUBERT	
		rlstetten Tel : 02741-71	75
4. Nov 03	Vortragende(r) und Thema werde	en noch bekannt gegeben	
2. Dez 03	B. Schubert - Apulien		
13. Jan 04	M. Fiedler - Kreta		

ARGE Heimische und Mediterrane Orchideen

	Institut für Zoologie, Biozentrum Althanstr. 14; 2. Ebene, 3. Spange, gegenüber der Evolu-
	tionsbiologie "Forschung Paulus" - Mittwochs um 19:00 Uhr
	Kontakt: 01-4277-54490, hannes.paulus@univie.ac.at
19. Nov 03	Alfred Waldner: Orchideen und botanische Raritäten aus Tirol
17. Dez 03	Paulus: Neues zu Orchideen aus Rhodos, Kreta und Malta
21. Jan 04	Peter Stütz: Andalusien

Bibliothek der ÖOG

Die Zentralbibliothek der ÖOG ist übersiedelt und wird ab Jänner wieder zugänglich sein, da Herbert Liernberger nach einem Spitalsaufenthalt derzeit in Rekonvaleszenz ist. In der Zwischenzeit ersuchen wir Sie, in drigenden Fällen unseren Präsidenten, Mag Windisch zu kontaktieren

Bücherentlehnungen über Herbert Liernberger [siehe Kontaktadressen] sind ab Jänner wieder möglich Entlehnungswünsche sind bitte dem jeweiligen Landesleiter mitzuteilen, der auch eine Bestandsliste besitzt. Die Wünsche werden dann an Hr. Liernberger weitergegeben, der den Versand veranlaßt.

Gromelie	nrande der ÖGG	Großer Saal der ÖGG Parkring 12	18:00 Uhr 1010 Wien
	Treffen jeden 3. Montag im Mon		
Voraribe	rger Orchideen Chab	Gasthof Hirschen - 20:0 6844 Altach	00 Uhr
	. Dienstag im Monat - Kontakt: Igor Z 031, Mobil 0676 - 5617690	ulovec, Vorstadt 26, 6800 Fe	ldkirch,
	3-D-Diavortrag von Fritz Ochotta - S	ardinien	
11. Nov 03			

VERANSTALTUNGEN

8. und 9. Kleine Orchideenausstellung in der Volkshochschule Hietzing November 2003 unter Mitwirkung der Gärtnerei Zinterhof (10:00 bis 18:00 Uhr) 19. bis 22. Orchideenausstellung im Februar 2004 Stadtgarten Villach in Planung: Symposion "Neue Erkenntnisse über den Sub-Tribus Cypripedioideae" Mārz 2004

BEITRÄGE

Sedanken zur sommerlichen Orchideenkultur

MANFRED SCHMUCKER - WIEN

Klimaprofil naturaemāß geprägt, die Orchideenpfleger kalt gelassen haben.

vor allem im Rahmen der sommerlichen transportieren. Zusammentreffen mit Leidensgenossen aus Wien und In den "Trockenzeiten", die in vielen tropischen und Niederösterreich immer wieder das -Sommerkultur zur Diskussion stand.

Da kamen dann Aussaaen wie -

- am Tage gieße zweimal Wassermangel haben können
- Ich habe die Kultur von Masdevallia aufgegeben -tot
- Und noch einige ähnliche Aussagen ...

Ich will nun keinesfalls behaupten, die Lösung dieser heranschaffen, wie sie geme hätten. Probleme aus dem Handgelenk zu schütteln, der Meiner persönlichen Meinung nach geht es darum, trotz Veraleich mit der weitaehend Pflegesystematik, die ich in meinem Glashaus installiert über 60 % zu steigern. habe, hat mich allerdings zu den folgenden Bemerkungen angeregt :

Ich befeuchte (und gieße zum Teil) den Kulturraum im Glashaus mit einer Nebelanlage, die hygrostatgesteuert arbeitet und so auch an heißen und trockenen Tagen die relative Luftfeuchte ⁱsicher über 60 % hält; oftmals steigt die relative Feuchte wesentlich höher und erreicht bei "normalen" Temperaturen oft durchaus die

Sättigung (100%). Dazu nun einige Gedanken zu Standorten von Orchideen und den Wasserhaushalt dieser Pflanzen -

Die Wurzeln epiphytischer Orchideen sind ia Haftorgane, die die Pflanze auf ihrem Trägerbaum verankern und dazu noch verfügbares Wasser mit ihrem Velamen aufsaugen und dem Pflanzenkörper zuführen.

Teile des Sommers 2003 waren ig von fast afrikanischem. Im Gegensatz zu den Haarwurzeln, die wir alle von keinen Balkonpflanzen oder veraleichbaren Zierpflanzen kennen, sind die Wurzeln epiphytischer Orchideen nicht Da ist es auch nicht verwunderlich, dass in Gesprächen in der Lage, kurzfristig große Wassermengen zu

Thema subtropischen Orchideenstandorten zum Jahreszyklus gehören, treten nur geringe Niederschläge (oftmals nur morgendlicher Tau) auf und die Umgebungsluft ist Ich weiß nicht, warum meine Nebelwaldorchideen vergleichsweise trocken (relative Feuchte 30 bis 60 %).

(zum Beispiel Odontoglossum oder Miltonia) im Die Orchideen reagieren oftmals mit einer Art Sommer das Wachstum einstellen, obwohl ich oft "Sommerschlaf" auf diese Gegebenheiten, stellen das und sie keinen Wachsturn ein und versuchen zu überleben.

Setzen wir diese Umweltbedingungen auf die Kultur im sommerlichen Glashaus um, ist es nicht verwunderlich, ich kann sie nicht über den Sommer bringen; dass die Pflanzen – trotz regelmäßigen Gießens – ihr Frischluft muß ich zuführen, und dann werden sie zu Wachstum verringern oder einstellen, bis die Feuchte trocken trotz allen Gießens und dann sind sie bald der Umgebungsluft wieder "normale" Werte erreicht. Trotz ausreichender Wassermenge im Ballen können sie einfach nicht so viel Wasser über ihre Wurzeln

automatisierten Frischluftzufuhr die relative Feuchte der Luft im Glashaus

Das kann mit verschiedenen technischen Mitteln erreicht werden – mit Hilfe von Sprühsystemen, wie sie etwa von Gardena oder Pipelife angeboten werden, mit Wasserzerstäubern, wie sie (seinerzeit) von Unger angeboten wurden oder mit echten Nebelanlagen, die schwebefähigen Nebel bereitstellen – zum Beispiel die Anlagen der Firma Plantfog.

Erfolgt die Zufuhr von Wasser in Form kleiner Tröpfchen ergibt sich mit der kontrollierten Zufuhr von Frischluft ein zusätzlicher angenehmer Effekt – durch die Verdunstung des Wassers in der zugeführten, relativ trockeneren Luft tritt die sogenannte "adiabatische Kühlung" auf, die die Innentemperaturen um einige Grade absenkt.

Die adiabatische Kühlung, die durch die Verdunstung des Wassernebels erwirkt wird, ist in unseren Breiten nicht besonder drastisch zu spüren, da hier in Mitteleuropa auch in heißen Sommern die Außenluft nie

Zur Relative Feuchte" siehe Orchideenkurler 3 / 2003

wirklich trocken ist. Viel wichtiger und vorallem maßgeblicher für das Wachstum ist die Absenkung der Oberflächen- sprich der Blatt-Temperatur.

Messungen von Prof. Bolhar-Nordenkampp vom Institut für Pflanzenphysiologie der Universität Wien (UZA-1) haben 1989 ergeben, daß die Temperatur unter der Epidermis - also der Lederhaut des Blattes - bis um 10°C tiefer anzusetzen ist als die Temperatur der Umaebunasluft.

Intümlicherweise wird oft angenommen, allein die Lufttemperatur im Glashaus sei maßgeblich; daher wird oft nur diese gemessen (dazu muß auch gesagt werden, daß die Messung der Blattemperatur nicht so einfach ist) und dann enttäuscht feststgestellt, daß die Temperatur durch adibatische Kühlung die nur unwesentlich, also um einiae Grade absinkt.

Temperaturabsenkung, die durch Diese Verdunstung auf der Blattoberfläche bei ausreichender Luftbewegung entsteht. ermöglicht es den Pflanzen, auch bei scheinbar Lufttemparturen ungestört höheren weiterzuarbeiten.

Der Effekt ist wohl jedem Menschen in Erinnerung, der nach dem Schwimmen aus dem Wasser gestiegen ist und bei ein wenig Wind – auch in voller Sonne – kurzfristig fröstelte, obwohl die Außentemperatur in der Sonnenglut hoch ist.

Als Beispiele fūr den Erfolg dieser "Feuchtekontrolle" möchte ich anführen, dass etwa ein Dracula cordubae den ganzen Sommer 2003 nicht nur durchblühte, sondern auch laufend neue Infloreszenzen bildete, obwohl das Min-Max-Thermometer eine Maximaltemperatur von 37° C anzeigte. Auch spectabilis und diverse Miltonia Pleurothallidinge blühten reichlich in der heißen Zeit.


Die Wasserzufuhr in meinem Glashaus erfolgt mit einer Hochdrucknebelanlage Marke Plantfog in folgendem Tagesablauf -

- 10 Minuten Nebelzufuhr um 6:00 früh alles wird vollständig benetzt
- 10 Minuten Nebelzufuhr um 8:00 früh alles wird vollständig benetzt
- Anlage bis 11:00 abgeschaltet, damit wird eine kleine Abtrocknungsphase simuliert
- Einschalten um 11:00 Uhr es wird erneut 10 Minuten genebelt und bis 18:00 Uhr läuft die Anlage mit Hygrostatsteuerung, das heißt, es wird alle 10 Minuten geprüft, ob die relative Feuchte unter 60 % gefallen ist - falls JA wird 3 Minuten genebelt, falls NEIN warten auf die nächste Prüfung

Abschalten um 18:00 Uhr







Macroaufnahme der Blüte – cremeweiß mit braunrot

- 10 Minuten Nebelzufuhr um 20:00 Uhr alles wird Nebelanlage hätte ich die nötigen Wassermengen nie in vollständig benetzt
- dazu laufen insgesamt 6 Ventilatoren in zwei Vielleicht können Klimazonen [im Sommer 2003 eher ein Witz] 24 Orchideenfreunden Stunden durch

Zusätzlich wurde noch mindestens 2 mal die Woche von Hand reichlich durchgegossen – allein mit der

die Wurzelballen der Pflanzen kriegen können.

diese Überlegungen anderen Anregungen zur erfolgreichen Überwindung heißer Sommer geben.

Mitteilung der Kassierin

Liebe Orchideenfreundinnen und -Freunde -

In der Generalversammlung im März 2003 wurde ich als Kassierin gewählt und möchte mich hiermit den Mitgliedern vorstellen. Mein Name ist Monika Ahl und ich bin seit 1994 Mitglied der Orchideengesellschaft, Landesgruppe Wien und lerne noch immer laufend über die Pflege meiner Pflanzen.

Dieser Ausgabe des Orchideenkurier ist wie jedes Jahr einmal ein Zahlschein beigeheftet.

Um mir die Arbeit mit der Buchhaltung der ÖOG zu erleichtern, bitte ich Sie, bei Telebanking-Überweisungen umAngabe

des Namens, des Wohnortes und der Mitgliedsnummer. Diese Angaben ersparen mir unnötige Arbeit bei Namensgleichheit.

Ich ersuche Sie, die für Sie relevanten Informationen anzukreuzen und den Betrag entsprechend einzutragen. Da wir aufarund der Beförderungsbedingungen der Post auch Anschlußmitgliedem einen OK zustellen (wir müssen in jedem Fall das Porto für 1000 Zeitungen bezahlen !) ersuchen wir Sie, auch mit zwei Zahlscheinen einzuzahlen.

Wegen immer wieder auftretender Probleme mit den Herausgebern der Zeitschriften "Die Orchidee" und "Der Garten" müssen wir dazu leider einen letzten Einzahlungstermins etzen, damit alles nach Plan laufen kann.

Euro 45.bis Ende Februar einzahlen, Für die Zeitschrift der Österreichischen Gartenbaugesellschaft der Verlag verlangt rechtzeitige Bestellung und Bezahlung.

Für die Zeitschrift "Die Orchidee"

Euro 50.bis spätestens Ende März

einzahlen. Spätere Anmeldungen sind für die DOG organisatorisch schwer durchzuführen und Verzögerungen in der Auslieferung sind dann leider möalich.

Mir ist aufgefallen, dass nicht ganz klar ist, wo man das Buch "Orchideennamen" von Dr.Mayr bestellen kann. Für den Postversand bitte an Frau Christine Reinwein schreiben. Bei Vereinstreffen in Wien ist das Buch direkt bei mir erhältlich.

Ich wünsche allen Orchideenfreunden viel Spaß und Erfolg mit diesem schönen Hobby und freue mich auf die Zusammenarbeit.

Herzlichen Dank für die Mitarbeit

Monika Ahl

Urlanb bei Freunden

Seen,nach Kärnten; an den kleinen versteckten St. Leon- Sukkulenten, Ceropegien, Tillandsien in blühendem hards See bei Villach.

chideengruppe gibt, kam mir jedoch nie der Gedan- und Vitrine), um nur einige zu nennen. ke, diese jemals zu besuchen.

Es kam jedoch anders, denn "Urlaub bei Freunden" erwies sich nicht nur "reißerische Überals Prospekten, schrift" in sondern einfach als Tatsache.

Bereits in der 1. Urlaubswoche besuchte ich eine liebe Orchideenfreundin in ihrem Sommerhaus. Ein kurzer Anruf genügte, und ab ging es zu einem Orchideen - und Kakteenliebhaber aus der Kärnten-Gruppe.

Wieder einmal trieb es uns ins Land der vielen Begeistert war ich von der Artenvielzahl der Kakteen, der Zustand und hervorragender Kultur und selbstverständ-Im Bewusstsein, dass es in dieser Region auch eine Or- lich den Orchideen, (in Freilandkultur, Gewächshaus

Leider war meine Zeit nur kurz bemessen, um noch

länger Fachgespräche über Kulturerfolge 711 führen, da ich abends bereits im nächsten Glashaus war.

Das "Fachsimpeln und Begutachten ging abends auf einer Terrasse weiter, die in ein Gewächshaus umgebaut war. Neben Vandeen in traumhaftem blühendem Zustand - Blütengröße betrug sicher 12 cm vielen Cattleyen u.a., sah ich eine sehr erfolgreiche

101



dem Zustand.

Die Bewässerung erfolgt über eine technisch ausgereifte zustand in Freiland und Gewächshaus. Beregnungsanlage. Mit einem traumhaften Rundblick Den Abschluß bildete ein sehr guter Diavortrag. bei Nacht über den beleuchteten Wörthersee endete Dank des hervorragenden Wetters konnte der Abend auch dieser Besuch viel zu schnell, wie so oft, wenn noch etwas ausgedehnt werden. Orchideenfreunde ins Tratschen kommen.

schender weise, ein Besuch bei einem weiteren Mitglied freundschaft bei allen bedanken. der kärntner Orchideenfreunde.

Es war eine sehr nette Gruppe von ca. 20-25 Orchideenliebhabern, einzelne kannte ich von der Ausstellung in Hirschstetten, die sich im zu einem Sommergespräch zusammen gefunden hatten. Neben Orchideen fanden

Kultur von Dendrobium cuthbertsonii, einige in blühen- sich Tillandsien, Sukkulenten, eine Unzahl von Kakteen und andere trop. Gewächse in ausgezeichnetem Kultur-

Zum Abschlluß möchte ich mich herzlichst für die über-Den Abschluß der 1. Urlaubswoche bildetet , überra- aus freundliche und vor allem unkomplizierte Gast-

Ein besonders herzliches DANKE aus Wien

Kärnten ist eben Urlaub bei Freunden.

Elisabeth Kerschbaum - Wien

Die Entdeckung von Cattleya skinneri var. Alba

Cattleya skinneri var. alba ist eine seltene, aber sehr begehrte weißblühende Varietät, deren Stammform in Mittelamerika beheimatet ist. Über ihre Entdeckung wird berichtet:


Man schrieb das Jahr 1870.

Benedikt Roezl, Orchideenjäger aus Prag, ist nach einer langen erfolgreichen Sammelreise in Guatemala unterwegs zur Küste. Plötzlich springt ein Wegelagerer aus dem Gebüsch, nimmt ihn gefangen und bringt ihn in das Versteck einer Räuberbande. Roezl verhandelt mit den Räubern, als ein ebenfalls gefangener Priester angeschleppt wird. Dem redegewandten Gottesmann gelingt es, sich und Roezl frei zu bekommen und er nimmt den Sammler mit in sein Dorf.

Am Dach der Kirche des Dorfes erblickt Roezl eine weißblühende Cattleya, bestimmt eine Cattleya skinneri, rosafarbig keine Seltenheit – aber weißblühend – das hat Roezl noch niemals gesehen. Diese Pflanze muß er haben.

Vorerst hat er keine Chance die Pflanze zu erhalten. Die im Dorf lebenden Indianer hielten sie als heilig und Dorfes. Roezl erhielt die heiß begehrte weiße Orchidee. daher als unveräußerlich; mit Geld war hier nichts zu machen.

Die Hähne des Dorfes, welches Roezl Gastfreundschaft Mister Georg Hardy in Manchester. bot, unterlagen aber meistens. Roezl gab zu verstehen, dass er Abhilfe schaffen könne. Wenn die Hähne des Dorfes gewinnen würden, so hätte er gerne als Belohnung die weiße "Flor de Sebastian' vom Kirchendach. Diesem Hande stimmten die Einheimischen zu.



Der nächste Hahnenkampf endete zugunsten des

Angekommen in England verkaufte er die damals Hahnenkämpte waren damals ein beliebter Zeitvertreib. einzigartige Pflanze um 2800 Goldstücke an einen

> Übermittelt von Ing. Fahsl Blumengärten der Stadt Wien Hirschstetten

Ich bin auf der Suche nach Ausgaben von "Die Orchidee" ab 2002 und älter bzw. die Jahrgänge 1999, 2001 u. 2002 von der "Lindleyana". Gibt es jemanden, der vielleicht komplette Jahrgänge günstig verkauft? meine momentanen Kontaktdaten: Mag. Gunter Fischer Institut für Botanik und Botanischer Garten Institute of Botany and Botanical Garden Universität Salzbura University of Vienna Hellbrunnerstr.34 Rennweg 14 Tel: ++43-662-8044-5500 Tel. 0699-125 66 226 Fax: ++43-662-8044-142 Email: Gunter.Fischer@sbg.ac.at Gunter.Fischer@univie.ac.at

Aus Platzgründen werden folgende Pflanzen verschenkt/billigst abgegeben: 3 x Paphiopedilum versch. Hybr. 1 x Stanhopea oculata 1 x Phragmip. bessae v. dałessandroi 1 x Dendr. fibriatum v. oculatum 1 x Phragmip. bessae x sargentianum Für Garten-/Wintergartenbesitzer ausserdem ein etwa 1,5 Meter hohes Erdbeerbäumchen (Arbutus unedo) abzugeben. Bei Interesse Anruf abends ab 19.00 Uhr unter 01 - 9149482 Dr. Heimut Pauliny, 1160 Wien Schrekergasse 42

Kulturanleitung für	die	Cattang	Phar a gama pe di insina
---------------------	-----	---------	--------------------------

Heimat: Südamerika: Bolivien, Peru, Panama, Brasilien (20 Arten)	Das verwendete Wasser darf nicht zu viel gelöste Salze enthalten. Die Leitfähigkeit sollte nicht über 200 µS/cm (möglichst darunter) liegen. Düngen:
Temperaturbereich/Klima:	Die Arten müssen während des Wachstums alle 14
Die Arten fühlen sich im temperierten Temperaturbereich wohl:	Tagen gedüngt werden. Der Dünger sollte doppelt verdünnt verabreicht werden. Auch mit Dünger sollte die
Sommer: Tag: 19 - 23 °C; Nachts: 16 - 18 °C	Leitfähigkeit nicht über 200 μ S/cm liegen.
Winter: Tag: 18 - 20 °C; Nachts: 16 - 14 °C	Ruhezeit:
Luftfeuchtigkeit:	keine-
60 - 90 % (+ viel Frischluft)	Licht:
Gießen:	Benötigt wird ein heller, aber keinesfalls sonniger Platz.
Phragmipedium lieben es feucht, da sie an Ihren	
Naturstandorten in der Nähe von Bächen und	
Flussläufen siedeln.	Blütezeit:
bedeuten würde, doch die kleineren Phragmipedium-	Die Hauptblütezeit ist das Frühjahr und dauert bis zum Sommer. Mehrere Blüten erscheinen an einem langen Stiel und öffnen sich nach und nach. Auf diese Weise
einem mit ein wenig Wasser gefüllten Untersetzer	
stehen. Dieser sollte einmal in der Woche für zwei Tage	
	Aufgrund der benötigten hohen Feuchte im Substrat,
	zersetzt sich dieses schneller als bei anderen Orchideen.
	Deshalb solite man es gut beobachten und frühzeitig
	(jährlich) umtopfen. Ein strukturstabiles Rindensubstrat ist
2-3 mal in der Woche gegossen werden.	hier von Vorteil. Auch Steinwolle ist gut geeignet, da
In den Blattachseln verursacht stehengebliebenes	
Wasser schnell Fäulnis, ein Küchentuch sorgt hier für Abhilfe.	grösserer Mengen Steinwolle sollten Handschuhe und ein Mundschutz getragen werden. Grosse Töpfe sorgen
	dafür, das die Orchidee nicht zu schnell austrocknet.

Gabe von Kalk in fester Form ist nicht erforderlich.

Ist ein Sommeraufenthalt im Freien möglich ?: nein

Phragmipedium auch auf Kann man Fensterbank pflegen ?

Erfahrung im Umgang mit Orchideen. Die meisten Arten Pflanze zu retten. sind für die Fensterbank nicht geeignet, allerdings muss Besonderheiten: Eine der letzten wirklich grossen man auf diese faszinierende Orchidee auf der Entdeckungen aus dem Reich der Orchideen: erst 1981 Fensterbank nicht ganz verzichten. Besonders einige wurden die leuchtend roten Blüten vom Hubschrauber Hybriden wachsen hier sehr gut und blühen auch aus entdeckt. Sie gaben der Orchideenzucht im Bereich regelmässig. Trockene Wohnräume sind jedoch für der Gattung Phragmipedium völlig neue Impulse, denn diese Gattung nicht geeignet.

Besonderheiten:

oder lithophytisch. Erst 1981 wurde P. besseae entdeckt, die das Farbspektrum dieser Gattung um rote Töne erweitert hat.

Bei der Anschaffung sollte man beachten, das viele Hauptblütezeit: Ganzjährig Arten und Kreuzungen sehr gross werden können.

besonders Für die Gattungen Schädlinge/Krankheiten:

Zu i niedriae Luftfeuchtigkeit führt schnell Blattverlusten, zu wenig Frischluft zu Pilzen auf den Herkunft/Verbreitungsgebiet: Ecuador, Peru Blättern. Enthält das Gießwasser zu viel Salze, werden Temperaturbereich: Warm-temperiert, ganzjährig nicht die Wurzeln geschädigt, was zum Verlust der Pflanze unter 20 °C pflegen. führt.

Hinweise zu bestimmten Arten:

Phragmipedium besseae; Peru, Ecuador

Temperaturbereich: Die Art kann im temperierten und kühlen Haus gehalten werden.

Lichtbedarf: Hell, ohne direkte Sonne

Luftfeuchtigkeit/Frischluftbedarf: Die Art ist nicht für verwenden. Sehr salzempfindlich !!! trockene Wohnzimmer, die Luftfeuchtigkeit sollte immer Umtopfen/Substrat/Unterlage: zwischen 60-80 % liegen.

Gießen: Die Qualität des Gießwasser ist eine der Hauptblütezeit: Ganzjährig wichtigsten Schlüssel für eine erfolgreiche Pflege: Es Platzbedarf: Groß (ca. 20-30 cm Höhe) muss unbedingt sauber, salzarm und leicht sauer sein Beschreibung des Naturstandortes: (pH 5.5-6). Ionentauscheranlage, Umkehrosmose Leitungswasser verschneiden) oder Regenwasser. Der Wasser gesetzt werden. Der Regen fällt Topf darf nie austrocknen. Im Sommer darf sogar etwas kontinuierlich, aber nicht sehr heftig, die Pflanzen Wasser im Übertopf oder in einem Untersetzer stehen bleiben dort stetig feucht. bleiben. Dieser sollte aber von Zeit zu Zeit austrocknen oder es muss ausgetauscht werden. Neutriebe dürfen längere Zeit weder mit Giess- noch mit Sprühwasser in Kontakt kommen, da sie leicht wegfaulen.

Düngen: Im Sommer alle 14 Tage, im Winter monatlich

Möglich ist auch die Kultur in reinem Sphagnum. Eine Umtopfen/Substrat/Unterlage: Das verwendete Substrat solle strukturstabil und wasserhaltend sein. Es muss iedes Jahr umgetopft werden um Salzablagerungen von den Wurzeln fem zu halten.

der Sonderform der Kultur: Die Art kann sehr gut auch in reinem Moos gehalten werden. Gerade bei Pflanzen mit Die Pflege von Phragmipedium-Arten bedarf einiger geschädigten Wurzeln ist dies ein guter Weg, die

nun war die Farbe rot verfügbar. Aber auch eine gelbe und orange Vartität gibt es. Leider ist die Art etwas Die meisten Arten dieser Gattung wachsen terrestrisch anfällig gegen Pilze und Bakterien. Eine vorsorgende Behandlung mit Zimt verhindert dies wirkungsvoll.

> Bemerkungen: Je kühler die Pflanzen gehalten werden, dest dunkler wird die Farbe der Blüte.

Platzbedarf: sehr hoher Platzbedarf (>40 cm Höhe).

relevante Phragmipedium pearcei

Synonyme: Cypripedium caricinum, Selenipedium pearzu cei

Lichtbedarf: Hell, ohne direkte Sonne

Luftfeuchtigkeit/Frischluftbedarf: Eine hohe Luftfeuchte ist für eine erfolgreiche Kultur unerlässlich.

Gießen: Jeden Tag (einmal auslassen schadet nicht) mit fast ganz entsalztern Wasser (20 ms) kräftig am Vormittag durch das lockere Substrat durchgießen.

Düngen: Einmal die Woche Düngerwasser mit 100ms

Einmal im Jahr umtopfen.

Die Pflanzen Geeignet ist Wasser aus einer wachsen am Rand von Flüsse und Wasserfälle, wo sie Anlage(mit ständig bespritzt werden oder beim starken Regen unter dort

> Übermittelt von Dr. Lamboi Einiae Bilder (aus dem Internet) auf den folgenden Seiten ...

Mitteilung der Wiener Landesgruppe

Um dem Spektrum an ausgestellten blühenden Orchideen, die bei den Treffen der Wiener Landesgruppe präsentiert werden, besser gerecht werden zu können, haben wir uns entschlossen, den Bewertungsmodus zu ändem ...

Ab Jänner 2004 wird eine dritte Kategorie der Jahreswertung eingeführt

Neben den bisher etablierten Kategorien -

- Gewächshaus
- Zimmer- / Fensterbank-Pflege
- können nun auch Pflanzen in der Kategorie Miniaturen

genannt werden. Als Miniatur gilt eine Pflanze, wenn sie nach allgemeinem Wissen und Literatur so klassifiziert ist [wir wissen, daß das etwas dehnbar ist] oder anders gesagt – wenn eine erwachsene Pflanze etwa die Größe zweier Fäuste erreicht. Die Anzahl der bewertbaren Pflanzen ändert sich nicht. Bei Diskussionen über den Status einer eingereichten Pflanze behalten wir uns das letzte Urteil vor ©

Vitrine abzugeben

Glasteil ca 100 x 50 cm x 100 cm hoch Schiebetüren, Wasserwanne aus Edelstahl Unterkasten mit Türen auf Rollen Samt Beleuchtung mit Leuchtstoffröhren und Burg Luftbefeuchter mit Zuleitungsrohr und feuchtigkeitssicherern Kleinventilator


Auskunft unter 0664-488 69 43



Ph. Pearcei und Ph. besseae







Deschideen

... für Liebhaber, Sammler und Einsteiger Reiche Auswahl an Wildformen und Hybriden

Orchideen KOPF

Hindenburgstraße 15 D - 94469 Deggendorf Tel: 0049-991-37151 - 0 http://orchideen-kopf.de/ orchideen@orchideen-kopf.de

Wir bitten um Voranmeldung zur besseren Betreuung unserer Besucher

Orchideenliteratur zu verkaufen

Zeitschrift "Die Orchidee" Detto Keller/Schlechter/Sco

Danesch C.A.Luer Ing.Erwin LÖSCHL 1200 Wien gebunden je einzelnen Jahrgang 1971 bis 1984 lose Hefte Jahrgang 1985 und 1986 "Monographie der Orchideen Europas" Band I (teilweise kopiert) Band II Nachdruck 1972 ISBN 3-87429-032-8 "Die Orchideen Europas" 3 Bände Hallwag 1969 "The native Orchids of USA and Canada" 1975 Leystraße 4 / 3 / 93 Tel/Fax (01) 350701

Manfred Meyer's Orchideenkulturbedarf

Orchid Quick - Pflanzennahrung - Pflanzenschutz - Orchid Keiki Fix Pflanzgefäße - Orchid Chips Pflanzstoff - Fensterbank-Sets - Aussaatlabor-Einrichtung Wärmeunterlagen - Nährböden der Original SLB-GD-MS-TGL-Reihe Wachstumsleuchten - Wuchsmittel 99 g - Kleingewächshäuser -Gewächshäuser - Ventilatoren, Luftumwälzer, Luftbefeuchter, Umkehr-Osmose-Anlagen, Fog System NEU im Programm: Vitanal 100% biologisches Nährstoffkonzentrat ENVIRepel Knoblauch-Spritzmittel - MAIROL mit Hopfenextrakt Verkauf und Auslieferung durch Pflanzenbedarf

IRIS

E. Reitarich Steinbauergasse 36, 1120 Wien Tel 01-- 817 79 00 - Preisliste auf Anfrage

Durchsichtige Rundtöpfe

In den Größen 12 cm und 13 cm Ø ab sofort erhältlich bei Pflanzenbedarf IRIS 1120 Wien, Steinbauergasse 36 Tel & Fax - 01 - 817 79 00

> Suche für mein Glashaus in Wien 12 einen Kompagnon ganzjährig – für Urlaubsvertretungen etc. Klaus Göbel - Johann Blobner Gasse 6 1120 Wien - Tel + Fax 813 25 96 abends



Kamerun – eine afrikanische Perle mit Schattenseiten

VON MAG. DR. ANTON LAMBOJ

Die Republik Kamerun liegt im Zentrum Afrikas.

zum Tschadsee.

Mit einer Fläche von ca. 465 000 km² und etwa 14 Mill. Einwohnern ist das Land nicht sehr dicht besiedelt, wobei der überwiegende Teil der Bevölkerung auf den Südwesten des Landes konzentriert ist. Französisch und Englisch sind Amtssprachen, wobei die letzere eigentlich nur in zwei westlichen Provinzen in regelmäßigem Gebrauch ist.

Die Hauptstadt Yaounde liegt im Zentrum des Landes, wahrscheinlich wirtschaftlich arößer und auch bedeutender ist aber Douala an der Westküste.

Ich konnte dieses Land bisher zweimal bereisen, wobei ich mich in den westlichen Provinzen (von der südlichen Prophylaxe ist auf jeden Fall angeraten. Die Grenze bis zum Mt.Cameroon bzw. der Stadt Mamfe Bevölkerung ist sehr gastfreundlich und hilfsbereit; hat etwas weiter im Norden) sowie in Zentralkamerun um man einmal Freundschaft geschlossen, kann man sich Yaounde aufgehalten habe. Beide Reisen dienten der absolut jeglicher Unterstützung und Hilfe – sowohl der Aufsammlung von Buntbarschen oder Cichliden, wie sie auch genannt werden, aus den Flüssen und Bächen Freundeskreis - in allen Situationen sicher sein. dieser Gebiete für meine Forschungsarbeiten.

Komerun ist wahrscheinlich eines der schönsten und Seine Südgrenze liegt knapp nördlich des Äquators, mit abwechslungsreichsten Länder West- und Zentralafrikas. seinem nördlichsten Ausläufer erstreckt sich das Land bis Besonders die Gegend um den Mount Cameroon ist besonders hervorzuheben, ist es doch nicht nur eines der regenreichsten Gebiete der Erde (mit bis zu 11000 mm Niederschlag jährlich) sondern auch eine Region hoher Biodiversität, nicht zuletzt aufgrund der vielen Höhenstufen des Berges.

> Die Hauptstadt dieser englischsprachigen Region ist Buea in etwa 1000 m Seehöhe gelegen. Das Klima dort ist für Europäer sehr angenehm – im Gegensatz zu der wesentlich heißeren Ebene, in der das nahe Duala gelegen ist. Auch ist man in Buea weitgehend von Malariamücken verschont, allerdings sollte man sich nicht zu sehr auf Mückenfreiheitverlassen – eine befreundeten Person wie auch deren Familie oder

> Die landschaftliche Faszination Kameruns offenbart sich in vielfältiger Weise: Zauberhafte Strände, traumhaft

schöne Urwälder, aber auch Savannen im Norden ausgesetzt, gehören ebenso wie die beeindruckende Szenerie des Kalaschnikow. Mount Cameroon-Gebietes zu den Sehenswürdigkeiten. Bei diesen Aktionen zeigt der uniformierte Afrikaner Auch die kulturelle Vielfalt und die Schönheiten durchaus Seiten, über die er im Zivilleben heftigst afrikanischer Kunst sind fantastisch und mehr als wettert, ist er dann doch genauso Opfer wie die restliche beeindruckend.

einerseits besonderer Schönheit und Liebenswürdigkeit - anderen). Was wundert es, daß - besonders angesichts fallen andererseits immer stärker werdende Probleme der sonstigen sozialen Probleme – die meisten und Narben im Antlitz dieser afrikanischen Perle auf.

Regenwälder werden sowohl für Edelholzgewinnung (auch der sogenannte selektive Holzeinschlag zerstört Es gibt zwar Bestrebungen der obersten Behörden im die letzten Primärwälder unwiderruflich) wie auch für Lande, landwirtschaftliche Nutzungen immer weiter vernichtet.

wischen der ärmeren Bevölkerungschicht und den manchmal weit vom Ort des Geschehens entfernt. Reichen, ob zwischen der ständigen Repressionen Trotzdem sieht es aber derzeit so aus, als ob die unterliegenden englischsprachigen Minderheit und der Entwicklung eine positive Richtung gehen könnte. herrschenden französisch sprechenden Mehrheit oder Es bleibt also nur zu hoffen und zu wünschen, daß aufgrund der zunehmenden Korruption von öffentlichen dieses eigentlich herrliche Land seine leider für die Stellen und Organen.

Beispielsweise leidet man als weißer Reisender in tatsächlich überwinden kann. diesem Land unter den ständigen und unzähligen Seine Menschen würden es verdienen, seine Natur sollte Kontrollen durch Polizeiorgane, Militärs oder sonstiger allemal in ihrer Vielfältigkeit und Faszination erhalten lokaler "Offizieller", die nur eines zum Hintergrund bleiben. haben:

Papieren, Verstößen gegen Pseudovorschriften etc. wegen etwas Geld oder wenigstens Geschenke zu holen.

darüber lächeln, geschieht dies aber alle paar Kilometer bereisen zu können. bei der Fahrt, so wird dies mehr als ärgerlich. Die Bevölkerung diesen einheimische ist direkter Geldbeschaffungsaktionen noch wesentlich

manchmal sogar mit vorgehaltener

Zivilbevölkerung (natürlich "amtshandelt" er selbst ja Trotzdem – oder vielleicht gerade wegen dieser immer korrekt und gerechtfertigt – korrupt sind die männlichen Kameruaner am liebsten Polizist oder ähnliches als bevorzugten Berufswunsch angeben.

solche unangenehme Erscheinungen zu verhindern bzw. ganz zu beseitigen, die aber bisher nur Soziale und politische Probleme nehmen zu, egal ob teilweise Erfolge zeigen – die zentralen Stellen sind eben

meisten Staaten dieser Region typischen Erscheinungen

Auch wünsche ich mir als hier zugegeben durchaus Mit fadenscheinigsten Vorwänden, wie z.B. fehlerhaften selbstsüchtiger Europäer, noch oft dieses Land sowohl meiner Forschungsarbeiten wie seiner allgemeinen Schönheiten und der vielen Freunde Würde dies nur ab und zu passieren, könnte man wegen, die ich dort gefunden habe, wieder sicher

Dr. Lamboj

Vortragsreihe: Streifzüge durch das Pflanzenreich

Seit Linné bernühen sich Biologinnen um die Einteilung daß Kelch sowie Krone verwachsen sind und daß die der Lebewesen in sogenannten Systemen. Seit Darwin Frucht eine Beere oder eine Kapsel sein muß. werden diese auch als Stammbäume verstanden.

pflanzen nach Zahl der Blütenorgane) werden kaum wiegenden Zahl der Stickstoffdüngung sehr zugetan mehr verwendet.

Man bemüht sich um sogenannte "Natürliche Systeme", Umgekehrt sagt mir das Aussehen einer unbekannten die aus einer großen Zahl von Informationen resultieren Art, wo im System ich suchen muß. Zur Bestimmung und auch möglichst viele Informationen über die Lebe- muß ich also nicht von vorne anfangen, sondern kann wesen liefern. Das heißt, die Einordnung einer Art in die Bestimmungsliteratur gezielt in der richtigen Ordeine bestimmte Familie sagt einiges über zu erwartendes nung, Familie oder Gattung durchsuchen. Bei Nichtver-Aussehen, chemische Inhaltsstoffe, etc. aus, genauso fügbarkeit bestimmter Heilkräuter können nahe stehende wie Morphologie, Anatomie und chemische Inhaltsstoffe Taxa auf ähnliche Wirkung hin untersucht werden, etc. die Zuordnung zur Familie bedingen.

nichts vorstellen kann, so sagt die Zuordnung zu den Auskunft, wobei aber rein phylogenetische Systeme, also Nachtschattengewächsen mir immerhin, dass ich psy- echte Stammbäume, ebenfalls ein künstliches System choaktive Inhaltsstoffe erwarten kann, aber auch, dass darstellen. Natürliche Systeme kommen ihnen allerdings ich mit auffälligen Metatopien (Verwachsungen zwischen sehr nahe. Haunt- und Seitenachse und Blattstiel) rechnen muß,

Wen die gärtnerischen Aspekte mehr interessieren, der "Künstliche Systeme", wie jenes von Linné (bei Blüten- wird wissen, dass Nachtschattengewächse in ihrer übersind.

Wenn ich mir beispielsweise unter Datura stramonium Auch über die Evolution gibt uns ein solches System

Ab Herbst möchte ich Ihnen in einer Vortragsreihe dieses Mo, 23. 2. 04 System nahebringen. Es sollen Gruppen und ihre Eigen- Sumpf- und Wasserpflanzen bei den Einkeimblättrigen. heiten vorgestellt, sowie anstehende Probleme bespro- Alismatales 2. Die meisten Familien der Alismatales sind chen werden. Wir wollen mit einem Überblick beginnen, Sumpf- und Wasserpflanzen. Dazu gehören Froschbißund uns dann die Evolutionsleiter der Pflanzen hochar- und beiten:

Mo, 3. 11. 03

Fampflanzen und Nacktsamer – trügerische Einheiten. Der Ginkgo hat mitnichten etwas mit Nadelbäumen zu Ort: Großer Saal der Österreichischen tun, eher ist er mit den Palmfarnen verwandt. Doch auch Gartenbau-Gesellschaft, 1010 Wien, Parkring 12/3/1, diese Zuordnung ist unhaltbar. Die Nacktsamer geben Eingang Gartenbaupromenade uns noch immer Rätsel auf. Und sie sind wohl nicht die Vorfahren der Bedecktsamer. Genauso wie die "Farnpflanzen" nicht Vorfahren der Samenpflanzen sind. Vielmehr sind letztere Teil der "Farnpflanzen".

Mo, 24. 11. 03

ANITA - eine attraktive Dame für Evolutionsbiologen. Die ursprünglichsten Bedecktsamer sind großteils tropische Holzgewächse mit nur wenigen Arten. Uns interessiert gärtnerisch vor allem die große Ausnahme in der Gruppe: die Seerosengewächse. Das Kürzel ANITA steht übrigens für die wichtigsten Familien der Gruppe: Amborellaceae, Nymphaeaceae, Illiciaceae, Trimeniaceae und Austrobaileyaceae.

Mo, 26. 1. 04

Kalmus, Aronstabgewächse und Co.

Acorales + Alismatales1; Die Familien Kalmusgewäch- www.garten.or.at se (Acoraceae), Simsenlilien (Tofieldiaceae) und Aron- Redaktion GARTEN-haus <redaktion@garten.or.at> stabgewächse (Araceae) werden vorgestellt.

-löffelgewächse, Blumenbinsen, Wasserähren, Laichkräuter, Seegräser und andere.

Vortragender: Mag. Gregor Dietrich

Kosten: Abendkarten ¤ 7,- (für ÖGG-Mitglieder ¤ 5,-)

Wenn du in einem Garten keine Liebe machen kannst, wenn du dort nicht träumen oder dich betrinken kannst - asphaltier ihn doch, wozu ist er sonst gut?

J

(Tim Smit in "The Lost Gardens of Heligan")

Mag. Gregor Dietrich Österreichische Gartenbau-Gesellschaft Parkring 12/3/1 A-1210 Wien

Tel: +43/1/512 84 16-13 Fax: +43/1/512 84 16-17



Zum Beitrag von Dr. Lamboj



Temper 2



Angraecum erectum Cattleya jenmannli Cirrhopetalum eberhardtii Dendrobium species -Indonesia-Epidendrum parkinsonianum Gongora grossa x galeata Oncidium sphacelatum Pescatorea dayana var. rhodacra Pholidota imbricata Stanhopea jenischiana, frymirei oder panamensis

Statt € 166 -> € 124,50 (Excl. Versand)



Mini Temper 2

Bulbophyllum ambrosia Cirrhopetalum putidum Dendrobium loddigesii Epidendrum species -Colombia-Masdevallia herradurae Miltonia spectabilis Neolehmannia porpax Ornithophora radicans Pleurothallis species -Costa Rica-Restrepia trichoglossa

Statt € 126 -> € 94,50 (Excl. Versand)

Botanische Orchideen Unsere Spezialität

Belgien	Öffnungszeiten
Tel. +32-3-651.40.36 Fax +32-3-653.06.76	Mittwoch bis Samstag + Erste Sonntag des Monats : 10-18 Uhr



Hochdruck-Nebelanlagen f. Kleinanwender u. Gewerbe Name of Street, or other

(= 1



PLANTFOG Befeuchtungstechnik ist nun in der Lage, das komplette Spektrum von Befeuchtungsanlagen zur Klimatisierung von

- Orchidarien und Terrarien
- Fensternischen und Zimmergärten
- Wintergärten
- Kleingewächshäusern bis zu
- Großanlagen f
 ür kommerziellen Gartenbau und Forschung

abzudecken.

Anlage	Anwendungsgebiet
Tropic	"tropic" bietet Kleinanwendem wie Besitzern von Orchidarien oder Terrarien eine wirkliche Feinstnebel-Anlage zu einem extrem günstigen Preis : Pumpe samt Zubehör mit 1 Nebeldüse anschlußfertig für Volumina bis 2 m ³ Euro 199 excl. Versandkosten
Profi-plus	Hochdruck-Nebelanlage für Kleingewächshäuser, Wintergärten, etc mit umbauten Grundflächen ab 10 m ² bis ca. 300 m ² mit zum Beispiel 15 Nebel- düsen, automatischer Steuerung und einem Re- gelkreis (jederzeit erweiterbar auf mehrere indivi- duelle Regelkreise); Mindestgarantie 3 Jahre ab Euro 2.500
Groß- Anlagen	für gewerblichen Gartenbau, Schauhäuser, For- schung und Industrie in jeder Größe mit MeB- und Regelkreisen je nach Anforderung Referenzanlagen sind u.a. im Palmenhaus Wien- Schönbrunn, im Botanischen Garten Wien, an den Universitäten Wien, Hannover, Kassel, Ljubl- jana, Nicosia, Teheran, in Betrieb. Preis auf Anfrage je nach Konfiguration
Garantie	Garantie für Pumpen und Steuerungen 1 bis 5 Jahre; Garantie für Nebeldüsen einzigartige 10 Jahre. Sollten sich Düsen nicht mehr reinigen las- sen, werden sie kostenfrei ersetzt !

Information, Beratung, kostenlase Angebote:

PLANTFOG-MEBELSYSTCENCE
Constantin Dolejsi
A-2401 Fischamend,
Bahnstrasse 1
Tel. 0043-2232-77 848, Fax -78 791
WWW.PLANTFOG.AT
Mail : plantfog@aon.at

Gartenbau

Wintergarten

O R C H I D E E N KURIER

www.orchideen.at



Nummer 5 / 03 September – Oktober 2003

Empfänger: Bei Unzustellbarkeit an : E. TABOJER **Birkengasse 3** 2601 SOLLENAU 21 Postgebühr bar bezahlt - "Sponsoring-Post" - GZ 02Z032638 S Verlagspostamt : 2601 Sollenau, Aufgabepostamt : 1110 Wien Namentlich gekennzeichnete Beiträge Impressum Herausgeber Österreichische stellen nicht notwendigerweise die Meinung Orchideenkurier der Österreichischen Örchideengesellschaft Orchideengesellschaft ·

oder der Redaktion dar.

Postfach 300

Erscheinungsört Wien

Kontaktadressen

-

Weitere e-mail-Kontakte sind auf unserer Website www.orchideen.at zu finden

Präsident	Mag. Manfred Windisch Nibelungengasse 18		bert LIERNBERGER I O Wien
	3424 Zeiselmauer	Her	τetweg 4/5/8
	Tel & Fax 02242 - 70 667		01 - 0664-43 40 853
	windischman@hotmail.com		: DI Manfred SCHMUCKER
	—		20 Wien
Vizepräsidenten :			
	Lazarettgasse 97		enbrunngasse 18/23
	Tel 02622 – 86 344		/Fax 01 - 968 02 45
	2700 Wr. Neustadt		utionen: Franz FUCHS
	Sonja TRUPPE)7 Steyr-Gleink
	Heckenweg 4	Hau	usleitenstraße 2a
	9500 Villach	Tel	07252 - 70 796
	Tel 0664 / 154 84 18	Organisation ur	nd Auslandskontakte
	Fax 04242 / 55 433-4		arad TABOJER
Sekretārin :	Christine REINWEIN		01 Sollenau
Jekreiunn .	1170 Wien		kengasse 3
			&Fax 02628 - 47 209
	Andergasse 38/RH2		
	Tel & Fax 01 – 486 21 15		il : tabojer.av.system@aon.at
Kassierin :	Monika AHL		hrift Orchideenkurier :
	1220 Wien		I.Ing. Manfred SCHMUCKER
	Maschlgasse 28	102	20 Wien
	Tel & Fax 01 – 282 55 68	Lilie	enbrunngasse 18/23
Mitgliederservice		Tel	& Fax 01 - 968 02 45
Adressen	2601 Sollenau	ma	il : manfred.schmucker@chello.at
	Birkengasse 3		Ŭ
	Tel&Fax 02628 - 47 209		
	mail : erika.tabojer@t-online.at		
	Vorstände der	Landesgrupp	en :
Wien		L andesgrup p Steiermark	Gerhard WERBA
Wien	Vorstände der		
Wien	Vorstände der Kurt BRAUNFUCHS 1210 Wien		Gerhard WERBA
Wien	Vorstände der Kurt BRAUNFUCHS 1210 Wien Plankenbüchlergasse 6 / 6		Gerhard WERBA 8053 Graz Pfitznergasse 33
Wien	Vorstämde der Kurt BRAUNFUCHS 1210 Wien Plankenbüchlergasse 6 / 6 Tel/Fax 01 - 27 26 118		Gerhard WERBA 8053 Graz
Wien	Vorstämde der Kurt BRAUNFUCHS 1210 Wien Plankenbüchlergasse 6 / 6 Tel/Fax 01 - 27 26 118 mobil 0676 43 27 927		Gerhard WERBA 8053 Graz Pfitznergasse 33
Wien	Vorstämde der Kurt BRAUNFUCHS 1210 Wien Plankenbüchlergasse 6 / 6 Tel/Fax 01 - 27 26 118		Gerhard WERBA 8053 Graz Pfitznergasse 33
	Vorstände der Kurt BRAUNFUCHS 1210 Wien Plankenbüchlergasse 6 / 6 Tel/Fax 01 - 27 26 118 mobil 0676 43 27 927 kurtbraunfuchs@msn.com	Steiermark	Gerhard WERBA 8053 Graz Pfitznergasse 33 Tel 0316 – 57 88 35
	Vorstämde der Kurt BRAUNFUCHS 1210 Wien Plankenbüchlergasse 6 / 6 Tel/Fax 01 - 27 26 118 mobil 0676 - 43 27 927 kurtbraunfuchs@msn.com		Gerhard WERBA 8053 Graz Pfitznergasse 33 Tel 0316 – 57 88 35 Sonja TRUPPE
	Vorstämde der Kurt BRAUNFUCHS 1210 Wien Plankenbüchlergasse 6 / 6 Tel/Fax 01 - 27 26 118 mobil 0676 - 43 27 927 kurtbraunfuchs@msn.com and Kurt OPITZ 2604 Theresienfeld	Steiermark	Gerhard WERBA 8053 Graz Pfitznergasse 33 Tel 0316 – 57 88 35 Sonja TRUPPE 9500 Villach
	Vorstämde der Kurt BRAUNFUCHS 1210 Wien Plankenbüchlergasse 6 / 6 Tel/Fax 01 - 27 26 118 mobil 0676 43 27 927 kurtbraunfuchs@msn.com and Kurt OPITZ 2604 Theresienfeld Birkengasse 2	Steiermark	Gerhard WERBA 8053 Graz Pfitznergasse 33 Tel 0316 – 57 88 35 Sonja TRUPPE 9500 Villach Heckenweg 4
	Vorstämde der Kurt BRAUNFUCHS 1210 Wien Plankenbüchlergasse 6 / 6 Tel/Fax 01 - 27 26 118 mobil 0676 - 43 27 927 kurtbraunfuchs@msn.com and Kurt OPITZ 2604 Theresienfeld	Steiermark	Gerhard WERBA 8053 Graz Pfitznergasse 33 Tel 0316 – 57 88 35 Sonja TRUPPE 9500 Villach Heckenweg 4 Tel 0664 / 154 84 18
	Vorstämde der Kurt BRAUNFUCHS 1210 Wien Plankenbüchlergasse 6 / 6 Tel/Fax 01 - 27 26 118 mobil 0676 43 27 927 kurtbraunfuchs@msn.com and Kurt OPITZ 2604 Theresienfeld Birkengasse 2	Steiermark	Gerhard WERBA 8053 Graz Pfitznergasse 33 Tel 0316 – 57 88 35 Sonja TRUPPE 9500 Villach Heckenweg 4
NÖ / Burgenle	Vorstämde der Kurt BRAUNFUCHS 1210 Wien Plankenbüchlergasse 6 / 6 Tel/Fax 01 - 27 26 118 mobil 0676 - 43 27 927 kurtbraunfuchs@msn.com and Kurt OPITZ 2604 Theresienfeld Birkengasse 2 Tel 02622 - 71 369	Steiermark Kärnten	Gerhard WERBA 8053 Graz Pfitznergasse 33 Tel 0316 – 57 88 35 Sonja TRUPPE 9500 Villach Heckenweg 4 Tel 0664 / 154 84 18 Fax 04242 / 55 433-4
	Vorstämde der Kurt BRAUNFUCHS 1210 Wien Plankenbüchlergasse 6 / 6 Tel/Fax 01 - 27 26 118 mobil 0676 - 43 27 927 kurtbraunfuchs@msn.com and Kurt OPITZ 2604 Theresienfeld Birkengasse 2 Tel 02622 - 71 369 h Dr. Hubert MAYR	Steiermark Kärnten In Kooperati	Gerhard WERBA 8053 Graz Pfitznergasse 33 Tel 0316 – 57 88 35 Sonja TRUPPE 9500 Villach Heckenweg 4 Tel 0664 / 154 84 18 Fax 04242 / 55 433-4 ion mit dem
NÖ / Burgenle	Vorstämde der Kurt BRAUNFUCHS 1210 Wien Plankenbüchlergasse 6 / 6 Tel/Fax 01 - 27 26 118 mobil 0676 - 43 27 927 kurtbraunfuchs@msn.com and Kurt OPITZ 2604 Theresienfeld Birkengasse 2 Tel 02622 - 71 369 h Dr. Hubert MAYR 4400 Steyr	Steiermark Kärnten In Kooperati	Gerhard WERBA 8053 Graz Pfitznergasse 33 Tel 0316 – 57 88 35 Sonja TRUPPE 9500 Villach Heckenweg 4 Tel 0664 / 154 84 18 Fax 04242 / 55 433-4 ion mit dem r Orchideen Club
NÖ / Burgenle	Vorstämde der Kurt BRAUNFUCHS 1210 Wien Plankenbüchlergasse 6 / 6 Tel/Fax 01 - 27 26 118 mobil 0676 - 43 27 927 kurtbraunfuchs@msn.com and Kurt OPITZ 2604 Theresienfeld Birkengasse 2 Tel 02622 - 71 369 h Dr. Hubert MAYR 4400 Steyr Huthoferstr 5	Steiermark Kärnten In Kooperati	Gerhard WERBA 8053 Graz Pfitznergasse 33 Tel 0316 – 57 88 35 Sonja TRUPPE 9500 Villach Heckenweg 4 Tel 0664 / 154 84 18 Fax 04242 / 55 433-4 ion mit dem r Orchideen Club Igor Zulovec
NÖ / Burgenle	Vorstämde der Kurt BRAUNFUCHS 1210 Wien Plankenbüchlergasse 6 / 6 Tel/Fax 01 - 27 26 118 mobil 0676 - 43 27 927 kurtbraunfuchs@msn.com and Kurt OPITZ 2604 Theresienfeld Birkengasse 2 Tel 02622 - 71 369 h Dr. Hubert MAYR 4400 Steyr	Steiermark Kärnten In Kooperati	Gerhard WERBA 8053 Graz Pfitznergasse 33 Tel 0316 – 57 88 35 Sonja TRUPPE 9500 Villach Heckenweg 4 Tel 0664 / 154 84 18 Fax 04242 / 55 433-4 ion mit dem r Orchideen Club Igor Zulovec Vorstadt 26
NÖ / Burgenle	Vorstämde der Kurt BRAUNFUCHS 1210 Wien Plankenbüchlergasse 6 / 6 Tel/Fax 01 - 27 26 118 mobil 0676 - 43 27 927 kurtbraunfuchs@msn.com and Kurt OPITZ 2604 Theresienfeld Birkengasse 2 Tel 02622 - 71 369 h Dr. Hubert MAYR 4400 Steyr Huthoferstr 5	Steiermark Kärnten In Kooperati	Gerhard WERBA 8053 Graz Pfitznergasse 33 Tel 0316 – 57 88 35 Sonja TRUPPE 9500 Villach Heckenweg 4 Tel 0664 / 154 84 18 Fax 04242 / 55 433-4 ion mit dem r Orchideen Club Igor Zulovec
NÖ / Burgenle	Vorstämde der Kurt BRAUNFUCHS 1210 Wien Plankenbüchlergasse 6 / 6 Tel/Fax 01 - 27 26 118 mobil 0676 - 43 27 927 kurtbraunfuchs@msn.com and Kurt OPITZ 2604 Theresienfeld Birkengasse 2 Tel 02622 - 71 369 h Dr. Hubert MAYR 4400 Steyr Huthoferstr 5	Steiermark Kärnten In Kooperati	Gerhard WERBA 8053 Graz Pfitznergasse 33 Tel 0316 – 57 88 35 Sonja TRUPPE 9500 Villach Heckenweg 4 Tel 0664 / 154 84 18 Fax 04242 / 55 433-4 ion mit dem r Orchideen Club Igor Zulovec Vorstadt 26
NÖ / Burgenle	Vorstämde der Kurt BRAUNFUCHS 1210 Wien Plankenbüchlergasse 6 / 6 Tel/Fax 01 - 27 26 118 mobil 0676 - 43 27 927 kurtbraunfuchs@msn.com and Kurt OPITZ 2604 Theresienfeld Birkengasse 2 Tel 02622 - 71 369 h Dr. Hubert MAYR 4400 Steyr Huthoferstr 5	Steiermark Kärnten In Kooperati	Gerhard WERBA 8053 Graz Pfitznergasse 33 Tel 0316 – 57 88 35 Sonja TRUPPE 9500 Villach Heckenweg 4 Tel 0664 / 154 84 18 Fax 04242 / 55 433-4 ion mit dem r Orchideen Club Igor Zulovec Vorstadt 26 6800 Feldkirch

Inhalt	
Kontaktadressen	Umschlagseite 2
Kontaktadressen	
Editorial	
Meine neue Nebelanlage	
Generative Vermehrung von Orchideen	
Nachruf	
Titel : Barkeria spectabilis ein wenig verfremdet	

Editorial

Liebe Orchideenfreunde und Freundinnen -

Diese Ausgabe des Jahres 2003, vielleicht ungewohnt früh kommt – auch Redakteure machen gelegentlich Urlaub - hilft Ihnen hoffentlich, den langsamen Einstieg in den Herbst, wo die Veranstaltungen wieder langsam anlaufen.

aus den Landesgruppen und einigen Produktinformationen unserer fördernden Mitglieder unter anderem:

- Einen Erfahrungsbericht, der für viele Glashauspfleger von Interesse sein könnte
- Den Abschluß der Übersicht der generativen Vermehrung von Orchideen
- Leider wieder einen Nachruf

Bei dieser Ausgabe hat sich das berüchtigte

Wir ersuchen alle Landesgruppen, Veranstaltungstermine - auch wenn sie weit in der Zukunft liegen und noch nicht 100%ig sicher sind - schriftlich mitzuteilen bzw Fehler zu melden.

Vielleicht können wir damit in Zukunft Kollisionen besser vermeiden und gleichzeitig Interesse wecken.

Dazu bringt Ihnen diese Ausgabe neben Mitteilungen Wichtig! Redaktionsschluß für die nächste Nummer des Orchideenkuriers ist Freitag, der 17. Oktober 2003. Das ailt nicht nur für Beiträge, sondern auch für die Programmhinweise der Landesgruppen und unsere fördernden Mitglieder.

Manfred Schmucker

Kontakt zur Redaktion: Tel/Fax - 01 - 968 0245 mail - manfred.schmucker@chello.at

Beiträge bitte in sauberer Maschin/Druckerschrift (in schwarz), bei Übermittlung per Diskette oder e-mail bitte einen Viruscheck durchführen und bitte KEINE Layout-Kunststücke – einfacher Text oder DOC genügt; die Umstellung auf das OK-Layout macht dann weniger Probleme 3

Copyright © Österreichische Orchideengesellschaft 1998-2003

Die hier veröffentlichten Beiträge sind urheberrechtlich geschützt. Alle Rechte, auch die Übersetzung in fremde Sprachen, vorbehalten. Kein Teil dieses Druckwerkes darf ohne schriftliche Genehmigung der Österreichischen Orchideengesellschaft in Irgendeiner Form - durch Microfilm, Fotokopierverfahren oder andere Technologien - reproduziert oder in eine von Maschinen, Insbesondere von Datenverarbeitungsanlagen verwendbare Form übertragen werden. Auch die Rechte der Wiedergabe durch Vortrag, Funk- und Fernsehsendungen bleiben vorbehalten. Kopien für den persönlichen oder sonstigen eignen Gebrauch dürfen nur von einzelnen Beiträgen oder Teilen daraus als Einzelkopie hergestellt werden.

9

Ľ.

PROGRAMMVORSCHAU DER LANDESGRUPPEN

Landesgruj	DE Wiem - Treffpunkt Nordost	Restaurant Fischer	19:00 Uhr 1222 Wien
		Wagramer Straße 111	
4. Sep 03	Peter Schmid – Laos		
2. Okt 03	Dr. Ullrich Heim (Eisenach) — Eine b	otanische Studienreise nach	n Yunnan
	[in Memoriam Dkfm. Paul Mattes]		
6. Nov 03	Kurt Braunfuchs – Orchideenausstel	lungen im Rückblick	
8. Dez 03	Achtung !!! Montag !!!		
	Traditionelle Weihnachtstombola –	16:00 Uhr	
Landesgruj	ppe Wien - Treffpunkt Südwest	,	18:00 Uhr
		Schönbrunnerstraße 244	11120 Wien
1 9. Se p 03	bei jedem Zusammentreffen Pflanze		
17. Okt 03	bei jedem Zusammentreffen Pflanze		
21. Nov 03	bei jedem Zusammentreffen Pflanze	nbesprechung mit Publikurr	sbewertung
Landesgrup	ppe NÖ-Burgenland	Rest Pfaffelmaier	18:30 Uhr
		Piestinger Straße 1	2752 Wöllersdorf
26. Sep 03	Frühling in Istrien, auf den Inseln Kr	rk, Cres und Losinj – Dias v	on Heinz Mik, Videofilm vo
	Ch. & J. Reinwein	•	
31. Okt 03	Streifzug durch Süd- und Ostmalays		
28. Nov 03 13. Dez 03	Orchideen auf den Philippinen – Dr Weihnachtsfeier - Weihnachtstombo		
13. Dez 03	Weinnachtsteler - Weinnachtstombo		
Landesgruj	ppe Oberösterreich	Schwechater Hof	19:00 Uhr
Landesgruy	ppe Oberösterreich	Schwechater Hof Werndlplatz 1	19:00 Uhr 4400 Steyr
		Werndlplatz 1	4400 Steyr
Landesgrug 19. Sep 03 17. Okt 03	Frühlingsblumen in Spanien und Po	Werndlplatz 1 ortugal – Hr. Markus, Kloster	4400 Steyr
19. Sep 03		Werndlplatz 1 ortugal – Hr. Markus, Kloster end Kurzdiavortrag von H	4400 Steyr meuburg ubert Mayr, Steyr über di
19. Sep 03	Frühlingsblumen in Spanien und Po Orchideenversteigerung; anschließ Europäische Orchideenkonferenz u Orchideen Westmalaysias (Malakka	Werndlplatz 3 ortugal – Hr. Markus, Kloster end Kurzdiavortrag von H nd –Ausstellung vom 15.3. a) – Herbert Heuberger	4400 Steyr meuburg ubert Mayr, Steyr über di bis 19.3.2003 in London
19. Sep 03 17. Okt 03	Frühlingsblumen in Spanien und Po Orchideenversteigerung; anschließ Europäische Orchideenkonferenz u	Werndlplatz 3 ortugal – Hr. Markus, Kloster end Kurzdiavortrag von H nd –Ausstellung vom 15.3. a) – Herbert Heuberger	4400 Steyr meuburg ubert Mayr, Steyr über di bis 19.3.2003 in London
19. Sep 03 17. Okt 03 21. Nov 03 19. Dez 03	Frühlingsblumen in Spanien und Po Orchideenversteigerung; anschließ Europäische Orchideenkonferenz u Orchideen Westmalaysias (Malakka	Werndlplatz 3 ortugal – Hr. Markus, Kloster end Kurzdiavortrag von H nd –Ausstellung vom 15.3. a) – Herbert Heuberger	4400 Steyr meuburg ubert Mayr, Steyr über di bis 19.3.2003 in London
19. Sep 03 17. Okt 03 21. Nov 03 19. Dez 03	Frühlingsblumen in Spanien und Po Orchideenversteigerung; anschließ Europäische Orchideenkonferenz u Orchideen Westmalaysias (Malakka Diavotrag von Manfred Speckmayr	Werndlplatz 1 ortugal – Hr. Markus, Kloster end Kurzdiavortrag von H nd –Ausstellung vom 15.3. a) – Herbert Heuberger – Thema steht noch nicht fe	4400 Steyr meuburg ubert Mayr, Steyr über di bis 19.3.2003 in London st
19. Sep 03 17. Okt 03 21. Nov 03 19. Dez 03	Frühlingsblumen in Spanien und Po Orchideenversteigerung; anschließ Europäische Orchideenkonferenz un Orchideen Westmalaysias (Malakka Diavotrag von Manfred Speckmayr ppe Steiermark Treffen jeden 3. Freitag im Monat.	Werndlplatz 1 ortugal – Hr. Markus, Kloster iend Kurzdiavortrag von H nd –Ausstellung vom 15.3. a) – Herbert Heuberger – Thema steht noch nicht fe Bräukeller Keplerstraße 104 Bitte bei jedem Treffen Orch	4400 Steyr meuburg ubert Mayr, Steyr über di bis 19.3.2003 in London est 18:30 Uhr Graz
19. Sep 03 17. Okt 03 21. Nov 03 19. Dez 03	Frühlingsblumen in Spanien und Po Orchideenversteigerung; anschließ Europäische Orchideenkonferenz un Orchideen Westmalaysias (Malakka Diavotrag von Manfred Speckmayr	Werndlplatz 1 ortugal – Hr. Markus, Kloster iend Kurzdiavortrag von H nd –Ausstellung vom 15.3. a) – Herbert Heuberger – Thema steht noch nicht fe Bräukeller Keplerstraße 104 Bitte bei jedem Treffen Orch	4400 Steyr meuburg ubert Mayr, Steyr über di bis 19.3.2003 in London est 18:30 Uhr Graz
19. Sep 03 17. Okt 03 21. Nov 03 19. Dez 03 Landesgruj	Frühlingsblumen in Spanien und Po Orchideenversteigerung; anschließ Europäische Orchideenkonferenz un Orchideen Westmalaysias (Malakka Diavotrag von Manfred Speckmayr ppe Steiermark Treffen jeden 3. Freitag im Monat. I Uhr) mitbringen –Problempflanzen z Herbst-Tombola, keine Orchideen	Werndlplatz 1 ortugal – Hr. Markus, Kloster end Kurzdiavortrag von H nd –Ausstellung vom 15.3. a) – Herbert Heuberger – Thema steht noch nicht fe Bräukeller Keplerstraße 104 Bitte bei jedem Treffen Orch zur Begutachtung bringen! -Bewertung	4400 Steyr meuburg ubert Mayr, Steyr über di bis 19.3.2003 in London est 18:30 Uhr Graz hideen zur Bewertung (19:0
19. Sep 03 17. Okt 03 21. Nov 03 19. Dez 03 Landesgru 19. Sep 03	Frühlingsblumen in Spanien und Pa Orchideenversteigerung; anschließ Europäische Orchideenkonferenz un Orchideen Westmalaysias (Malakka Diavotrag von Manfred Speckmayr ppe Steiermantk Treffen jeden 3. Freitag im Monat. I Uhr) mitbringen –Problempflanzen z Herbst-Tombola, keine Orchideen- Orchideen-Bewertung, Vortrag von	Werndlplatz 1 ortugal – Hr. Markus, Kloster end Kurzdiavortrag von H nd –Ausstellung vom 15.3. a) – Herbert Heuberger – Thema steht noch nicht fe Bräukeller Keplerstraße 104 Bitte bei jedem Treffen Orch zur Begutachtung bringen! -Bewertung Hr. Ritter, Wr. Neustadt - T	4400 Steyr meuburg ubert Mayr, Steyr über di bis 19.3.2003 in London est 18:30 Uhr Graz nideen zur Bewertung (19:0 hema steht noch nicht fest
19. Sep 03 17. Okt 03 21. Nov 03 19. Dez 03 Lannelesgru 19. Sep 03 17. Okt 03 21. Nov 03	Frühlingsblumen in Spanien und Po Orchideenversteigerung; anschließ Europäische Orchideenkonferenz un Orchideen Westmalaysias (Malakka Diavotrag von Manfred Speckmayr ppe Steiermark Treffen jeden 3. Freitag im Monat. I Uhr) mitbringen –Problempflanzen z Herbst-Tombola, keine Orchideen- Orchideen-Bewertung, Vortrag von Orchideen-Bewertung, Vortrag von	Werndlplatz 1 ortugal – Hr. Markus, Kloster end Kurzdiavortrag von H nd –Ausstellung vom 15.3. a) – Herbert Heuberger – Thema steht noch nicht fe Bräukeller Keplerstraße 104 Bitte bei jedem Treffen Orch zur Begutachtung bringen! -Bewertung Hr. Ritter, Wr. Neustadt - T Hr. Englacher "Orchideen	4400 Steyr meuburg ubert Mayr, Steyr über di bis 19.3.2003 in London est 18:30 Uhr Graz nideen zur Bewertung (19:0 herma steht noch nicht fest in Madagaskar – Teil 2"
19. Sep 03 17. Okt 03 21. Nov 03 19. Dez 03 Lanndesgru 19. Sep 03 17. Okt 03	Frühlingsblumen in Spanien und Po Orchideenversteigerung; anschließ Europäische Orchideenkonferenz un Orchideen Westmalaysias (Malakka Diavotrag von Manfred Speckmayr ppe Steiermaark Treffen jeden 3. Freitag im Monat. I Uhr) mitbringen –Problempflanzen z Herbst-Tombola, keine Orchideen- Orchideen-Bewertung, Vortrag von Orchideen-Bewertung, Vortrag von SAMSTAG 14:00 Uhr – We	Werndlplatz 1 ortugal – Hr. Markus, Kloster end Kurzdiavortrag von H nd –Ausstellung vom 15.3. a) – Herbert Heuberger – Thema steht noch nicht fe Bräukeller Keplerstraße 104 Bitte bei jedem Treffen Orch zur Begutachtung bringen! -Bewertung Hr. Ritter, Wr. Neustadt - T Hr. Englacher "Orchideen	4400 Steyr meuburg ubert Mayr, Steyr über di bis 19.3.2003 in London est 18:30 Uhr Graz nideen zur Bewertung (19:0 herma steht noch nicht fest in Madagaskar – Teil 2"
19. Sep 03 17. Okt 03 21. Nov 03 19. Dez 03 Lannelesgru 19. Sep 03 17. Okt 03 21. Nov 03	Frühlingsblumen in Spanien und Po Orchideenversteigerung; anschließ Europäische Orchideenkonferenz un Orchideen Westmalaysias (Malakka Diavotrag von Manfred Speckmayr ppe Steiermark Treffen jeden 3. Freitag im Monat. I Uhr) mitbringen –Problempflanzen z Herbst-Tombola, keine Orchideen- Orchideen-Bewertung, Vortrag von Orchideen-Bewertung, Vortrag von	Werndlplatz 1 ortugal – Hr. Markus, Kloster end Kurzdiavortrag von H nd –Ausstellung vom 15.3. a) – Herbert Heuberger – Thema steht noch nicht fe Bräukeller Keplerstraße 104 Bitte bei jedem Treffen Orch zur Begutachtung bringen! -Bewertung Hr. Ritter, Wr. Neustadt - T Hr. Englacher "Orchideen	4400 Steyr meuburg ubert Mayr, Steyr über di bis 19.3.2003 in London est 18:30 Uhr Graz nideen zur Bewertung (19:0 herma steht noch nicht fest in Madagaskar – Teil 2"
19. Sep 03 17. Okt 03 21. Nov 03 19. Dez 03 Landesgru 19. Sep 03 17. Okt 03 21. Nov 03 13. Dez 03	Frühlingsblumen in Spanien und Po Orchideenversteigerung; anschließ Europäische Orchideenkonferenz un Orchideen Westmalaysias (Malakka Diavotrag von Manfred Speckmayr ppe Steiermaark Treffen jeden 3. Freitag im Monat. I Uhr) mitbringen –Problempflanzen z Herbst-Tombola, keine Orchideen- Orchideen-Bewertung, Vortrag von Orchideen-Bewertung, Vortrag von SAMSTAG 14:00 Uhr – We	Werndlplatz 1 ortugal – Hr. Markus, Kloster end Kurzdiavortrag von H nd –Ausstellung vom 15.3. a) – Herbert Heuberger – Thema steht noch nicht fe Bräukeller Keplerstraße 104 Bitte bei jedem Treffen Orch zur Begutachtung bringen! -Bewertung Hr. Ritter, Wr. Neustadt - T Hr. Englacher "Orchideen	4400 Steyr meuburg ubert Mayr, Steyr über di bis 19.3.2003 in London est 18:30 Uhr Graz nideen zur Bewertung (19:0 herma steht noch nicht fest in Madagaskar – Teil 2"
19. Sep 03 17. Okt 03 21. Nov 03 19. Dez 03 Landesgru 19. Sep 03 17. Okt 03 21. Nov 03 13. Dez 03	Frühlingsblumen in Spanien und Po Orchideenversteigerung; anschließ Europäische Orchideenkonferenz un Orchideen Westmalaysias (Malakka Diavotrag von Manfred Speckmayr ppe Steiermark Treffen jeden 3. Freitag im Monat. I Uhr) mitbringen –Problempflanzen z Herbst-Tombola, keine Orchideen- Orchideen-Bewertung, Vortrag von Orchideen-Bewertung, Vortrag von SAMSTAG 14:00 Uhr – We Bewertungen	Werndlplatz 1 ortugal – Hr. Markus, Kloster end Kurzdiavortrag von H nd –Ausstellung vom 15.3. a) – Herbert Heuberger – Thema steht noch nicht fe Bräukeller Keplerstraße 104 Bitte bei jedem Treffen Orch zur Begutachtung bringen! -Bewertung Hr. Ritter, Wr. Neustadt - Th Hr. Englacher "Orchideen ihnachtsfeier und Sieg "Familienresidenz" Warmbader Allee 33	4400 Steyr meuburg ubert Mayr, Steyr über di bis 19.3.2003 in London st 18:30 Uhr Graz nideen zur Bewertung (19:00 hema steht noch nicht fest in Madagaskar – Teil 2" gerehrung derOrchideen 19:00 Uhr 9500 Villach
19. Sep 03 17. Okt 03 21. Nov 03 19. Dez 03 Landesgru 19. Sep 03 17. Okt 03 21. Nov 03 13. Dez 03	Frühlingsblumen in Spanien und Po Orchideenversteigerung; anschließ Europäische Orchideenkonferenz un Orchideen Westmalaysias (Malakka Diavotrag von Manfred Speckmayr ppe Steiermark Treffen jeden 3. Freitag im Monat. I Uhr) mitbringen –Problempflanzen z Herbst-Tombola, keine Orchideen- Orchideen-Bewertung, Vortrag von Orchideen-Bewertung, Vortrag von SAMSTAG 14:00 Uhr – We Bewertungen	Werndlplatz 1 ortugal – Hr. Markus, Kloster end Kurzdiavortrag von H nd -Ausstellung vom 15.3. a) – Herbert Heuberger – Thema steht noch nicht fe Bräukeller Keplerstraße 104 Bitte bei jedem Treffen Orch zur Begutachtung bringen! Bewertung Hr. Ritter, Wr. Neustadt - Th Hr. Englacher "Orchideen ihnachtsfeier und Sieg "Familienresidenz" Warmbader Allee 33 onat um 19:00 Uhr – Neue	4400 Steyr meuburg ubert Mayr, Steyr über di bis 19.3.2003 in London st 18:30 Uhr Graz nideen zur Bewertung (19:0 herna steht noch nicht fest in Madagaskar – Teil 2" gerehrung derOrchideen 19:00 Uhr 9500 Villach
19. Sep 03 17. Okt 03 21. Nov 03 19. Dez 03 Lanndesgru 19. Sep 03 17. Okt 03 21. Nov 03 13. Dez 03 Lanndesgru	Frühlingsblumen in Spanien und Po Orchideenversteigerung; anschließ Europäische Orchideenkonferenz un Orchideen Westmalaysias (Malakka Diavotrag von Manfred Speckmayr ppe Steiermaark Treffen jeden 3. Freitag im Monat. I Uhr) mitbringen –Problempflanzen z Herbst-Tombola, keine Orchideen- Orchideen-Bewertung, Vortrag von Orchideen-Bewertung, Vortrag von SAMSTAG 14:00 Uhr – We Bewertungen Treffen jeden letzten Freitag im Mo Bitte zu jedem Treffen Pflanzen zur B	Werndlplatz 1 ortugal – Hr. Markus, Kloster end Kurzdiavortrag von H nd -Ausstellung vom 15.3. a) – Herbert Heuberger – Thema steht noch nicht fe Bräukeller Keplerstraße 104 Bitte bei jedem Treffen Orch zur Begutachtung bringen! Bewertung Hr. Ritter, Wr. Neustadt - Th Hr. Englacher "Orchideen ihnachtsfeier und Sieg "Familienresidenz" Warmbader Allee 33 onat um 19:00 Uhr – Neue	4400 Steyr meuburg ubert Mayr, Steyr über di bis 19.3.2003 in London st 18:30 Uhr Graz nideen zur Bewertung (19:00 hema steht noch nicht fest in Madagaskar – Teil 2" gerehrung derOrchideen 19:00 Uhr 9500 Villach
19. Sep 03 17. Okt 03 21. Nov 03 19. Dez 03 Lanndesgru 19. Sep 03 17. Okt 03 21. Nov 03 13. Dez 03 Lanndesgru	Frühlingsblumen in Spanien und Pa Orchideenversteigerung; anschließ Europäische Orchideenkonferenz un Orchideen Westmalaysias (Malakka Diavotrag von Manfred Speckmayr ppe Steiermark Treffen jeden 3. Freitag im Monat. I Uhr) mitbringen –Problempflanzen z Herbst-Tombola, keine Orchideen- Orchideen-Bewertung, Vortrag von Orchideen-Bewertung, Vortrag von SAMSTAG 14:00 Uhr – We Bewertungen Treffen jeden letzten Freitag im Mo	Werndlplatz 1 artugal – Hr. Markus, Kloster and Kurzdiavortrag von H nd -Ausstellung vom 15.3. a) – Herbert Heuberger – Thema steht noch nicht fe Bräukeller Keplerstraße 104 Bitte bei jedem Treffen Orch zur Begutachtung bringen! -Bewertung Hr. Ritter, Wr. Neustadt - Th Hr. Englacher "Orchideen ihnachtsfeier und Sieg "Familienresidenz" Warmbader Allee 33 onat um 19:00 Uhr Neue Bewertung mitbringen !	4400 Steyr meuburg ubert Mayr, Steyr über di bis 19.3.2003 in London st 18:30 Uhr Graz nideen zur Bewertung (19:00 hema steht noch nicht fest in Madagaskar – Teil 2" erehrung derOrchideen 19:00 Uhr 9500 Villach r Treffpunkt !

	Hausenbach 48 - 3121 Karlstetten lel: 02/41-/1/5
2. Sep 03	F. Weberndorfer - Von der Schneerose bis zum Maiglöckchen
7. Okt 03	F. Fohringer - Peloponnes - Mythos und Orchideen
4. Nov 03	Vortragende(r) und Thema werden noch bekannt gegeben
2. Dez 03	B. Schubert - Thema wird noch bekannt gegeben
13. Jan 04	M. Fiedler - Kreta

ARGE Heimische und Mediterrane Orchideen

Institut für Zoologie, Biozentrum Althanstr. 14 (2. Ebene, 3. Spange, gegenüber der Evolutionsbiologie "Forschung Paulus" - Mittwochs um 19:00 Uhr Kontakt: 01-4277-54490, hannes.paulus@univie.ac.at

Bibliothek der ÖOG

Die Zentralbibliothek der ÖOG ist übersiedelt und wird ab September wieder zugänglich sein Bis dahin sind Arbeiten zur Reorganisation nötig

Bücherentlehnungen über Herbert Liernberger [siehe Kontaktadressen] sind jederzeit möglich Entlehnungswünsche sind bitte dem jeweiligen Landesleiter mitzuteilen, der auch eine Bestandsliste besitzt. Die Wünsche werden dann an Hr. Liernberger weitergegeben, der den Versand veranlaßt.

Bromelienrunde der ÖGG	Großer Saal der ÖGG	18:00 Uhr
	Parkring 12	1010 Wien
Treffen jeden 3. Montag im N	Aonat in den Räumlichkeiten der	ŌGG

Vorarlberger Orchideen Club

Gasthof Hirschen - 20:00 Uhr 6844 Altach

Treffen jeden **2. Dienstag** im Monat - Kontakt: Igor Zulovec, Vorstadt 26, 6800 Feldkirch, Tel 05522 - 76031, Mobil 0676 - 5617690

13. Sep 03 Diavortrag von Dr. Günter Gerlach – Thema noch offen

11. Okt 03 V.O.C. Herbstausflug zur Augsburger Orchideenschau

18. Okt 03 Klimazonen Venezuelas – Diavortrag von Manfred Speckmayr

11. Nov 03 3-D-Diavortrag von Fritz Ochotta – Sardinien

13. Dez 03 V.O.C. Weihnachtsfeier

Alle Angaben nach bestem Wissen & Gewissen - aber ohne Gewähr - Änderungen vorbehalten

VERANSTALTUNGEN

8, und 9.	Kleine Orchideenausstellung in der Volkshochschule Hietzing
November 2003	unter Mitwirkung der Gärtnerei Zinterhof
19. bis 22.	Orchideenausstellung im
Februar 2004	Stadtgarten Villach
März 2004	in Planung: Symposion "Neue Erkenntnisse über den Sub-Tribus Cypripedioideae"
111012 200 I	
4 6 500 03	Kaltaep in der Lugper-City – Gablenzaasse 1 – 1150 Wien

4. - 6. Sep 03Kakteen in der Lugner-City – Gablenzgasse 1 – 1150 Wien13. Sep 2003Kakteen-Börse – Mautner's Erlebnisgastronomie – Simmeringer Hauptstr 101, 1110 Wien14. Sep 2003Kakteentage im Böhmischen Prater (Tivoli) – Böhmischer Prater – 1100 Wien

BEITRÄGE

Meine neue Nebelanlage

Walter Truchlik

m² Orchideen, Rhipsalis, diverse Bromelien und was erledigt. Die Düsen sind auf Rohren aus rostfreinem halt sonst sich so ansammelt. Tiefsttemperatur im Winter Stahl montiert, die genau in die Glashausgegebenheiten 15 Grad.

Das Glashaus ist auf einer Seite ca 4 Meter und auf der Parapet des anschließenden Kalthauses. darüberligenden Traufenseite ca 2,5 Meter hoch. Das Die Glashaus ist zwischen zwei niedrigen Häusern errichtet, es gibt nur wenig Luftbewegung. Ein Drittel der Spülungskasten. Gesteuert wird wie folgt : Dachfläche öffnet sich, automatisch gesteuert.

Seit Inbetriebname meines Glashauses kämpfe ich bei • Sonnenschein mit zu trockener Luft. Anfanas habe ich . das komplette Dach (innen) mit 50% Netz schattiert und einen Gewächshausluftbefeuchter der Firma Krieger in ca 2,5 Meter Höhe montiert. Gesteuert habe ich über eine Schaltuhr für morgentliche Durchfeuchtung und Ergebnis Hygrostatbetrieb unter Tags. war Durchnässung im Sprühbereich, ohne dass ein nachhaltiger Befeuchtungseffekt erkennbar war.

einer Nebelanlage der Firma Plantfog entschlossen. Schaltuhren, Relais usw. (alles vom Flohmarkt) selbst Nach ausführlicher Beratung habe ich sieben Düsen, zusammengebastelt. vier im Giebelbereich und drei im Traufenbereich Nach (jeweils gegeneinander versetzt) installiert.


Ich kultiviere in einem Teil unseres Glashauses auf ca 9 Die Installation habe ich im do it yourself Verfahren hineingebogen wurden, die Pumpe steht unter dem

> läuft über als Wasserzuführung einen Vorratsbehälter umfunktionierten alten WC-

- Dauerlauf von fünf Minuten um 21:00 Uhr und
- um 6:00 Uhr als Grundbefeuchtung.
- Nach diesen 5 Minuten sieht man im Nebel gerade noch bis an das Ende des 3 Meter langen Hauses. Es gibt aber keine Durchnässung des Substrates, lediglich die Blätter und freiliegenden Wurzeln sind naß.
- Ab 13 Uhr läuft die Pumpe jede Viertelstunde für eine Minute, aber nur dann wenn weniger als 60 Prozent Luftfeuchtigkeit sind.

Nach langer Überlegung habe ich mich zum Einbau Die Automatiksteuerung habe ich mit einigen

habe ich erste zweimonatigem Betrieb



vielversprechend. Anfangs glaubte ich, ohne jede Wasserqualität für die Nebelanlage keine Rücksicht. Schattierung auskommen zu können indem ich im Das hat nicht geklappt. Dachbereich die einblättrigen Cattlevas un die Laelien Das von mir verwendete Zisternenwasser ist eine hängte, Zwischenzeitlich habe ich etwa ein Drittel der Mischung aus Regenwasser und Brunnenwasser, je nach Dachfläche schattiert, lediglich am späteren Nachmittag Witterung und Verbrauch. Das Brunnenwasser hat ca hat die Sonne eher vollen Zugang. Das scheint sich zu 1200 Mikrosiemens, ist also extrem hart, das bewähren, obwohl ich bei der heurigen Hitze Regenwasser ist trotz Feinfilter nicht gerade sauber, in nachmittags mit dieser Steuerung kaum über 40 Prozent den Leitungen und im Spülkasten setzte sich Schlick ab. Luftfeuchtiakeit komme.

ansonstem sehr kompaktem Wuchs. Einen Teil meiner Meter Wurfweite nur noch ca 50 cm weit sprühte. Ich Sammlung habe ich ins Sommerquartier verbracht, ich habe jetzt das Wasser gewechselt, beschicke mit nennenswerten keinen Unterschied kann Entwicklung im Vergleich zu der Glashauspflege die bei uns eingebaute Granda-Anlage "belebt" wird, feststellen. Das ist ein für mich gutes Ergebnis.

nicht eingetreten. Das 60-Bar Pumpenaggregat schnurrt kostenlos gegen gereinigte, mit neuen Filtern versehene lediglich vor sich hin und ist deutlich leiser als das ausgetauscht. Hauswasserwerk von Gardena, mit dem ich Wasser aus Zusammenfassend bin ich über meine Nebelanlage meiner Zisterne pumpe.

Die in verschiedenen Artikeln von Autoren geäußerte Die Lufttemperatur ist niedriger, die Luftfeuchte höher. Warnung einer Katastrophe beim Bruch einer Ich plane bereits einen zweiten Nebelkreis für die Hochdruckleitung möchte ich taxtrei ins Reich der Winterpflege meiner ca 500 Tillandsien im Kalthaus. Fabeln stellen. Wenn ich den Entleerungshahn öffne, Optimieren werde ich noch meine Steuerung. tritt nur sehr wenig Wasser aus, der Pumpendruck geht Künftig werde ich öfter, aber weniger lang sprühen. auf null. Von Überschwernmung und spritzendem Möglicherweise wäre es sinnvoll gewesen, gleich die Wasser also keine Spur.

Erfahrungen gesammelt. Das Gesamtergebnis ist Apropos Wasser: Ich nahm vorerst auf die

Dieses Wasser hat die Düsen außen in kurzer Zeit so Die Pflanzen haben frische, gesunde Wurzeln bei verkalkt, dass sie giebelseitige Düsenreihe statt zwei der Leitungswasser von ca 600 Mikrosiemens, welches über was ja angeblich wunderbar sein soll. Die verdreckten Die anfängliche Befürchtung, die Anlage ist zu laut ist Düsen hat Plantfog - obwohl sicher meine Schuld -

glücklich.

Plantfog Originalsteuerung anzuschaffen.

Walter Truchlik - Sommerein

nouveauté : lesorchidées de Côte d'Ivoire

Biotope présente le premier ouvrage de la collection faune et flore tropicales : Les Orchidées de Côte d'Ivoire Docteur Francisco Perez-Vera.

Voilà près de quarante ans que le Docteur Francisco Perez-Vera étudie les orchidées de Côte d'Ivoire. 240 monographies sont illustrées de magnifiques dessins originaux et de photographies en couleur. Plusieurs espèces nouvelles pour la science sont décrites. L'ouvrage comporte des clefs de détermination des genres et des espèces (tous les critères sont illustrés !), la localisation des lieux de récolte, ainsi que des informations précieuses sur l'écologie et les conditions de culture des différentes espèces. Ce livre, le seul existant sur les orchidées du pays, constitue un témoignage unique de l'évolution de l'état des forêts et des savanes en Afrique de l'Ouest.

Vous trouverez dans les fichiers ci-joints une présentation de la couverture du livre et de deux pages de celui-ci.

• 576 pages, en couleur et en noir et blanc

Prix TTC : 67,50 euros

Diffusion : Vous pouvez vous procurer cet ouvrage en envoyant un courrier à l'adresse suivante :

Biotope

22, boulevard Maréchal Foch,

BP 58, 34140 Mèze

Contact : Olivier Larrey, responsable des ventes

(e.mail : parthenope@biotope.fr) Tél. : (33) 04 67 18 46 26

Fax : (33) 04 67 18 46 29

Sur internet : www.biotope.fr

Generative Vermehrung von Orchideen

JOACHIM KURTZKE & ELISABETH KERSCHBAUM (BILDER)

Teil 3 - Die Praxis

Für die letzten drei der oben beschriebenen Möglichkeiten sind zwei blühende Pflanzen nötig. Diese Pflanzen müssen aber nicht zur gleichen Zeit blühen.

Pollinien lassen sich bei -10 bis -20°C einfrieren oder im Kühlschrank aufbewahren. Davor werden sie vor Feuchtigkeit geschützt verpackt, indem sie mehrfach in Alufolie eingewickelt werden. Möglich ist auch die Verpackung in einer gereinigten Filmdose. Blüht ein potenzieller Partner für eine Bestäubung, lassen sich Pollinien einfach wieder auftauen und verwenden.

Der Pollen verbirgt sich hinter der Antherenkappe, diese wird zunächst mit einem Zahnstocher entfernt. Mit dem selben Zahnstocher wird das Pollinarium, also die verbundenen Pollinien, abgenommen. Diese sollten, wie auf dem Foto, goldgelb sein und frisch aussehen. Sind sie dunkel oder sogar schwarz, hat eine Bestäubung keinen Sinn.

Dieses Pollinarium kann, je nach Grösse der Narbe, vorsichtig geteilt werden, sodass nur eine Pollinie zum Einsatz kommt oder als gesamtes Packet verwendet werden. Um besser an die Narbe zu gelangen, kann es sinnvoll sein, die Pollinie der Mutterpflanze auch zu entfermen.

Oft, aber nicht immer, ist die Narbe mit einer klebrigen, harzähnlichen Flüssigkeit bedeckt, die dafür sorgt, dass der Pollen an der richtigen Stelle kleben bleibt.


Die Narbe erkennt man aber auch immer daran, dass sie einen Kanal in Richtung Fruchtknoten bietet.

Mit Hilfe des Zahnstochers wird der Pollen dann auf der Narbe der Mutterpflanze abgesetzt.

Gleich danach sollte man sich notieren, welche Orchideen an der Bestäubung beteiligt waren und wann diese stattgefunden hat.

Bei Orchideen mit einem Schuh liegt die Narbe etwas verdeckt.

Ansonsten ist auch hier der Pollen auf die Narbe zu bringen.





5. Was passiert danach?

Der erste Teil, die Bestäubung, ist nun abgeschlossen. Schon bald ergeben sich erste Veränderungen an der bestäubten Blüte. Die Narbe verschliesst und verdickt sich; schon bald verblüht diese.

Der Pollen wandert nun durch den Pollenschlauch in den Fruchtknoten. Wenn alles gut geht, findet innerhalb der nächsten Wochen die Befruchtung statt.

Äußeres Anzeichen ist ein Anschwellen des Fruchtknoten. Nach der Befruchtung entwickeln sich dort über Monate hinweg die Samen. Wie lange die Reifung der Samen dauert, hängt sehr von der verwendeten Art oder Hybride ab. Zeiträume zwischen 2 und 9 Monaten sind üblich.

Aussaat ohne sterile Werkbank

Bei der symbiotischen Aussaat ohne sterile Werkbank verfährt man so, wie die Natur ihre Sämlinge aufzieht. Man streut sie einfach neben die Mutterpflanze und hofft, das der zur Keimung nötige Pilz im Substrat verhanden ist. Das Substrat darf in der Zeit der Keimung nicht völlig austrocknen. Dieses Verfahren wurde früher angewendet, als es noch keine sterilen Werkbänke gab.

Eine weitere Chance hat man, wenn man den Orchideensamen auf ein Stück Borke ausbringt. Um die Borke anzuimpfen, d.h. den zur Keimung nötigen Pilz auf die Borke zu bringen, sollte man diese für 10-15 Tage mit etwas Substrat der Mutterpflanze bedecken.

Diese Borke solite dann vorsichtig mit salzarmen Wasser besprüht werden, bis keine trockenen Stellen mehr sichtbar sind.

Nach dem Aufbringen des Samens, sollte die Borke bei hoher Luftfeuchtigkeit und hohen Temperaturen in einem Minigewächshaus oder einer Schale mit durchsichtiger Abdeckung gehalten werden.

Sobald sich auf der Borke hellere d.h. trockenere Stellen zeigen, muss sie vorsichtig angesprüht werden. Die Samen verteilen sich mit der Zeit auf der Borke und dringen dabei tief in die Zwischenräume ein.



Pollinarium, Pollenlinie und Antherenkappe



Am Ende eines langen Weges: Jungpflanzen kurz vor der ersten Blüte

Hier können die Samen auf den nötigen Pilz treffen und so zu keimen beginnen.

Ebenfalls einen Versuch wert ist die sogenannte "Handtuch-Methode". Man nimmt dazu einen neuen ca. 20cm grossen Tontopf und sterilisiert diesen mit kochendem Wasser. Dann füllt man diesen zu einem Drittel mit zerkleinertem Torfmoos (Sphagnum) und/oder Baumfamfasem (beides im Fachhandel erhältlich) und drückt diese Schicht etwas an. Die gleiche Menge an Torfmoos wird nun in ein Stück eines neues Geschirrtuch gewickelt und mit der glatten Seite nach oben in den Topf auf das darin befindliche Moss gelegt. Das Ganze wird nochmals zur Sterilisation mit kochendem Wasser übergossen. Nach dem Abkühlen werden einige lebende Wurzelspitzen der Mutterpflanze auf dem Tuch verteilt. Die Samen werden danach ebenfalls auf dem Tuch ausgestreut.

Zum Schluß wird der Topf mit einer Glasscheibe abgedeckt und in eine flache Schale mit abgekochtem Wasser gestellt. Die Wasserschale darf nie austrocknen. Nach einigen Wochen beginnen die Samen (hoffentlich) zu keimen.

In einigen Fachbüchern wird eine weitere Möglichkeit vorgestellt, bei der die Aussaat über kochendem Wasser erfolgt. Der Wasserdampf soll dabei die in der Luft befindlichen Keime abtöten. Zutaten für Nährböden und kleine Laborsets die dafür benötigt werden, gibt es im Handel für Orchideen-Zubehör.

Folgende Links könnten Sie auch interessieren... Lote & Thomas Eder - http://www.orchideenvermehrung.at/ Eine umfangreiche Sammlung von Artikeln zum Thema Vermehrung (externer Link) Best of..."Orchideen vermehren": im Archiv des Orchideenforums

> Anmerkung : als Besucher des Orchideenforums.de sollte man sich kosten- und verpflichtungslos registrieren lassen, um ALLE Inhalte sehen zu können. Diese Registrierung dient vor allem zur Sicherstellung gegen lästige Junk-Mail-Sender und andere unangenehme Zeitgenossen im Web und beinhaltet KEINE Verpflichtungen ... URL – www.orchideenforum.de

> > alle Bilder – auch wenn die hervorragende Qualität in SW leider nicht besonders zu sehen ist – von Elisabeth Kerschbaum / Wien

Nachruf


Unser langjähriges Mitglied Susanna Hampe ist am 29.6.2003 plötzlich und unerwartet mit 66 Jahren verstorben. Frau Hampe war seit 1972 Mitglied unseres Vereins.

Nachdem sie sich in die Pension zurückgezogen hatte, wollte sie sich wieder verstärkt ihrem Hobby widmen. Sie liebte nicht nur Orchideen sondern sie reiste in früheren Jahren auch gerne in tropische Länder um ihre Lieblinge an Originalstandorten zu bewundern.

Wir verlieren in ihr eine liebe Freundin und Reisekameradin. Wir werden sie in ehrender Erinnerung halten.

Christine Reinwein

ċ.



Plectrelminthus caudatus – Illustration aus "Orchidées de Cote d'Ivoire

Ich bin auf der Suche nach Ausgaben von "Die Orchidee" ab 2002 und älter bzw. die Jahrgänge1999, 2001 u. 2002 von der "Lindleyana". Gibt es jernanden, der vielleicht komplette Jahrgängegünstig verkauft?meine momentanen Kontaktdaten:Mag. Gunter FischerInstitut für Botanik und Botanischer GartenUniversität SalzburgHellbrunnerstr.34Tel: ++43-662-8044-5500Erme t. 4.42Erme t. 4.42Erme t. 4.42

Fax: ++43-662-8044-142 Email: Gunter.Fischer@sbg.ac.at

Gunter.Fischer@univie.ac.at

1 x Stanhopea oculata

Aus Platzgründen werden folgende Pflanzen verschenkt/billigst abgegeben:

3 x Paphiopedilum versch. Hybr. 1 x Phraamip, bessae v. dalessandroi

1 x Dendr. fibriatum v. oculatum

1 x Phragmip. bessae x sargentianum

Für Garten-/Wintergartenbesitzer ausserdem ein etwa 1,5 Meter hohes Erdbeerbäumchen

(Arbutus unedo) abzugeben.

Bei Interesse Anruf abends ab 19.00 Uhr unter 01 - 9149482 Dr. Helmut Pauliny, 1160 Wien Schrekergasse 42

Zur Erinnerung

Österreich trifft sich beim Kopf in Deggendorf am 20. und 21. September 2003, am Sa. 20.09. von 9:00h bis 17:00h und am So. 21.09. von 10:00h bis 17:00h.

Als Gäste werden außerdem die Fa. Röllke aus D und die Fa. Handlbauer aus A mitausstellen. Problempflanzen können zur Beratung mitgebracht werden.

Bereits im Juli wurde dieses Treffen in Wien und Niederösterreich bei den Zusammentreffen verlautbart und auch die Anreise mit Autobus (mit Übernachtung) vorgestellt. Der Bus ist mittlerweile vermutlich ausgebucht – wer trotzdern hinkommen will, möge Kurt Braunfuchs (Wien) oder Kurt Opitz (NÖ) kontaktieren I

> Orchideengärtnerei Kopf Hindenburgstraße 15 D-94469 Deggendorf Tel. 49 / 991 / 371510

Vitrine abzugeben

Herr Hofbauer aus Neulengbach hat eine Vitrine aus Nirosta kostenlos abzugeben.

Länge 1,60, Höhe 1,90 und 0,60 tief.

Bitte um vorherige telefonische Kontaktaufnahme unter 02772/53082 Abholung in 3040 Neulengbach, Kümmergasse 86 Tropicalia publishes a new book on paphiopedilums :

PAPHIOPEDILUM, G. Braem & G. Chiron 432 pages (with 112 pages of colour illustrations), hard cover with dust jacket available in two different language version : French, or English normal price in European Union : 57.40 euros, plus packaging and postage estimated date of release : September 2003

Subscription price, valid from June 1st to August 31st 2003 : 51.60 euros, all inclusive. Collective subscription price (at least 10 copies sent to one address) : 46.00 euros. Wholesale (at least 50 copies ordered) discount : 40% on normal price

Information and order (please note the language-version):

Tropicalia J. Guiard Chiron 2 rue des pervenches F - 38340 VOREPPE France Mail: secretariat@richardiana.com URL: http://www.richardiana.com

Payment

either by cheque, in euros, drawn on a French bank, or by cheque, in euros, from a non-French bank, but please add 25 Euros for bank charges or by bank transfer, without charges for the recipient.

PAPHIOPEDILUM

Braem & Chiron, 2003.

432 pages (320 p. text + 112 p. colour illustrations). ed. Tropicalia. English or French

With a preface from Pr. Harold Koopowitz and several paintings from Linda W. Petchnick.

- The first part of the book deals with nomenclature. The classification system used here is based on all the pertinent original literature available and on recent results in genetic analysis. The infrageneric taxonomy is presented in details and each of the six sub-genera (Parvisepalum, Brachypetalum, Paphiopedilum, Sigmatopetalum, Polyantha and Cochlopetalum) is discussed and organised in sections and sub-sections, when necessary. Several keys to determination of any subgeneric division are provided.
- The second part is more intended for paph's growers : after a discussion of the main morphological characteristics and a brief presentation of natural habitats of the slipper orchids, cultivation issues are considered.
- The third and main part is devoted to species description. Even the most recently published taxa
 are treated.

Each species is discussed, as well as its synonyms and varieties, and the reader will find a complete description, sometimes completed by a line drawing, and some additional notes such as chromosomes count, etc. Some new taxa are described. Each species is fully illustrated with colour photographs.

In addition, an abundant bibliography, an index of scientific names, a glossary and some other interesting data are provided.

2

4

Э

Bulbophyllum bufo – Illustration aus "Orchidées de Cote d'Ivoire



88



... für Liebhaber, Sammler und Einsteiger Reiche Auswahl an Wildformen und Hybriden

Orchideen KOPF

Hindenburgstraße 15 D - 94469 Deggendorf Tel:0049-991-37151-0 http://orchideen-kopf.de/ orchideen@orchideen-kopf.de

Wir bitten um Voranmeldung zur besseren Betreuung unserer Besucher

Orchideenliteratur zu verkaufen

Zeitschrift "Die Orchidee" Detto Keller/Schlechter/Soo

Danesch C.A.Luer Ing.Erwin LÖSCHL 1200 Wien gebunden je einzelnen Jahrgang 1971 bis 1984 lose Hefte Jahrgang 1985 und 1986 "Monographie der Orchideen Europas" Band I (teilweise kopiert) Band II Nachdruck 1972 ISBN 3-87429-032-8 "Die Orchideen Europas" 3 Bände Hallwag 1969 "The native Orchids of USA and Canada" 1975 Leystraße 4 / 3 / 93 Tel/Fax (01) 350701

Suche für mein Glashaus in Wien 12 einen Kompagnon – ganzjährig – für Urlaubsvertretungen etc. Klaus Göbel - Johann Blobner Gasse 6 1120 Wien - Tel + Fax 813 25 96 abends

Manfred Meyer's Orchideenkulturbedarf

Orchid Quick - Pflanzennahrung - Pflanzenschutz - Orchid Keiki Fix Pflanzgefäße - Orchid Chips Pflanzstoff - Fensterbank-Sets - Aussaatlabor-Einrichtung Wärmeunterlagen - Nährböden der Original SLB-GD-MS-TGL-Reihe Wachstumsleuchten - Wuchsmittel 99 g - Kleingewächshäuser -Gewächshäuser - Ventilatoren, Luftumwälzer, Luftbefeuchter, Umkehr-Osmose-Anlagen, Fog System NEU im Programm: Vitanal 100% biologisches Nährstoffkonzentrat ENVIRepel Knoblauch-Spritzmittel - MAIROL mit Hopfenextrakt Verkauf und Auslieferung durch Pflanzenbedarf

IRIS

E. Reitarich Steinbauergasse 36, 1120 Wien Tel 01-- 817 79 00 - Preisliste auf Anfrage

Currlin Orchideen

Welbhausen 30 – D - 97215 Uffenheim Tel.: 0049-9842-8588 Fax:-9842-7769 Mehr Information unter



web : WWW.CURRLIN.COM Mail: CurrlinOrchideen@t-online.de

Aus unserem reichhaltigen Angebot Orchideen aus unserer Vermehrung – Preise in Euro

Sonderliste Juni 200	2	- g	jültiş	g bis :	zum Er-	Bulbophyllum madagascariense			8er	t-w	10,00 Euro
scheinen ein	er	ne	uen	Liste	i	Bulbophyllum mirum (Import)	Т	b	aufg	t-w	15,00 Euro
Pflanzenart	Ext	ras	Topf	Temp	Preis	Bulbophyllum ovalifolium (Import)	T	b	aufg	t-w	12,00 Euro
A	Т	64	aufg	t-w	Euro 12,00 Euro	Bulbophyllum purpuriflorum	Т	b	aufg	t-w	12,50 Euro
Aerangis citrata.	-					(Import)	Ŧ	h	ou fa	di san	16,00 Euro
Aerangis punctata	Т		aufg	t-w	17,50 Euro	Bulbophyllum sumatranum (Im- port)	Т	D	aufg	t-w	16,00 Eulo
Aerangis ugandensis	T		aufg	t-w	17,00 Euro	Bulbophyllum undickifolium	Т	b	aufg	Т	12,50 Euro
Aerangis verdickii	Т	b1	aufg	t-w	12,50 Euro	(Import)		b1	8er	т	9,00 Euro
Angraecum elefantinum	Т	b2	8er	t-w	14,00 Euro	Catasetum scurra	_				
Angraecum leonis	Т	b2	autg	t-w	6,00 Euro	Cattleya forbesii x Encyclia mariae	۲	þ	8er	Т	17,50 Euro
Angraecum scottianum	Т	b	8er	t-w	16,00 Euro	Cattleya gaskelliana var. coerulea	F	b2	8er	-T	17,50 Euro
Angraecum veitchii		b1	10er	t-w	14,00 Euro	Cattleya lueddemaniana x C.	F	b	12er	Т	12,00 Euro
Ascocentrum miniatum 'Kai Gold'		b1	Korb	t-w	12,50 Euro	intermedia Cattleva warneri var. coerulea	F	b2	8er	т	17,50 Euro
(Import)		Ľ	in 12er			*		<u> </u>		T	15,00 Euro
Asconopisis Irene Dobkin	-	b2	12er	t	16,00 Euro	Cattleya bowringiana x Cattleyto- nia Joy Bassin	F	b	12er	ŀ	15,00 EUro
Barkeria skinneri	Т	b1	aufg	t	8,00 Euro	Cattleya percivalliana `Jewel`	F	b	12er	Т	14,00 Euro
Bifrenaria fuerstenbergiana	F	b2	8er	t	6,00 Euro	Cattleya rex x Laelia purpurata	F	b	12er	Т	23,00 Euro
Bifrenaria harrisoniae	F	b2	8er	t	6,00 Euro	Cattleya skinneri var. oculata	F	b3	8er	T	8,00 Euro
Brassavola nodosa	F	b1	8er	t	6,00 Euro	Cattleya speciosissima 'Stanty'	F	b2	8er	Т	17,50 Euro
Brassavola nodosa x Sophronitis	Т	b	8er	t	15,00 Euro	Cattleya wameri var. concolor	F		12er	Т	15,00 Euro
geb*	_					Chaubardia pacuarensis	Т	b	8er	t-w	15,00 Euro
Brassia keiliana	-	b1	8er	t	13,00 Euro	Chiloschista exuperei (2 Pfl. pro	Т	b	aufg	t-w	15,00 Euro
Brassia keiliana	F	b2	8er	t	8,00 Euro	Holz)	-				10.00 5
Brassia longissima "Olivia"	F	b2	8er	t	8,00 Euro	Chiloschista lunifera (mehrere Pfl. pro Holz)	Т	D	aufg	t-w	16,00 Euro
Brassia maculata	F	b1	8er	t	9,00 Euro	Chiloschista nakompaomensis (2	Т	b	aufg	t-w	15,00 Euro
Brassocattleya Nodata	F	b	12er	t	15,00 Euro	Pfl. pro Holz)	_		0	A	10.00 5.00
Broughtonia sanguinea.	Т	b	8er	t-w	15,00 Euro	Chondrorhyncha fosterae	_	b1	8er	t-w	15,00 Euro
Bulbophyllum antenniferum	Т	b	aufg	t	16,50 Euro	Christensonia(num) vietnamica. (Import)	Т	b	aufg	t-w	15,00 Euro
(Import) Bulbophyllum arfakianum (Import)	т	b	aufg	t-w	12,00 Euro	Chysis bractescens		b2	8er	Т	10,00 Euro
Bulbophyllum barbigerum	Т	b1	aufg	t-w	9,00 Euro	Cimhopetalum medusae (Import)		b	aufg	t	16,00 Euro
Bulbophyllum comberi (Import)	T	b	aufg	1-w	11,00 Euro	Cleisostoma scopulofolium	Т	b	aufg	t-w	13,00 Euro
Bulbophyllum frostii (Import)	_	b	aufg	t-w	17,50 Euro	(Import) Cochleanthes amazonica	-	b1	8er	t-w	15,00 Euro
Bulbophyllum hamatipes (import)		b	aufg	t-w	15,00 Euro	Coelia macrostachya		b	12er	T	11,00 Euro
	1		-			· · · · · · · · · · · · · · · · · · ·					
Bulbophyllum jacobsonii (Import)	-	b	aufg	t-w	15,00 Euro	Coelogyne dayana		b1-	8er	Т	8,00 -15,00 Euro
Bulbophyllum lobbi sumatra (Import)	T	b	aufg	t-w	22,00 Euro	Comparettia speciosa	Т	b	aufg	Т	12,50 Euro

Cycnoches peruviana		b2	8er	t-w	9,00 Euro
Dendrobium aberrans		b1	8er	Т	9,00 Euro
Dendrobium amabile (Import)	Т	b	aufg	t-w	14,50 Euro
Dendrobium arcuatum (Import)	Т	b	aufg	t	16,50 Euro
Dendrobium atroviolaceum		b2	8er	t	8,00 Euro
Dendrobium beilatulum (Import)	Т	b	aufg	t-w	23,00 Euro
Dendrobium bracteosum (import)	Ŧ	b	aufg	Т	23,00 Euro
Dendrobium cuthbertsoni (Import)		b	8er	K	17,50 Euro
Dendrobium eriflorum (Import)	Т	b	aufg	t	15,00 Euro
Dendrobium farmeri 'Pink' (Im- port)		b	11er	Т	12,50 Euro
Dendrobium gonzalesii		b	9er	Т	15,00 Euro
Dendrobium griffithianum (Import)		b	11er	Т	12,50 Euro
Dendrobium hercoglossum (Im-		b1	aufg	t	12,50 Euro
Dendrobium jacobsonii (Import)	Т	b	aufg	k-t	17,50 Euro
Dendrobium lamellatum		b2	8er	Т	9,00 Euro
Dendrobium malvicolor (Miniatur-	Т	b	aufg	t-w	12,50 Euro

Dendrobium minax	T	b	8er	Т	6,00 Euro
Dendrobium mohleanum (Import)	Т	b	aufg	t-w	23,00 Euro
Dendrobium montanum (Import)	Т	b	aufg	t	17,50 Euro
Dendrobium nudum (Import)	T	b	aufg	t	17,00 Euro
Dendrobium pseudoglomeratum (Import)	Т	b2	autg	t	11,00 Euro
Dendrobium specabilis		b1	11er	Т	13,00 Euro
Dendrobium sulawesiense (Im-	T	b	aufg	t	23,00 Euro
Dendrobium tetragonum	Т	b2	aufg	Т	11,00 Euro
Dendrobium tosaense	T	b1	aufg	Т	8,00 Euro
Dendrobium uniflorum		b1	8er	T	16,00 Euro
Encyclia linkiana	F	b	12er	Т	17,50 Euro
Encyclia species Peru	F	+-	8er	Т	8,00 Euro

(Import) ... Pflanze ist frisch importiert, jedoch bereits getopft oder aufgebunden

dendrobium) (Import)

GRATIS: Bei Abnahme von 5 Pflanzen erhalten Sie ein Teilstück unserer Wahl kostenlos zum Selbstaufbinden oder Topfen.

b = blûhfâhig, b1/2 = blûhstark in 1/2 Jahr/en, w = warm, t = temperiert, k = kait, M = Meristem Extra : T ... geeignet fûr Terrarien, F ... Freilandkuitur im Sommer

Geschäftszeiten: Mo. – Fr. 8.00 – 18.00 Uhr, Sa. 9.00 – 12.00 Uhr, oder nach Vereinbarung

Wo man une findet: 2 km nach A7 Autobahnauefahrt Uffenheim / Langeneteinach,

an der B25 20 km nördlich von Rothenburg ob der Tauber

Wir bitten Sie, die Bestellung schriftlich aufzugeben, entweder per Post (siehe Adresse), per Fax (0049-9842/7769) oder per e-mail an: CurrlinOrchideen@t-online.de

Versandbedingungen:

- Bestellungen per Fax, Email, Brief an uns schicken, geme beraten wir Sie auch telefonisch
- Versandkosten: 7,50Euro bis Warenwert 100,- Euro; ab 100,-Euro ist der Versand kostenios.
- Bei schweren Sachen (Pflanzstoff...) verrechnen wir trotz erreichtem Warenwert 100,-Euro die Versandkosten.
- Versandkosten ins Ausland werden ohne Berücksichtigung des Warenwerts "tatsächlich" berechnet.

Bezahlung nach Erhalt der Rechnung

Möchten Sie immer wieder ein aktuelles Ängebot per Post zugestellt oder möchten Sie jedes Jahr unsere aktuelle Preisliste zugesendet bekommen? Die Versendung ist kostenfrei! Lassen Sie es uns wissen! Eine Postkarte genügt.

> Heizkabel abzugeben 2 Heizkabel, 2m lang - Firma Deviflex Ich würde sie gem um 35 Euro (Anschaffungspreis) abgeben. Martha Gibelhauser - T/F 01-470 40 53 - m.gibel@utanet.at

Durchsichtige Rundtöpfe

In den Größen 12 cm und 13 cm Ø ab sofort erhältlich bei Pflanzenbedarf *I R I S* 1120 Wien, Steinbauergasse 36 Tel & Fax – 01 – 817 79 00

91

9



Temper 2



Angraecum erectum Cattleya jenmannii Cirrhopetalum eberhardtii Dendrobium species -Indonesia-Epidendrum parkinsonianum Gongora grossa x galeata Oncidium sphacelatum Pescatorea dayana var. rhodacra Pholidota imbricata Stanhopea jenischiana, frymirei oder panamensis

Statt € 166 -> € 124,50 (Excl. Versand)



Mini Temper 2

Bulbophyllum ambrosia Cirrhopetalum putidum Dendroblum loddigesil Epidendrum species -Colombia-Masdevallia herradurae Miltonia spectabilis Neolehmannia porpax Ornithophora radicans Pleurothallis species -Costa Rica-Restrepia trichoglossa

Statt € 126 -> € 94,50 (Excl. Versand)

Botanische Orchideen Unsere Spezialität

	N kerne Orchids aarsebeekdreef 4 :-2900 Schoten Jelgien		www.akeme-orchids.com info@akeme-orchids.com				
8-2900 Sch Belgien			Öffnungszeiten Mittwoch bis Samstag				
	2-3-651.40.36		+ Erste Sonntag des Monats : 10-18 Uhr				

÷





「「「「



PLANTFOG Befeuchtungstechnik ist nun in der Lage, das komplette Spektrum von Befeuchtungsanlagen zur Klimatisierung von

- Orchidarien und Terrarien
- Fensternischen und Zimmergärten
- Wintergärten
- Kleingewächshäusern bis zu
- Großanlagen f
 ür kommerziellen Gartenbau und Forschung

abzudecken.

Anlage	Anwendungsgebiet
Тгоріс	"tropic" bietet Kleinanwendern wie Besitzern von Orchidarien oder Terrarien eine wirkliche Feinstnebel-Anlage zu einem extrem günstigen Preis : Pumpe samt Zubehör mit 1 Nebeldüse anschlußførtig für Volumina bis 2 m ³ Euro 199 excl. Versandkosten
Profi-plus	Hochdruck-Nebelanlage für Kleingewächshäuser, Wintergärten, etc mit umbauten Grundflächen ab 10 m ² bis ca. 300 m ² mit zum Beispiel 15 Nebel- düsen, automatischer Steuerung und einem Re- gelkreis (jederzeit erweiterbar auf mehrere indivi- duelle Regelkreise); Mindestgarantie 3 Jahre ab Euro 2.500. -
Groß- Anlagen	für gewerblichen Gartenbau, Schauhäuser, For- schung und Industrie in jeder Größe mit Meß- und Regelkreisen je nach Anforderung Referenzanlagen sind u.a. im Palmenhaus Wien- Schönbrunn, im Botanischen Garten Wien, an den Universitäten Wien, Hannover, Kassel, Ljubl- jana, Nicosia, Teheran, in Betrieb. Preis auf Anfrage je nach Konfiguration
Garantie	Garantie für Pumpen und Steuerungen 1 bis 5 Jahre; Garantie für Nebeldüsen einzigartige 10 Jahre. Sollten sich Düsen nicht mehr reinigen las- sen, werden sie kostenfrei ersetzt !

Information, Beratung, kostenlose Angebote:

PLAI	NTFOG-NEBELSYSTEME
	Constantin Dolejsi
	A-2401 Fischamend,
	Bahnstrasse 1
	Tel. 0043-2232-77 848, Fax -78 791
	WWW.PLANTFOG.AT
	Mail : plantfog@aon.at

Gartenbau

Wintergarten

4

ORCHIDEEN **KURIER**

www.orchideen.at



Nummer 4 / 03 Juli – August 2003

Bei Unzustellbarkeit an : E. TABOJER Empfänger: **Birkengasse 3** 2601 SOLLENAU 21 Postgebühr bar bezahlt - "Sponsoring-Post" - GZ 02Z032638 S

Verlagspostamt : 2601 Sollenau, Orchideenkurier

Aufgabepostamt : 1110 Wien

Namentlich gekennzeichnete Beiträge stellen nicht notwendigerweise die Meinung der Österreichischen Örchideengesellschaft oder der Redaktion dar.

Erscheinungsort Wien

Impressum

Herausgeber Österreichische Orchideengesellschaft Postfach 300

5 ŝ

ì

Kontaktadressen

	Weiters e-mail-Kontakte sind auf unsere	r Website www.orch	hideen.at zu finden
Präsident mail: Vizepräsidenten :	Mag. Manfred Windisch Nibelungengasse 18 3424 Zeiselmauer Tel & Fax 02242 - 70 667 windischman@hotmail.com Robert RITTER Lazarettgasse 97 Tel 02622 – 86 344	PR-Beauftrag	Herbert LIERNBERGER 1110 Wien Herretweg 4/5/8 Tel 01 - 7677835 & 0676-3656732 gter : DI Manfred SCHMUCKER 1020 Wien Lilienbrunngasse 18/23 Tel/Fax 01 - 968 02 45
	2700 Wr. Neustadt Sonja TRUPPE Heckenweg 4 9500 Villach Tel 0664 / 154 84 18 Fax 04242 / 55 433-4	Organisation	nstitutionen: Franz FUCHS 4407 Steyr-Gleink Hausleitenstraße 2a Tel 07252 - 70 796 n und Auslandskontakte Konrad TABOJER
Sekretārin :	Christine REINWEIN 1170 Wien Andergasse 38/RH2 Tel & Fax 01 – 486 21 15		2601 Sollenau Birkengasse 3 Tel&Fax 02628 - 47 209 mail : tabojer.av.system@aon.at
Kassierin :	Monika AHL 1220 Wien Maschlgasse 28 Tel & Fax 01 – 282 55 68		nschrift Orchideenkurier: Dipl.Ing. Manfred SCHMUCKER 1020 Wien Lilienbrunngasse 18/23
Mitgliederservice Adressen	2601 Sollenau Birkengasse 3 Tel&Fax 02628 - 47 209 mail : erika.tabojer@t-online.at		Tel & Fax 01 - 968 02 45 mail : manfred.schmucker@chello.at
	Vorstände der I	andesgru	ppen :
Wien	Kurt BRAUNFUCHS 1210 Wien Plankenbüchlergasse 6 / 6 Tel/Fax 01 - 27 26 118 mobil 0676 – 43 27 927 kurtbraunfuchs@msn.com	Steierma	
NÖ / Burgenlo	ind Kurt OPITZ 2604 Theresienfeld Birkengasse 2 Tel 02622 - 71 369	Kārnten	Sonja TRUPPE 9500 Villach Heckenweg 4 Tel 0664 / 154 84 18 Fax 04242 / 55 433-4
Oberösterreich	Dr. Hubert MAYR 4400 Steyr Huthoferstr 5 Tel 07252 - 441 29		pration mit dem rger Orchideen Club Igor Zulovec Vorstadt 26 6800 Feldkirch Tel 05522/76031 Mobil 0676/5617690

æ

Int	nalt	
	Kontaktadressen	Umschlagseite 2
	Kontaktadressen	53
	Editorial	55
	Protokoll Landesleiterkonferenz	
	Protokoll Generalversammlung	62
	Masdevallien	
	Ein Reisebericht über den Besuch des EOC in London	65
	Nachruf	
	Generative Vermehrung von Orchideen Titel : Barkeria spectabilis ein wenig verfremdet	67

Editorial

Liebe Orchideenfreunde und Freundinnen -

Die vierte Ausgabe des Jahres 2003 hilft Ihnen hoffentlich, das Sommerloch zu überwinden, wo doch in den meisten Landesgruppen kein oder nur reduziertes Programm vorgesehen ist.

Dazu bringt Ihnen diese Ausgabe neben Mitteilungen aus den Landesgruppen und einigen Produktinformationen unserer fördernden Mitglieder unter anderem:

- Zusammenfassungen der Protokolle der letzten Landesleiterkonferenz und
- der Generalversammlung, damit auch alle, die nicht kommen konnten, die Details der Beschlüsse nachvollziehen können
- eine interessante tabellarische Übersicht zur Gattung Masdevallia
- einen Nachruf
- den zweiten Teil der Übersichtsdarstellung der Samenvermehrung von Orchideen

Wir ersuchen alle Landesgruppen, Veranstaltungstermine - auch wenn sie weit in der Zukunft liegen und noch nicht 100%ig sicher sind - schriftlich mitzuteilen bzw Fehler zu melden.

Vielleicht können wir damit in Zukunft Kollisionen besser vermeiden und gleichzeitig Interesse wecken.

Wichtig ! Redaktionsschluß für die nächste Nummer des Orchideenkuriers ist Freitag, der 8. August 2003. Das gilt nicht nur für Beiträge, sondern auch für die Programmhinweise der Landesgruppen und unsere fördernden Mitglieder.

Manfred Schmucker

Kontakt zur Redaktion: Tel/Fax - 01 - 968 0245 mail - manfred.schmucker@chello.at

Beiträge bitte in sauberer Maschin/Druckerschrift (in schwarz), bei Übermittlung per Diskette oder e-mail bitte einen Viruscheck durchführen und bitte KEINE Layout-Kunststücke – einfacher Text oder DOC genügt; die Umstellung auf das OK-Layout macht dann weniger Probleme ©

Copyright © Österreichische Orchideengesellschaft 1998-2003

Die hier veröffentlichten Beiträge sind urheberrechtlich geschützt. Alle Rechte, auch die Übersetzung in fremde Sprachen, vorbehalten. Kein Teil dieses Druckwerkes darf ohne schriftliche Genehmigung der Österreichischen Orchideengesetischaft in Irgendeiner Form - durch Microfilm, Fotokopierverfahren oder andere Technologien - reproduziert oder in eine von Maschinen, insbesondere von Datenverarbeitungsanlagen verwendbare Form übertragen werden. Auch die Rechte der Wiedergabe durch Vortrag, Funk- und Fernsehsendungen bleiben vorbehalten. Kopien für den persönlichen oder sonstigen eigenen Gebrauch dürfen nur von einzelnen Beiträgen oder Teilen daraus als Einzelkopie hergestellt werden.

PROGRAMMVORSCHAU DER LANDESGRUPPEN

Landesgra	ppe Wien - Treffpunkt Nordost	Restaurant Fischer Wagramer Straße 111	19:00 Uhr 1222 Wien
luli	Sommerpause		
August	Sommerpause		
4. Sep 03	Programm wird noch bekanntgegeb		h Yuppan
2. Okt 03	Dr. Ullrich Heim (Eisenach) – Eine b	oranische Studienreise nuc	
(N 02	[in Memoriam Dkfm. Paul Mattes] Programm wird noch bekanntgegeb	2 2	
6. Nov 03 8. Dez 03	Achtung !!! Montag !!!	en	
b. Dez UJ	Traditionelle Weihnachtstombola –	16:00 Uhr	
Landesgru	Ippe Wien - Treffpunkt Südwest	Restaurant Wienerwald Schönbrunnerstraße 24	
18. Jul 03	informeller Sommertreff		
15. Aug 03	informeller Sommertreff		
19. Sep 03	bei jedem Zusammentreffen Pflanze		
17. Okt 03	bei jedem Zusammentreffen Pflanze	nbesprechung mit Publikur	nsbewertung
21. Nov 03	bei jedem Zusammentreffen Pflanze	nbesprechung mit Publikur	nsbewertung
i andacom	ppe NÖ-Burgenland	Rest Pfaffelmaier	18:30 Uhr
entrance Sr a	The real sources	Piestinger Straße 1	2752 Wöllersdorf
25. Jul 03	Ferienprogramm		
25. Jul 03 29. Aug 03	Ferienprogramm Ferienprogramm – Dr. Lamboj : Afri	ikanische Orchideen	
29. Aug 03	Ferienprogramm – Dr. Lamboj : Afri	ikanische Orchideen k, Cres und Losinj – Dias v	von Heinz Mik, Videofilm von
		ikanische Orchideen k, Cres und Losinj – Dias v	von Heinz Mik, Videofilm von
29. Aug 03	Ferienprogramm – Dr. Lamboj : Afri Frühling in Istrien, auf den Inseln Kr	k, Cres und Losinj – Dias v	von Heinz Mik, Videofilm von
29. Aug 03 26. Sep 03	Ferienprogramm – Dr. Lamboj : Afri Frühling in Istrien, auf den Inseln Kr Ch. & J. Reinwein	k, Cres und Losinj – Dias v sia – Hr. Heuberger	von Heinz Mik, Videofilm von
29. Aug 03 26. Sep 03 31. Okt 03	Ferienprogramm – Dr. Lamboj : Afri Frühling in Istrien, auf den Inseln Kr Ch. & J. Reinwein Streifzug durch Süd- und Ostmalays	k, Cres und Losinj – Dias v sia – Hr. Heuberger r. Steininger	von Heinz Mik, Videofilm von
29. Aug 03 26. Sep 03 31. Okt 03 28. Nov 03 13. Dez 03	Ferienprogramm – Dr. Lamboj : Afri Frühling in Istrien, auf den Inseln Kr Ch. & J. Reinwein Streifzug durch Süd- und Ostmalays Orchideen auf den Philippinen – Dr	k, Cres und Losinj – Dias v sia – Hr. Heuberger r. Steininger ola Schwechater Hof	19:00 Uhr
29. Aug 03 26. Sep 03 31. Okt 03 28. Nov 03 13. Dez 03	Ferienprogramm – Dr. Lamboj : Afri Frühling in Istrien, auf den Inseln Kr Ch. & J. Reinwein Streifzug durch Süd- und Ostmalays Orchideen auf den Philippinen – Dr Weihnachtsfeier - Weihnachtstombo	k, Cres und Losinj – Dias v sia – Hr. Heuberger r. Steininger sla	
29. Aug 03 26. Sep 03 31. Okt 03 28. Nov 03 13. Dez 03	Ferienprogramm – Dr. Lamboj : Afri Frühling in Istrien, auf den Inseln Kr Ch. & J. Reinwein Streifzug durch Süd- und Ostmalays Orchideen auf den Philippinen – Dr Weihnachtsfeier - Weihnachtstombo Ippe Oberösterreich Busfahrt zur Gärtnerei Glanz im Ro	k, Cres und Losinj – Dias v sia – Hr. Heuberger r. Steininger ola Schwechater Hof Werndlplatz 1	19:00 Uhr 4400 Steyr
29. Aug 03 26. Sep 03 31. Okt 03 28. Nov 03 13. Dez 03 Læmdæsgru 5. Jul 03	Ferienprogramm – Dr. Lamboj : Afri Frühling in Istrien, auf den Inseln Kr Ch. & J. Reinwein Streifzug durch Süd- und Ostmalays Orchideen auf den Philippinen – Dr Weihnachtsfeier - Weihnachtstombo Ippe Oberösterreich Busfahrt zur Gärtnerei Glanz im Ro deengesellschaft	k, Cres und Losinj – Dias v sia – Hr. Heuberger r. Steininger ola Schwechater Hof Werndlplatz 1 shmen der Orchideenbewe	19:00 Uhr 4400 Steyr ertung der Deutschen Orchi-
29. Aug 03 26. Sep 03 31. Okt 03 28. Nov 03 13. Dez 03	Ferienprogramm – Dr. Lamboj : Afri Frühling in Istrien, auf den Inseln Kr Ch. & J. Reinwein Streifzug durch Süd- und Ostmalays Orchideen auf den Philippinen – Dr Weihnachtsfeier - Weihnachtstombo uppe Oberösterreich Busfahrt zur Gärtnerei Glanz im Ro deengesellschaft informeller Sommertreff Diskussion	k, Cres und Losinj – Dias v sia – Hr. Heuberger r. Steininger ola Schwechater Hof Werndlplatz 1 ahmen der Orchideenbewe n über Orchideenpflege ur	19:00 Uhr 4400 Steyr ertung der Deutschen Orchi-
29. Aug 03 26. Sep 03 31. Okt 03 28. Nov 03 13. Dez 03 Læmdesgru 5. Jul 03 22. Aug 03	Ferienprogramm – Dr. Lamboj : Afri Frühling in Istrien, auf den Inseln Kr Ch. & J. Reinwein Streifzug durch Süd- und Ostmalays Orchideen auf den Philippinen – Dr Weihnachtsfeier - Weihnachtstombo Ippe Oberösterreich Busfahrt zur Gärtnerei Glanz im Ro deengesellschaft informeller Sommertreff Diskussion ausnahmsweise am 4. Freitag de	k, Cres und Losinj – Dias v sia – Hr. Heuberger r. Steininger ola Schwechater Hof Werndlplatz 1 ahmen der Orchideenbewe n über Orchideenpflege ur as Monats 1	19:00 Uhr 4400 Steyr ertung der Deutschen Orchi- nd Kulturmaßnahmen
29. Aug 03 26. Sep 03 31. Okt 03 28. Nov 03 13. Dez 03 Læmdæsgru 5. Jul 03 22. Aug 03 19. Sep 03	Ferienprogramm – Dr. Lamboj : Afri Frühling in Istrien, auf den Inseln Kr Ch. & J. Reinwein Streifzug durch Süd- und Ostmalays Orchideen auf den Philippinen – Dr Weihnachtsfeier - Weihnachtstombo IPPE Oberrösterreich Busfahrt zur Gärtnerei Glanz im Ro deengesellschaft informeller Sommertreff Diskussion ausnahmsweise am 4. Freitag de Frühlingsblumen in Spanien und Po	k, Cres und Losinj – Dias v sia – Hr. Heuberger r. Steininger ola Schwechater Hof Werndlplatz 1 shmen der Orchideenbewe n über Orchideenpflege ur ss Monats 1 vrtugal – Hr. Markus, Kloste	19:00 Uhr 4400 Steyr ertung der Deutschen Orchi- nd Kulturmaßnahmen emeuburg
29. Aug 03 26. Sep 03 31. Okt 03 28. Nov 03 13. Dez 03 Læmdesgru 5. Jul 03 22. Aug 03	Ferienprogramm – Dr. Lamboj : Afri Frühling in Istrien, auf den Inseln Kr Ch. & J. Reinwein Streifzug durch Süd- und Ostmalays Orchideen auf den Philippinen – Dr Weihnachtsfeier - Weihnachtstombo Ippe Oberösterreich Busfahrt zur Gärtnerei Glanz im Ro deengesellschaft informeller Sommertreff Diskussion ausnahmsweise am 4. Freitag de Frühlingsblumen in Spanien und Po Orchideenversteigerung; anschließ	k, Cres und Losinj – Dias v sia – Hr. Heuberger r. Steininger ola Schwechater Hof Werndlplatz 1 shmen der Orchideenbewe n über Orchideenpflege ur ss Monats 1 ortugal – Hr. Markus, Kloste end Kurzdiavortrag von h	19:00 Uhr 4400 Steyr ertung der Deutschen Orchi- nd Kulturmaßnahmen emeuburg Tubert Mayr, Steyr über die
29. Aug 03 26. Sep 03 31. Okt 03 28. Nov 03 13. Dez 03 Læmdesgru 5. Jul 03 22. Aug 03 19. Sep 03 17. Okt 03	Ferienprogramm – Dr. Lamboj : Afri Frühling in Istrien, auf den Inseln Kr Ch. & J. Reinwein Streifzug durch Süd- und Ostmalays Orchideen auf den Philippinen – Dr Weihnachtsfeier - Weihnachtstombo uppe Oberösterreich Busfahrt zur Gärtnerei Glanz im Ro deengesellschaft informeller Sommertreff – Diskussion ausnahmsweise am 4. Freitag de Frühlingsblumen in Spanien und Po Orchideenversteigerung; anschließ Europäische Orchideenkonferenz und	rk, Cres und Losinj – Dias v sia – Hr. Heuberger r. Steininger ola Schwechater Hof Werndlplatz 1 shmen der Orchideenbewe n über Orchideenpflege ur es Monats 1 ortugal – Hr. Markus, Kloste end Kurzdiavortrag von h nd –Ausstellung vom 15.3.	19:00 Uhr 4400 Steyr ertung der Deutschen Orchi- nd Kulturmaßnahmen emeuburg Tubert Mayr, Steyr über die
29. Aug 03 26. Sep 03 31. Okt 03 28. Nov 03 13. Dez 03 Læmdæsgru 5. Jul 03 22. Aug 03 19. Sep 03 17. Okt 03 21. Nov 03	Ferienprogramm – Dr. Lamboj : Afri Frühling in Istrien, auf den Inseln Kr Ch. & J. Reinwein Streifzug durch Süd- und Ostmalays Orchideen auf den Philippinen – Dr Weihnachtsfeier - Weihnachtstombo uppe Oberrösterreich Busfahrt zur Gärtnerei Glanz im Ro deengesellschaft informeller Sommertreff – Diskussion ausnahmsweise am 4. Freitag de Frühlingsblumen in Spanien und Po Orchideenversteigerung; anschließ Europäische Orchideenkonferenz un Orchideen Westmalaysias (Malakko	k, Cres und Losinj – Dias v sia – Hr. Heuberger r. Steininger ola Schwechater Hof Werndlplatz 1 ahmen der Orchideenbewe n über Orchideenpflege un es Monats 1 ortugal – Hr. Markus, Kloste end Kurzdiavortrag von H nd –Ausstellung vom 15.3, a) – Herbert Heuberger	19:00 Uhr 4400 Steyr ertung der Deutschen Orchi- nd Kulturmaßnahmen emeuburg Hubert Mayr, Steyr über die bis 19.3.2003 in London
29. Aug 03 26. Sep 03 31. Okt 03 28. Nov 03 13. Dez 03 Læmdesgru 5. Jul 03 22. Aug 03 19. Sep 03 17. Okt 03 21. Nov 03 19. Dez 03	Ferienprogramm – Dr. Lamboj : Afri Frühling in Istrien, auf den Inseln Kr Ch. & J. Reinwein Streifzug durch Süd- und Ostmalays Orchideen auf den Philippinen – Dr Weihnachtsfeier - Weihnachtstombo IPPE Oberrösterreich Busfahrt zur Gärtnerei Glanz im Ro deengesellschaft informeller Sommertreff – Diskussion ausnahmsweise am 4. Freitag de Frühlingsblumen in Spanien und Po Orchideenversteigerung; anschließ Europäische Orchideenkonferenz un Orchideen Westmalaysias (Malakko	k, Cres und Losinj – Dias v sia – Hr. Heuberger r. Steininger ola Schwechater Hof Werndlplatz 1 shmen der Orchideenbewe n über Orchideenpflege ur ss Monats 1 rrtugal – Hr. Markus, Kloste end Kurzdiavortrag von h nd –Ausstellung vom 15.3, a) – Herbert Heuberger – Thema steht noch nicht fe	19:00 Uhr 4400 Steyr ertung der Deutschen Orchi- nd Kulturmaßnahmen emeuburg Hubert Mayr, Steyr über die bis 19.3.2003 in London
29. Aug 03 26. Sep 03 31. Okt 03 28. Nov 03 13. Dez 03 Læmdesgru 5. Jul 03 22. Aug 03 19. Sep 03 17. Okt 03 21. Nov 03 19. Dez 03	Ferienprogramm – Dr. Lamboj : Afri Frühling in Istrien, auf den Inseln Kr Ch. & J. Reinwein Streifzug durch Süd- und Ostmalays Orchideen auf den Philippinen – Dr Weihnachtsfeier - Weihnachtstombo uppe Oberrösterreich Busfahrt zur Gärtnerei Glanz im Ro deengesellschaft informeller Sommertreff – Diskussion ausnahmsweise am 4. Freitag de Frühlingsblumen in Spanien und Po Orchideenversteigerung; anschließ Europäische Orchideenkonferenz un Orchideen Westmalaysias (Malakko	k, Cres und Losinj – Dias v sia – Hr. Heuberger r. Steininger ola Schwechater Hof Werndlplatz 1 ahmen der Orchideenbewe n über Orchideenpflege un ss Monats 1 ortugal – Hr. Markus, Kloste end Kurzdiavortrag von H nd –Ausstellung vom 15.3, a) – Herbert Heuberger – Thema steht noch nicht fo Bräukeller	19:00 Uhr 4400 Steyr ertung der Deutschen Orchi- nd Kulturmaßnahmen emeuburg Hubert Mayr, Steyr über die bis 19.3.2003 in London
29. Aug 03 26. Sep 03 31. Okt 03 28. Nov 03 13. Dez 03 Læmdesgru 5. Jul 03 22. Aug 03 19. Sep 03 17. Okt 03 21. Nov 03 19. Dez 03	Ferienprogramm – Dr. Lamboj : Afri Frühling in Istrien, auf den Inseln Kr Ch. & J. Reinwein Streifzug durch Süd- und Ostmalays Orchideen auf den Philippinen – Dr Weihnachtsfeier - Weihnachtstombo uppe Oberrösterreich Busfahrt zur Gärtnerei Glanz im Ro deengesellschaft informeller Sommertreff – Diskussion ausnahmsweise am 4. Freitag de Frühlingsblumen in Spanien und Po Orchideenversteigerung; anschließ Europäische Orchideenkonferenz un Orchideen Westmalaysias (Malakko Diavotrag von Manfred Speckmayr	k, Cres und Losinj – Dias v sia – Hr. Heuberger r. Steininger ola Schwechater Hof Werndlplatz 1 ahmen der Orchideenbewe n über Orchideenpflege ur es Monats 1 ortugal – Hr. Markus, Kloste end Kurzdiavortrag von H nd –Ausstellung vom 15.3, a) – Herbert Heuberger – Thema steht noch nicht fo Bräukeller Keplerstraße 104	19:00 Uhr 4400 Steyr ertung der Deutschen Orchi- nd Kulturmaßnahmen emeuburg tubert Mayr, Steyr über die bis 19.3.2003 in London est 18:30 Uhr Graz
29. Aug 03 26. Sep 03 31. Okt 03 28. Nov 03 13. Dez 03 Læmdesgru 5. Jul 03 22. Aug 03 19. Sep 03 17. Okt 03 21. Nov 03 19. Dez 03	Ferienprogramm – Dr. Lamboj : Afri Frühling in Istrien, auf den Inseln Kr Ch. & J. Reinwein Streifzug durch Süd- und Ostmalays Orchideen auf den Philippinen – Dr Weihnachtsfeier - Weihnachtstombo appe Oberösterreich Busfahrt zur Gärtnerei Glanz im Ro deengesellschaft informeller Sommertreff – Diskussion ausnahmsweise am 4. Freitag de Frühlingsblumen in Spanien und Po Orchideenversteigerung; anschließ Europäische Orchideenkonferenz un Orchideen Westmalaysias (Malakko Diavotrag von Manfred Speckmayr	k, Cres und Losinj – Dias v sia – Hr. Heuberger r. Steininger ola Schwechater Hof Werndlplatz 1 shmen der Orchideenbewe n über Orchideenpflege ur as Monats ! wrtugal – Hr. Markus, Kloste end Kurzdiavortrag von h nd –Ausstellung vom 15.3, a) – Herbert Heuberger – Thema steht noch nicht fe Bräukeller Keplerstraße 104 Bitte bei jedem Treffen Orc	19:00 Uhr 4400 Steyr ertung der Deutschen Orchi- nd Kulturmaßnahmen emeuburg tubert Mayr, Steyr über die bis 19.3.2003 in London est 18:30 Uhr Graz
29. Aug 03 26. Sep 03 31. Okt 03 28. Nov 03 13. Dez 03 Læmdesgru 5. Jul 03 22. Aug 03 19. Sep 03 17. Okt 03 21. Nov 03 19. Dez 03 Læmdesgru	Ferienprogramm – Dr. Lamboj : Afri Frühling in Istrien, auf den Inseln Kr Ch. & J. Reinwein Streifzug durch Süd- und Ostmalays Orchideen auf den Philippinen – Dr Weihnachtsfeier - Weihnachtstombo Ippe Oberrösterreich Busfahrt zur Gärtnerei Glanz im Ro deengesellschaft informeller Sommertreff – Diskussion ausnahmsweise am 4. Freitag de Frühlingsblumen in Spanien und Po Orchideenversteigerung; anschließ Europäische Orchideenkonferenz un Orchideen Westmalaysias (Malakko Diavotrag von Manfred Speckmayr Ippe Steiermark Treffen jeden 3. Freitag im Monat. I Uhr) mitbringen –Problempflanzen z	k, Cres und Losinj – Dias v sia – Hr. Heuberger r. Steininger ola Schwechater Hof Werndlplatz 1 shmen der Orchideenbewe n über Orchideenpflege ur as Monats ! wrtugal – Hr. Markus, Kloste end Kurzdiavortrag von h nd –Ausstellung vom 15.3, a) – Herbert Heuberger – Thema steht noch nicht fe Bräukeller Keplerstraße 104 Bitte bei jedem Treffen Orc	19:00 Uhr 4400 Steyr ertung der Deutschen Orchi- nd Kulturmaßnahmen emeuburg tubert Mayr, Steyr über die bis 19.3.2003 in London est 18:30 Uhr Graz
29. Aug 03 26. Sep 03 31. Okt 03 28. Nov 03 13. Dez 03 Læmdesgru 5. Jul 03 22. Aug 03 19. Sep 03 17. Okt 03 21. Nov 03 19. Dez 03 Læmdesgru 18. Jul 03	Ferienprogramm – Dr. Lamboj : Afri Frühling in Istrien, auf den Inseln Kr Ch. & J. Reinwein Streifzug durch Süd- und Ostmalays Orchideen auf den Philippinen – Dr Weihnachtsfeier - Weihnachtstombo appe Oberrösterreich Busfahrt zur Gärtnerei Glanz im Ro deengesellschaft informeller Sommertreff – Diskussion ausnahmsweise am 4. Freitag de Frühlingsblumen in Spanien und Po Orchideenversteigerung; anschließ Europäische Orchideenkonferenz un Orchideen Westmalaysias (Malakko Diavotra von Manfred Speckmayr appe Steiermark Treffen jeden 3. Freitag im Monat. 1 Uhr) mitbringen –Problempflanzen z Sommerpause	k, Cres und Losinj – Dias v sia – Hr. Heuberger r. Steininger ola Schwechater Hof Werndlplatz 1 shmen der Orchideenbewe n über Orchideenpflege ur as Monats ! wrtugal – Hr. Markus, Kloste end Kurzdiavortrag von h nd –Ausstellung vom 15.3, a) – Herbert Heuberger – Thema steht noch nicht fe Bräukeller Keplerstraße 104 Bitte bei jedem Treffen Orc	19:00 Uhr 4400 Steyr ertung der Deutschen Orchi- nd Kulturmaßnahmen emeuburg tubert Mayr, Steyr über die bis 19.3.2003 in London est 18:30 Uhr Graz
29. Aug 03 26. Sep 03 31. Okt 03 28. Nov 03 13. Dez 03 Læmdesgru 5. Jul 03 22. Aug 03 19. Sep 03 17. Okt 03 21. Nov 03 19. Dez 03 Læmdesgru 18. Jul 03 15. Aug 03	Ferienprogramm – Dr. Lamboj : Afri Frühling in Istrien, auf den Inseln Kr Ch. & J. Reinwein Streifzug durch Süd- und Ostmalays Orchideen auf den Philippinen – Dr Weihnachtsfeier - Weihnachtstombo appe Oberrösterreich Busfahrt zur Gärtnerei Glanz im Ro deengesellschaft informeller Sommertreff – Diskussion ausnahmsweise am 4. Freitag de Frühlingsblumen in Spanien und Po Orchideenversteigerung; anschließ Europäische Orchideenkonferenz un Orchideen Westmalaysias (Malakko Diavotrag von Manfred Speckmayr appe Steiermark Treffen jeden 3. Freitag im Monat. I Uhr) mitbringen –Problempflanzen z Sommerpause Sommerpause	k, Cres und Losinj – Dias v sia – Hr. Heuberger r. Steininger ola Schwechater Hof Werndlplatz 1 ahmen der Orchideenbewe n über Orchideenpflege un es Monats 1 ortugal – Hr. Markus, Kloste end Kurzdiavortrag von H nd –Ausstellung vom 15.3, a) – Herbert Heuberger – Thema steht noch nicht fe Bräukeller Keplerstraße 104 Bitte bei jedem Treffen Ord zur Begutachtung bringenl	19:00 Uhr 4400 Steyr ertung der Deutschen Orchi- nd Kulturmaßnahmen emeuburg tubert Mayr, Steyr über die bis 19.3.2003 in London est 18:30 Uhr Graz
29. Aug 03 26. Sep 03 31. Okt 03 28. Nov 03 13. Dez 03 Læmdesgru 5. Jul 03 22. Aug 03 19. Sep 03 17. Okt 03 21. Nov 03 19. Dez 03 Læmdesgru 18. Jul 03	Ferienprogramm – Dr. Lamboj : Afri Frühling in Istrien, auf den Inseln Kr Ch. & J. Reinwein Streifzug durch Süd- und Ostmalays Orchideen auf den Philippinen – Dr Weihnachtsfeier - Weihnachtstombo appe Oberrösterreich Busfahrt zur Gärtnerei Glanz im Ro deengesellschaft informeller Sommertreff – Diskussion ausnahmsweise am 4. Freitag de Frühlingsblumen in Spanien und Po Orchideenversteigerung; anschließ Europäische Orchideenkonferenz un Orchideen Westmalaysias (Malakko Diavotra von Manfred Speckmayr appe Steiermark Treffen jeden 3. Freitag im Monat. 1 Uhr) mitbringen –Problempflanzen z Sommerpause	k, Cres und Losinj – Dias v sia – Hr. Heuberger r. Steininger ola Schwechater Hof Werndlplatz 1 ahmen der Orchideenbewe n über Orchideenpflege un es Monats 1 ortugal – Hr. Markus, Kloste end Kurzdiavortrag von H nd –Ausstellung vom 15.3, a) – Herbert Heuberger – Thema steht noch nicht fe Bräukeller Keplerstraße 104 Bitte bei jedem Treffen Orc zur Begutachtung bringenl	19:00 Uhr 4400 Steyr ertung der Deutschen Orchi- nd Kulturmaßnahmen erneuburg tubert Mayr, Steyr über die bis 19.3.2003 in London est 18:30 Uhr Graz chideen zur Bewertung (19:00

13: Dez 03 SAMSTAG 14:00 Uhr – Weihnachtsfeier und Siegerehrung derOrchideen-Bewertungen

Landesgru	ippe Kärnten	"Familienresidenz" Warmbader Allee 33	19:00 Uhr 9500 Villach
25. Jul 03 29. Aug 03	Treffen jeden letzten Freitag im Bitte zu jedem Treffen Pflanzen : "Guatemala und Venezuela" Die Orchideentreff mit Tratsch	zur Bewertung mitbringen !	
ARCE HO	mischo Archidoon.	Kleiner Saal der ÖGG	18:00 Ubr

			10.00 011
	Wien/NÖ	Parkring 12	1010 Wien
	Treffen jeden 2. Dienstag im M Kontaktadresse: Mag. Bernh	nard SCHUBERT	
		lstetten Tel : 02741-71	75
2. Sep 03	F. Weberndorfer - Von der Schne		
7. Okt 03	F. Fohringer - Peloponnes - Myth		
4. Nov 03	Vortragende(r) und Thema werde	n noch bekannt gegeben	
2. Dez 03	B. Schubert - Thema wird noch b	ekannt gegeben	
13. Jan 04	M. Fiedler - Kreta		

ARGE Heimische und Mediterrane Orchideen

Institut für Zoologie, Biozentrum Althanstr. 14 (2. Ebene, 3. Spange, gegenüber der Evolutionsbiologie "Forschung Paulus" - Mittwochs um 19:00 Uhr Kontakt: 01-4277-54490, hannes.paulus@univie.ac.at

Bibliothek der 00G

Die Zentralbibliothek der ÖOG ist übersiedelt und wird ab September wieder zugänglich sein

Bis dahin sind Arbeiten zur Reorganisation nötig

Bücherentlehnungen über Herbert Liernberger sind jederzeit möglich

Entlehnungswünsche sind bitte dem jeweiligen Landesleiter mitzuteilen, der auch eine Bestandsliste besitzt. Die Wünsche werden dann an Hr. Liernberger weitergegeben, der den Versand veranlaßt.

Bromelienrande der ÖGG	Großer Saal der ÖGG	18:00 Uhr
	Parkring 12	1010 Wien
Treffen jeden 3. Montag im	Monat in den Röumlichkeiten der	ÓGG

Vorarlberger Ore	chideen	Chub
------------------	---------	------

Gasthof Hirschen - 20:00 Uhr

6844 Altach

Treffen jeden 2. Dienstag im Monat - Kontakt: Igor Zulovec, Vorstadt 26, 6800 Feldkirch, Tel 05522 - 76031, Mobil 0676 - 5617690

5. Jul 03 gemeinsames Grillfest in der Baumschule Decker mit Freunden der Gruppen Bodensee und Rheintaler

8. Jul 03 Cataseten und deren Verwandte – Diavortrag von Rudolf Jenny

August Sommerpause

13. Sep 03 Diavortrag von Dr. Günter Gerlach – Thema noch offen

- 11. Okt 03 V.O.C. Herbstausflug zur Augsburger Orchideenschau
- 18. Okt 03 Klimazonen Venezuelas Diavortrag von Manfred Speckmayr
- 11. Nov 03 3-D-Diavortrag von Fritz Ochotta Sardinien
- 13. Dez 03 V.O.C. Weihnachtsfeier

Alle Angaben nach bestern Wissen & Gewissen - aber ohne Gewähr - Änderungen vorbehalten

VERANSTALTUNGEN

November 2003	Kleine Orchideenausstellung in der Volkshochschule Hietzing
	unter Mitwirkung der Gärtnerei Zinterhof
19. bis 22.	Orchideenausstellung im
Februar 2004	Stadtgarten Villach
Mārz 2004	in Planung: Symposion "Neue Erkenntnisse über den Sub-Tribus Cypripedioideae"
4 4 5 02	Kelther in der Lugner City Gablerragere 1 - 1150 Wien

4. - 6. Sep 03 13. Sep 2003

14. Sep 2003

Kakteen in der Lugner-City – Gablenzgasse 1 – 1150 Wien Kakteen-Börse – Mautner's Erlebnisgastronomie – Simmeringer Hauptstr 101, 1110 Wien Kakteentage im Böhmischen Prater (Tivoli) – Böhmischer Prater – 1100 Wien

BEITRÄGE

Protokoll Landesleiterkonferenz

5.4.2003, 14,30 Uhr bis ca. 18,00 Uhr Hotel Restaurant Martinihof, Walter Horvath 7201 Neudörfl, Rathausplatz 4

Anwesend

- Vorstand: Windisch, Truppe, R. Ritter, C. Reinwein, E. Taboier
- Landesleiter: Braunfuchs, Mayr, Opitz, Werba,
- Landesleiterstellvertreter: Lang, Maratschniger, Raduziner, Salmhofer, Streimel
- K. Tabojer
- Beiräte: Liemberger
- Rechnungsprüfer: Brandner, I. Ritter
- Gäste: Ahl, Horwath, H. Liemberger, J. Reinwein, I. Windisch

Entschuldigt

Fuchs, Mik, Stanzl, Schmucker

TO 1 Eröffnung und Begrüßung durch Präsidenten

Präsident Windisch begrüßt die Anwesenden und stellt fest, dass es sich bei der abgelaufenen Periode um eine sehr aktive handelte.

TO 2 Ausstellung Hirschstetten 1.3. bis 9.3.2003

Windisch berichtet, dass die Ausstellung in Hirschstetten ein großer Erfolg, auch in finanzieller Hinsicht, für die ÖOG und die einzelnen Landesgruppen war. Besonderer Dank gebührt Monika Ahl, die die Ausstellung finanziell betreute und die täglichen Abrechnungen erledigte.

Nach Abzug der Aufwandsentschädigung von Euro 6.220,- für Mitarbeiter (Euro 2.350,- für Aufbauarbeiten/ Euro 5,- pro Stunde und Euro 3.870,- für sonstige Dienste/ Euro 3,- pro Stunde) verbleiben ca. Euro 38.000,-- netto zur Verteilung: Landesgruppe 70 % d.s. ca. Euro 26.600,-

Hauptverein 30 % d.s. ca. Euro 11.400,-Die Landesleiter entscheiden über die Aufteilung des 70 % Anteils auf die einzelnen Landesgruppen. Nach Einigung werden die Beträge durch Ahl überwiesen.

Ahl berichtet:

Zahlende Besucher 18.176 (davon 8.066 Erwachsene Vollzahler, 10.110 Ermäßigungen/ Kinder und Pensionisten).

Einnahmen aus Kartenverkauf

Euro 62.594,--Euro 6.259,40

10 % Vergnügungssteuer Ahl wird einen kurzen Finanzbericht über den Ausstellungserfolg erstellen und ihn den Landesleitern übermitteln. Windisch wird im Orchideenkurier eine kurze Darstellung geben (ohne Finanzzahlen).

Einstimmige Annahme

TO 3 Bericht von Mag. Windisch über Gespräch mit Finanzlandesdirektion

Windisch berichtet über ein Gespräch in der Finanzlandesdirektion, das er gemeinsam mit Braunfuchs führte. Gesprächspartnerin war die zuständige Referentin Frau Mag. Bartolos, spezialisiert auf Vereinsgesetzangelegenheiten.

In diesern Gespräch war es Windisch besonders wichtig u.a. über die Themen " wer haftet bei Ausstellungen", "wer ist für etwaige Steuern haftbar" zu sprechen. Es wurden befriedigende Lösungsmöglichkeiten aufgezeigt:

Statuten

Allgemein gesehen ist die Gemeinnützigkeit in den Statuten der ÖOG gut dargestellt. Es ist jedoch notwendig noch einen Zusatz beim Zweck des Vereins zu veranlassen. Z.B. "Ausstellungen dienen zur Bewusstseinsbildung und Information der Österreichischen Bevölkerung und sind ein unentbehrliches Hilfsmittel". Mayr ist gerne

sprechenden Zusatz für die Statuten zu formulieren.

Für die Bewertung der Gemeinnützigkeit ist auch eine mögliche Auflösung des Vereins wichtig. Hier ist keine Änderung der Statuten notwendig.

Ausstellungen (Hauptverein und Landesgruppen)

Da der Gewinn aus einer Ausstellung aus finanztechnischer Sicht keinen "erwarteten Gewinn" darstellt, sondern einen "Zufallsgewinn", muss er nicht versteuert werden. Sollte die Ausstellungstätigkeit jedoch so betrieben werden, dass sie periodisch und auf Gewinn abzielend durchgeführt wird, ist eine Versteuerung notwendia.

Es empfiehlt sich daher im Rahmen der ÖOG (incl. Landesgruppen) nicht mehr als 2 Ausstellungen im Jahr zu veranstalten.

Prinzipiell haften im Rahmen einer Ausstellung jene Personen, die Aufträge in schriftlicher oder anderer Form enteilt haben.

Für die Abrechnung einer Ausstellung gibt es keine formalen Vorschriften. Für die Ausstellungen in den Landesgruppen genügt eine Abrechnung und Prüfung vor Ort. Die entsprechenden Belege sind aufzubewahren.

Sponsorentātiakeit zu Gunsten der OOG

Für Einnahmen aus Sponsorentätigkeit fällt keine Steuer an, wenn im Orchideenkurier oder auf der Website pro Jahr nicht mehr als 25 % des Gesamtplatzes für Anzeiaen verwendet werden.

Unterstützungen durch die ÖOG

Gemeinnützig sind Unterstützungen wenn sie direkt einer Organisation z.B. einem Botanischen Garten gewährt werden und nicht mehr als 10 % des Bruttoertrages der ÖOG im Jahr ausmachen. Nicht gemeinnützig ist die Unterstützung eines anderen Vereines.

TO 4 Statutenänderung

Die Teilnehmer an der Landesleiterkonferenz sind mit der in Punkt 3 dargestellten Vorgangsweise zur Änderung der Statuten einstimmig einverstanden.

TO 5 Causa Hofbauer Abschluss

Windisch berichtet, dass er in den letzten Tagen einen Anwaltsbrief erhalten hat, mit dem er gebeten wurde die Angelegenheit Hofbauer auf ewig ruhen zu lassen.

E.Tabojer stellt fest, dass Hofbauer alles bezahlt hat bis auf:

- Euro 1.251, -- Gerichtskosten
- Euro 581,38 Rechtsanwaltskosten sowie
- nicht näher bezifferten Zinsentgang

Nach Diskussion wird einstimmig beschlossen, die Sache auf ewig ruhen zu lassen und auf die Eintreibung der obigen Beträge zu verzichten.

TO 6 Abschlussbericht von E. Tabojer über Finanzjahr 2002 und Mitgliederservice

E.Tabojer berichtet über das Mitgliederservice sowie den Jahresabschluss für das Finanzjahr 2002 und legt dazu schriftliche Berichte vor.

bereit für die morgige Generalversammlung einen ent- E.Tabojer stellt fest, dass durch die Ausstellung Hirschstetten nur einige wenige Mitglieder geworben werden konnten.

TO 7 Bericht der Rechnungsprüfer

Brandner berichtet über das Prüfungsergebnis anhand einer schriftlichen Unterlage, die den Teilnehmern zur Verfügung gestellt wurde.

Bemerkungen zu den Punkten der schriftlichen Unterlage

- Punkt 1: betrifft die Landesgruppe Wien und wird bilateral mit der Kassierin der Landesgruppe Wien, Monika Ahl geklärt
- Punkt 2: Werba entschuldigt sich. Der Bericht wird baldiast nachaereicht.
- Punkt 3: Windisch erklärt seinen Standpunkt zur Situation der beiden ÖOG-Lokale: er verschaffte der ÖOG ein billiges Lokal in Klosterneuburg und hatte sehr viel Arbeit mit der Ausgestaltung der neuen Räumlichkeiten. Mehr Aufwand war neben seinen beruflichen und privaten Tätigkeiten nicht möglich. Außerdem haben sich Wiener Mitglieder gegen eine Verlegung nach Klosterneuburg ausgesprochen. Er konnte die Kündigung nicht durchführen, da ihm der Mietvertrag erst in den letzten Weihnachtsferien zur Verfügung stand. Diese Vorgangsweise muss zur Kenntnis genommen werden, da es nicht anders möglich war. Windisch wird aber keine weiteren Organisationsarbeiten dieser Art mehr übernehmen. Letztlich wird Windisch noch versuchen, für das neue Lokal in der Klosterneuburger Schule einen späteren Beginn für die Mietzahlung zu erreichen.

Lösung: Umzug erfolgt fix am 25.4.2003, danach wird gekündigt, nach 3 Monaten Kündigungsfrist wird es ca. im Juli nur mehr ein Lokal geben. Anteilige Miete und Versicherung werden noch zu bezahlen sein.

In diesem Zusammenhang entsteht eine Diskussion über die Rechte eines Rechnungsprüfers. Werba ist der Meinung, dass ein Rechnungsprüfer keine wirtschaftliche Kritik an der Handlungsweise des Vorstandes anzubringen hat. Seine Aufgabe ist es, Belege zu prüfen. Dem wird von anderen Teilnehmern widersprochen, besonders von Brandner. Sie ist der Meinung, dass sich dann ein Bericht über die Prüfung erübrigt. Es kommt zu keiner Einigung und die Gruppe macht eine kleine Pause.

Zu Punkt 4: das Aufnahmegerät befindet sich bei Windisch, wird aber von ihm privat nicht genutzt. Wenn gewünscht, kann es auch im Vereinslokal aufbewahrt werden. I. Windisch erinnert, dass das Gerät auf Wunsch des früheren Tiroler Vizepräsidenten Lagger angeschafft wurde, um etwaige Unstimmigkeiten bei der Dokumentation aufklären zu können. Die Anschaffungskosten betrugen ATS 3.032,90. Mayr weist darauf hin, dass diese Angelegenheit bereits verjährt ist und die Diskussion darüber wird beendet.

- Punkt 5: die Angelegenheit Hofbauer wurde bereits 80 bis 100.000,- an. Sie könnten eventuell durch abgehandelt. Darstellung in Punkt 5 dieses Berich- eine kleine Ausstellung (z.B. über Frauenschuhartes.
- Punkt 6: Brandner bemängelt die Abrechnungsmo- Blütezeit wäre Feber der beste dalität der Orchideenausstellung 2002 in Kloster- Termin: Es stellt sich auch die Frage wo und neuburg und die Art der Belegvorlage. Windisch wann das Symposion veranstaltet werden sollte. wollte die Belege nicht aus der Hand geben, da er Zu beachten ist die Ausstellung nächstes Jahr in mit seinem Privatvermögen für die Ausstellung ge- Kärnten. Es böte sich daher für übernächstes Jahr haftet hat. Aufgrund der ständigen Reklamationen Wien oder Steyr an. In Steyr könnten im Feber hat er die Rechnungen offengelegt, sodass eine Einsichtnahme durch die Prüfer möglich war. Windisch und Mayr würde die Organisation vor Ort überstellt ausdrücklich fest, dass für alle Ausgaben nehmen. Dafür hätte er auch gerne ein Pouvoir für Rechnungen vorhanden sind. Brandner bemerkt, dass die Ausgaben zu hoch waren.

Es entsteht eine Diskussion über den gesamten Sachverhalt. Schließlich kommt man zu der Erkenntnis, dass die Ausstellung für den Verein positiv war und einen Ertrag abgeworfen hat.

Über die vorgelagerten finanziellen Transaktionen sollte Werba: nur Minderheitenprogramm, dafür Kosten viel nicht mehr gesprochen werden.

Windisch ist über das mangelnde Vertrauen verärgert Mayr: das Thema "Frauenschuh" wurde gewählt, da und bietet an, ihn zu klagen, wenn man der Meinung ist, dass er Unregelmäßigkeiten begangen hat. Er stellt die Vertrauensfrage und verlässt den Raum.

Truppe übernimmt automatisch den Vorsitz und nach einer weiteren Diskussion über Grundsatzfragen erfolgt eine Abstimmung über die weitere Präsidentschaft von Windisch:

Man ist der Meinung, dass alles Vergangene als erledigt angesehen werden sollte und dass bei künftigen Ausstellungen mehr Transparenz in der Abrechnung herrschen muss.

Manfred Windisch wird als Präsident einstimmig bestätigt.

TO 8 Abstimmung über Finanzbericht

Der Finanzbericht für das Jahr 2002 wird von der Landesleiterkonferenz einstimmig angenommen.

TO 9 Neuwahl des/der Kassiers/Kassierin

Frau Erika Tabojer tritt als Kassierin zurück. Frau Monika Ahl wird der Generalversammlung als neue Kassierin vorgeschlagen werden. Einstimmig angenommen.

Windisch übergibt E. Tabojer eine kleine Aufmerksamkeit und dankt ihr im Namen der ÖOG sowie der Teilnehmer an der Landesleiterkonferenz für die umsichtige Tätigkeit.

TO 10 Bericht von Dr. Mayr über Vorbereitungen für das Symposion zum Thema "Neu- und Wiederentdekkungen der letzten 20 Jahre bei den frauenschuhblütigen Orchideen"

In der Sitzung im Herbst 2002 wurde entschieden, die Abhaltung eines Symposions vom finanziellen Erfolg der Hirschstettener Ausstellung abhängig zu machen. Daher konnten noch keine konkreten Maßnahmen gesetzt werden. Die Kosten für das Symposion setzte Mayr mit ca. ATS

tige Orchideen) reduziert werden. Wegen der

gratis Lokalitäten zur Verfügung gestellt werden Gespräche und Ausgaben z.B. Honorare.

Mayr gibt den Anwesenden auch einen Überblick über mögliche Themen und Vortragende. Konkrete Gespräche wurden mit den Vortragenden noch nicht geführt.

Es entsteht eine Diskussion über die Sinnhaftigkeit des Symposions mit den vorgeschlagenen Themen:

zu hoch

weit verbreitet und da sich in den letzten 20 Jahren viel getan hat (neue Arten, Hybridisierung etc.). Ein Symposion über alle Arten wäre nicht durchzuführen.

K. Tabojer: unter den Mitgliedern gibt es zu wenig Interessenten, wir könnten uns vor ausländischen Vortragenden blamieren.

Braunfuchs: wegen Naturformen in Ausstellungen könnte Artenschutzproblern entstehen.

Maratschniger: viele Mitglieder wollen nur den "Musikantenstadl" und nicht die "Oper", damit müssen wir leben.

Opitz: findet die Idee gut und meint, dass auch die Landesgruppen einen finanziellen Beitrag leisten könnten (z.B. Euro 1.000,- pro Gruppe). Es könnten auch ausländische Orchideengruppen eingeladen werden. was zu mehr Kontakten führen würde, die wir sowieso nötig hätten.

Ahl: schlägt ein Symposion als Rahmenprogramm bei einer Ausstellung in Hirschstetten vor.

Opitz: zu viel Arbeit während einer Ausstellung

Mayr: egal was wir veranstalten, es wird immer nur einen Teil der Interessenten betreffen. Er befürwortet eine Internationalisierung.

J. Reinwein: wenn man nicht versucht das Niveau zu heben, werden wir nicht weiter kommen. Was ist unsere Aufgabe, wenn wir nicht einmal etwas Außergewöhnliches tun?

Raduziner: wir sollten auch versuchen Nichtmitglieder anzusprechen (Universitäten, Botanische Gärten etc.) und mit der Werbung sowie niveauvollen Veranstaltungen aus unserem Kreis herauszugehen.

Streiml: wenn auch nur wenige Leute zu den Veranstaltungen kommen, aber diese interessieren sich wirklich und könnten die Informationen auch in den Gruppen weitergeben.

Raduziner: plädiert für eine internationale Ausrichtung. Eine ähnliche Stimmung wie heute war auch vor der sollten mit Herz und Engagement darangehen.

Basis zu stellen könnten auch Videos von den Vorträgen "Die Orchidee" für eine Buchwerbung zu gestalten. und Veranstaltungen aufgenommen werden und in den Gleichzeitig wird er auch Verhandlungen mit DOG und teilt werden (z.B. als Weihnachtsgeschenk).

gemeinsam mit einem Jubiläum (z.B. des Botanischen angenommen. Gartens) zu veranstalten.

Lösung: Windisch ersucht die Landesleiter das Thema in den Gruppen zu überlegen. Er wird mit Mayr über eine Minimierung der Kosten nachdenken. Da der Botanische Garten Wien in der nächsten Zeit das Jubiläum seines 250 jährigen Bestehens feiern wird, wäre es sinnvoll unser Symposium im Rahmen der Jubiläumsveranstaltungen auszurichten. Windisch wird die Möglichkeiten mit dem Botanischen Garten klären (ob, wann, wo.....). Danach wird möglichst kurzfristig eine Sitzung zur Besprechung und Entscheidung einberufen.

Einstimmige Annahme.

TO 11 Vorschläge von Dr. Mayr über die Vermarktung des Buches "Orchideennamen"

Mayr schlägt vor, den hohen Restbestand des Buches "Orchideennamen und ihre Bedeutung" zu verkaufen, denn es droht Aktualitätsverlust. Er versuchte mit der Firma Humanitas einen Blockverkauf zu arrangieren. Doch der Preis von Euro 4,pro Stück bei einer Abnahme von 400 Büchern ist nicht akzeptabel.

Auf das Angebot im Orchideenkurier mit Euro 20,- pro Stück hat Röllke bereits reagiert. Er schlug vor, ein günstiges Angebot an die DOG und die SOG zu machen. Mayr trifft Röllke im Juli und möchte mit ihm über die Übernahme eines größeren Postens sprechen.

Mayr stellt die Frage, warum wir die Österreichseite in "Die Orchidee", die uns gratis zur Verfügung steht, nicht für Werbezwecke nützen. Windisch bittet Mayr in Zukunft diese Seite zu gestalten, da es derzeit aus Zeitmangel keinen Betreuer gibt.

Eine internationale Bewerbung außerhalb deutschsprachiger Länder ist nicht sehr sinnvoll. Es besteht kaum

Ausstellung in Hirschstetten und sie war erfolgreich. Wir Interesse. Dort wird die englische Ausgabe erfolgreich verkauft.

J. Reinwein: um die Informationen auf eine breitere Lösung: Mayr erklärt sich bereit die Österreichseite in Gruppen gezeigt werden oder auch an Mitglieder ver- SOG führen. Verkaufspreis: Euro 15,-- bei Blockverkauf (ungefährer Selbstkostenpreis), Euro 20,- Einzelpreis.

Windisch: es wäre auch die Möglichkeit das Symposion Das Angebot von Humanitas mit Euro 4,- wird nicht

Einstimmige Annahme.

Zu TO 12 Wünsche, Probleme und Anregungen der **Landesleiter**

Aus steuerlichen Gründen ist der Bezug der Zeitschrift "Die Orchidee" nicht mehr gleichzeitig auch mit der Mitaliedschaft an der DOG verbunden. Falls es zu Problemen kommt (z.B. ein Mitglied verlangt wegen langjähriger Zugehörigkeit eine Ehrennadel) ist im Einzellfall durch den ÖOG Vorstand zu entscheiden.

Streimel regt an, dass bei künftigen Ausstellungen die Landesleiter die Einteilungen und die Nominierung der Helfer vornehmen sollten.

TO 13 Landesleiterkonferenz und Generalversammlung 2004

Termin: 27, und 28, 3,2004

Bundesland: Steiermark

Werba wird sich um die Ausrichtung kümmern und die Örtlichkeit bekannt geben.

TO 14 Anträge von Delegierten (§ 8.2. Statuten)

Keine eingelangt.

TO 15 Allfälliges

Keine Wortmeldungen.

TO 16 Schlusswort

Windisch dankt allen Teilnehmern und wünscht sich noch einige so erfolgreiche Ausstellung wie Hirschstetten. Wir sollten unser Augenmerk auch wieder mehr auf die Orchideen legen und er hofft, dass Robert Ritter viele neue Leute für die Pflanzenvermehrung- und Aufzucht heranziehen kann.

Protokoll Generalversammlung

6.4.2003, 10.00 Uhr bis ca. 12.00 Uhr Hotel Restaurant Martinihof, Walter Horvath 7201 Neudörfl, Rathausplatz 4

Anwesend

- Vorstand alt: Windisch, Truppe, R. Ritter, C. Reinwein, E. Tabojer
- Vorstand neu: Ahl
- Landesleiter: Braunfuchs, Mayr, Opitz, Werba,
- Landesleiterstellvertreter: Lang, Maratschniger, Raduziner, Salmhofer, Streimel, K. Tabojer
- Beiräte: Liernberger, Mik, Schmucker
- Rechnungsprüfer: Brandner, I. Ritter
- Delegierte laut Anwesenheitsliste (Sekretärin)

Entschuldigt

Fuchs, Stanz

Die Gesamtmitgliederzahl der ÖOG ergibt 33 Delegierte. Stimmberechtigt sind 30 Delegierte, die entweder persönlich anwesend oder mittels Vollmachten durch andere Delegierte vertreten sind. Für die Landesgruppe Oberösterreich ist von den 4 möglichen Delegierten nur 1 Person anwesend.

Präsident Windisch begrüßt die Delegierten und Funktionäre sowie alle Gäste und eröffnet die Generalversammlung.

TO 1 Bericht des Präsidenten

Windisch gibt einen Kurzbericht über die Ausstellung in Hirschstetten (1.3. bis 9.3.03). Es war eine erfolgreiche Ausstellung mit über 18.000 Besuchern. Der Erfolg beträgt nach Abzug der Ausgaben ca. Euro 37.000,--, die im Verhältnis 70 : 30 an die Landesgruppen und den Hauptverein verteilt werden.

Die Mitglieder erhielten für den Aufbau Euro 2.350,-und für sonstige Dienste Euro 3.870,-- als Aufwandentschädigung (geringfügige Änderungen sind noch möglich).

Ahl wird einen kurzen Finanzbericht über den Ausstellungserfolg erstellen und ihn den Landesleitern übermitteln.

Der Bericht wird zur Kenntnis genommen.

TO 2 Bericht der Kassierin (bis 31.12.2002) und des Mitgliederservices

E. Tabojer berichtet über das Mitgliederservice sowie den Jahresabschluss für das Finanzjahr 2002 aufgrund der dazu vorgelegten schriftlichen Unterlage.

Zur Position Lokalmiete stellt Hager die Fragen, ob es sich dabei um das Lokal handelt, das untervermietet werden sollte und warum es noch nicht gekündigt wurde. Windisch berichtet, dass eine Untervermietung nicht nach Aussage der Vereinsrechtsspezialistin der FLD in möglich war und eine Kündigung wegen des fehlenden Ordnung sind. Mietvertrages bedauerlicherweise auch noch nicht erfolgen konnte. Die Übersiedlung in das neue Lokal ist für

25.4.2003 geplant, womit das Problem Vereinslokal beendet sein sollte.

Frau Erika Tabojer tritt als Kassierin zurück und Windisch sowie die Teilnehmer der Generalversammlung bedanken sich bei ihr für die umsichtige Tätigkeit. Eine kleine Aufmerksamkeit wurde ihr bereits gestern in der Landesleiterkonferenz überaeben.

TO 3 Bericht der Rechnungsprüfer Finanzjahr 2002

Brandner berichtet, dass die Finanzunterlagen gemeinsam mit I. Ritter geprüft wurden. Dazu gab es einige Fragen und Bemerkungen, die schriftlich dargestellt wurden. Die meisten Feststellungen wurden bereits anlässlich der Landesleiterkonferenz geklärt.

TO 4 Entlastung des Vorstands

Die Kassierin und der Vorstand werden einstimmig entlastet.

Zu TO 5 Wahl des/der Kassiers/Kassierin

Windisch schlägt Frau Monika Ahl als neue Kassierin vor und stellt fest, dass keine anderen Wahlvorschläge vorhanden sind. Frau Monika Ahl wird einstimmig zur Kassierin aewählt

TO 5 a Statuten (durch Windisch neu eingebracht)

Windisch berichtet über einen Termin in der Finanzlandesdirektion mit der auf

Vereinsangelegenheiten spezialisierten Referentin Frau Mag. Bartolos. Es gab ein langes Gespräch über diverse steuerliche Themen und die Statuten der ÖOG. Zur präzisen Definierung der Gemeinnützigkeit und der Ausstellungstätigkeit sollte eine Ergänzung der Statuten erfolgen z.B. die Ausstellungen sind ein unentbehrliches Hilfsmittel um die österreichische Bevölkerung über Orchideen zu informieren.

Mayr wurde gestern in der Landesleitersitzung um eine Formulierung für die Satzungen gebeten und schlägt folgende Änderungen in den Statuten der ÖOG vor: Im Punkt 2. hat der Punkt 2.2.5. neu zu lauten:

Veranstaltung von Ausstellungen als unentbehrliches Hilfsmittel zum Zwecke der Information und der Bewusstseinsbildung der Österreichischen Bevölkerung im Hinblick auf den Schutz von Orchideen".

Die derzeitigen Punkte werden verschoben: 2.2.5 auf 2.2.6, 2.2.6 auf 2.2.7 und 2.2.7 auf 2.2.8

Auf Wunsch wird dem Protokoll der neu gefasste Punkt 2. der ÖOG Statuten beigelegt.

Lautner stellt die Frage, ob das neue Vereinsgesetz bereits in unseren Statuten berücksichtigt wurde. Braunfuchs und Windisch weisen darauf hin, dass die Statuten

Die Statutenänderung wurde von der Generalversammlung einstimmig genehmigt.

TO 6 Wahl der Rechnungsprüfer Finanzjahr 2003	TO 9 Berichte der Landesleiter (Tätigkeiten 2002, Vorschau 2003)				
Frau Heidegard Brandner steht als Rechnungsprüferin nicht mehr zur Verfügung. Windisch schlägt Inge Ritter und Heinz Mik als neue Rechnungsprüfer vor.	Die Landesleiter berichten über bisherige und kommer e de Aktivitäten ihrer Bereiche. Kurt Opitz bedankt sich a Hausherr bei allen Teilnehmern.				
Abstimmung: 26 Prostimmen, 4 Stimmenthaltungen	TO 10 Festsetzung Termin/Ort LLK und GV 2004				
Aufgrund dieses Abstimmungsergebnisses nimmt Frau Inge Ritter die Wahl nicht an. Windisch macht daher einen neuerlichen Vorschlag: Heinz Mik und DI Manfred Schmucker Dieser Vorschlag wurde einstimmig angenommen (28 Stimmen, da sich die beiden vorgeschlagenen Personen der Stimme enthalten mussten).					
TO 7 Bericht von Dr. Mayr über Vorbereitungen für das Symposion zum Thema "Neu- und Wiederentdek- kungen der letzten 20 Jahre bei den frauenschuhblüti- gen Orchideen"	Buch "Orchideennamen und ihre Bedeutung" Mayr berichtet, dass das Buch "Orchideenna- men", aus dem Jahre 1996, bald unaktuell				
Mayr erläutert den Anwesenden zum besseren Verständ- nis die Vorgeschichte gemäß Beschluss der erweiterten Vorstandssitzung vom Herbst 2002.	werden wird. Ein Abverkauf wäre daher sinnvoll. Er hat ein Angebot für einen Blockverkauf erhal- ten. Der Preis von Euro 4, pro Stück ist aber nicht akzantabol				

In der gestrigen Landesleitersitzung wurde beschlossen, das Thema weiter zu verfolgen. Um Kosten (geschätzt 100.000 ATS) zu sparen und den Interessentenkreis zu erweitern, könnte das Symposion anlässlich der Jubiläumsfeierlichkeiten zum 250 jährigen Bestehen des Botanischen Gartens in Wien veranstaltet werden. Windisch wäre bereit zu klären ob wir uns dort anschließen könnten.

Sobald Informationen vorhanden sind, wird kurzfristig eine erweiterte Vorstandssitzung einberufen werden. Es ist zu klären ob und in welcher Form ein Symposion veranstattet wird

Es wird die Frage gestellt, wie viele unserer Mitglieder in der Lage sind an solchen wissenschaftlichen Veranstaltungen teilzunehmen. Mayr erläutert, dass beabsichtigt ist Vortragende von außen einzuladen. Er zählt einige interessante Themen für Vorträge auf und schlägt auch mögliche Vortragende vor. Mit diesen wurde allerdings noch nicht verhandelt.

In Delegiertenkreisen ist man der Meinung, dass mit einem Symposion das Niveau im Verein gehoben werden könnte. Alle Mitglieder könnten profitieren. Die Pflanzen würden wieder mehr in den Vordergrund rükken und die ÖOG könnte international mehr in Erscheinung treten. Dadurch würde der Verein auch jüngere Leute anziehen.

Lösung: Mik und Schmucker haben gute Kontakte zum Botanischen Garten Wien. Die beiden Herren werden daher ersucht das Terrain zu sondieren und so bald als möglich zu berichten.

Zu TO 8 Mitgliedsbeitrag 2004

Der Mitgliedsbeitrag für 2004 bleibt unverändert mit Euro 22,--

Einstimmige Annahme.

nicht akzeptabel. In der Landesleitersitzung wurde Mayr gebeten, den Verkauf in größeren Mengen zu veranlassen und in der Zeitschrift "Die Orchidee" für das Buch auf der Österreichseite Werbung zu machen. (Preis bei Blockverkauf Euro 15,-, Einzelpreis wie bisher gemäß Anbot im OK Euro 20,-).

Schmucker wird auf der Website wieder das Buch anbieten. Preis Euro 25,--(Versandkosten enthalten).

Windisch bittet, eventuell notwendige Preisabstimmungen mit Mayr zu treffen.

Übergabe der Kassieragenden

Ahl wünscht eine Protokollierung der Übernahmemodalitäten der Kassieragenden. Da das den Rahmen der Generalversammlung sprengen würde schlägt C. Reinwein vor die Protokollierung anlässlich eines bilateralen Termins (E. Tabojer und Ahl) vorzunehmen und die Unterlage diesem Protokoll beizuschließen.

(Wie sich später herausstellte wird der Übergabetermin erst im Mai stattfinden, sodass das

Protokoll darüber nachgereicht wird.)

Ahl weist darauf hin, dass sie die Verantwortung für die Kassiertätigkeit erst ab der Übergabe übernehmen kann. Windisch wird die Zeichnungsberechtigungen von E.Tabojer über die Bankkonten löschen.

Die Erteilung der Zeichnungsberechtigung an Ahl ist erst nach Erhalt der vereinsbehördlichen Bestätigung möglich.

Mitgliederservice

Es erhebt sich die Frage ob das Mitgliederservice in Zukunft von E. Tabojer oder von Ahl betreut werden wird. Ahl wünscht nur Informationen für die Buchhaltung, eine Führung des Mitgliederservices strebt sie nicht an. E. Tabojer erklärt sich bereit, das Mitgliederservice weiter zu betreuen (vorerst auf ein Jahr).

Schlussworte

Windisch richtet seinen Dank an alle Teilnehmer der Generalversammlung und schließt die Sitzung. R. Ritter bedankt sich bei Opitz und Braunfuchs für die

Arbeiten in Hirschstetten, die sie wegen seines Ausfalls

Alle 3 Punkte werden einstimmig angenommen. übernehmen mussten, bei Familie Windisch, Schmucker und dem Kernteam, das die Ausstellung organisierte Christine Reinwein Maa. Manfred Windisch Sekretärin Präsident

2

Masdevallien

welche im warmen Klima gedeihen oder leicht zu kultivieren sind. Hubert Mayr / 4400 Steyr

rende Orchideen. Zumindestens die Mehrzahl von ihnen die von Masdevallien schwärmen. Mit Recht, denn was stellt besondere Ansprüche an das Klima, an das Gieß- gibt es Schöneres als eine Gruppe von blühenden Maswasser und an das Substrat. Die meisten mögen es kalt, devallia veitchiana oder Masdevallia coccinea? alle wollen weiches Wasser. Der Mikro-Siemens-Wert Aber nicht alle Masdevallien sind so schwierig zu kultisollte 200 nicht übersteigen, Regenwasser oder destil- vieren wie diese beiden Arten. An die 500 Arten wurden liertes und dann leicht gedüngtes Wasser ist das Richtige bisher entdeckt und beschrieben. Ständig kommen neue - aber nicht sonnig. Frische Luft beugt Krankheiten durch temperiert oder sogar warm zu halten sind und derjeni-Bakterien oder Pilzen vor. Dennoch ist für Masdevallien gen, die nach seiner Ansicht besonders leicht zu kultidie Kultur im Freien im Sommer nicht unbedingt zu vieren sind. empfehlen. Lang andauernden Regen ertragen sie genau so wenig wie ein paar Tage Trockenheit. Und eine Phalaenopsis oder Cattleyen?! große Schnecke ist in der Lage, in einer lauen Sommer- In nachfolgender Tabelle bedeutet "temp", dass diese nacht eine ganze Masdevallia abzuweiden.

jeder Kulturfehler sofort durchschlägt und fatale Folgen und leicht zu kultivieren sind. haben kann.

Madesvallien gelten zu Recht als schwierig zu kultivie- Dennoch gibt es eine Anzahl von Orchideenfreunden,

für sie. Das Substrat sollte locker, luft- und wasser- dazu. Mr. William A.Rhodehamel, Miteigentümer der durchlässig und vor allem frisch sein. Einmal Umtopfen amerikanischen Orchideengärtnerei HOOSIER ORCHID pro Jahr ist das Mindesterfordernis. Der PH-Wert des CO. in Indiana bringt in seinem Buch "Masdevallia Substrates sollte um 6,5 liegen. Hell wollen sie es haben Cultural Guide" eine Aufstellung der Masdevallien, die

Warum also nicht ein paar Masdevallien inmitten von

Arten temperiertes Klima, "warm", dass sie warme Kultur Masdevallien verfügen über wenig Substanz, sodass vertragen, und "leicht", dass diese besonders einfach

Botanischer Name	temp	warm	leicht	M. cuprea	X		X
M. abbreviata	x		x	M. demissa		X	
M. aenigma	x			M. discoidea	x		
M. agaster	x	_		M. don-quijote	x		
M. amaluzae	x			M. echo	x		x
M. ampullacea	x			M. erinacea	x		
M. angulata	x		x	M. falcago	x		X
M. ariasii	x			M. floribunda	x		X
M. asterotricha	×			M. garciae	x		х
M. attenuata	x		x	M. geminiflora	X		
M. aureopurpurea	×		x	M. glandulosa	×		
M. ayabacana		x		M. guayanensis	×		
M. bangii	×			M. guerrieroi	x		
M. bicolor	x		X	M. gutierrezii	X		x
M. bottae	×			M. guttulata	x		x
M. brach ura	×		x	M. helenae	x		
M. campyloglossa	x		x	M. herradurae	x		х
M. chasei	x			M. impostor	×		
M. chontalensis	x		x	M. infracta	x		x
M. collina	×		x	M. kuhniorum	×		x
M. concinna	x			M. kyphonantha	x		
M. constricta	x			M. lata		x	
M. crescenticola	x			M. laucheana	x		

64

M. livingstoneana	1	x	1	M. rolfeana	X		X
M. maculata	×			M. roseola	x		
M. mascarata	x			M. scabrilinguis	×		
M. mejiana		x		M. semae	x		
M. minuta	×		x	M. sprucei	×		
M. molossoides	×			M. striatella	x		X
M. molossoides	x			M. strobelii	×		
M. monogona	x			M. thelëura	x		
M. naranjapatae		x		M. thienii	x		
M. nicaraguae	x			M. tonduzii		x	
M. nidifica	x		x	M. tovarensis	x		x
M. norae	x			M. triangularis	x		
M. norops	x			M. trigonopetala	×		
M. panguiensis	x			M. trochilus	x		
M. pelecaniceps	x			M. tubuliflora	×		
M. peristeria	x		x	M. vargasii		x	
M. pescadoensis	x			M. venuezuelana	×		
M. phoenix	x			M. verecunda	×		
M. picturata	×			M. vieirana	x		
M. pinocchio	x			M. virens	x		
M. polysticta	x		x	M. wageneriana	x		
M. portillae	x			M. weberbaueri	x		х
M. pumila	x		x	M. wendlandiana	x		
M. pygmaea	x			M. whiteana	x		
M. richardsoniana	x			M. zahlbruckneri			
M. rigens	×						

Wie Sie sehen, gibt es da eine ganze Menge, die temperierte oder warme Kultur vertragen. Wenngleich davon eine große Anzahl nicht oder nur selten angeboten wird, verbleiben doch etliche, die von qualifizierten Orchideengärtnern verkauft werden: M. erinacea, M. floribunda, M. gutierrezii, M. nidifica, M. picturata, M. strobelii, M. tovarensis und noch einige andere.

> Also noch einmal: Wollen Sie nicht ein paar Masdevallien kultivieren? Dr. Hubert Mayr - Steyr

Ein Beisebericht über den Besuch des EOC in London

RENATE U. FRANZ HARTMANN - VORARLBERG ORCHIDEENCLUB

schlug im August 2002 unser Vizeobmann Jürgen Häusler vor.

Dieser Vorschlag fand sofort Zustimmung, binnen kürzester Zeit meldeten sich 17 Clubmitglieder für diese Reise an.

Am Donnerstag den 13. März war es soweit. Vom Flughafen Friedrichshafen, nur eine halbe Stunde Anfahrtszeit für uns, ging es mit der Ryan-Air nach London Stansted. Nachdem es bei dieser Airline keine Bordverpflegung gibt, übernahm Hardy Fussenegger die Funktion des "Stewards" und überraschte uns mit einer zünftigen Jause. Alle schätzten das natürlich sehr, und so war unsere Stimmung schon bei Reisebeginn bestens.

Nach etwas mehr als einer Stunde landeten wir bereits in Stansted. London empfing uns mit strahlendem Sonnenschein und bereits frühlingshaftem Wetter, leider aber bei sehr kalten Temperaturen.

"Wir könnten doch den EOC in London besuchen" Aber vom erwarteten "Londoner Nebel und Regen" war die ganzen Tage nichts zu sehen und die Regenschirme konnten im Koffer bleiben. Wie heißt es doch "wenn Engel reisen....".

> Für die kommenden 4 Tage erwartete uns ein interessantes Programm.

> Am Donnerstag Abend besuchte uns Mr. Malcolm Maudige von der Fa. Dyna Gro (harnstofffreier Dünger) im Hotel. Wir erhielten sehr interessante Informationen über die Düngung von Orchideen. Nachdem wir im Club unseren Mitgliedern Substrat, Töpfe und Dünger für den Eigenbedarf anbieten, war das die Gelegenheit, für unseren Verein diesen äußerst hochwertigen Dünger einzukaufen.

> Am Freitag stand dann der eigentliche Anlass unserer Reise auf dem Programm – der Besuch des EOC.

> Überwältigt betraten wir die erste der beiden Ausstellungshallen. Ganze Wände waren mit Phalaenopsis

bei uns kaum denkbar.

dekoriert. Ausstellungen dieses Größenordnung sind königlich, botanischen Garten ist. Angekündigt war unter anderem eine Orchideenschau in einem der Ge-

Ca. 70 Aussteller zeigten in zum Teil sehr ansprechen- wächshäuser. Unsere Erwartungen waren wohl etwas zu

Präsentationen den ihre Orchideen. Manche Raritäten konnte man entdecken. Außerst interessant war das Projekt einer Schule. Engagierte Lehrer und ca. 12-14 jährige Schüler boten Aussaaten von interessanten Naturformen an. Die jungen beeindruckten Burschen durch ihr Fachwissen und ihre Beratung und überraschten sogar mit Deutschkenntnisen. Bei soviel Interesse an Orchideen braucht man sich in England um den sicher Nachwuchs keine Wir Sorgen zu machen. ließen es uns nicht nehmen, dieses Projekt mit dem Kauf einiger Flaschen zu unterstützen und hoffen natürlich, dass diese Flaschenkinder bei uns auf dem Kontinent ebenso gut gedeihen, wie offensichtlich in England.

Auch die zweite Halle bot beeindruckenden einen Anblick, wenn auch eine ganze Wand, voll mit Cymbidien, Phalaenopsis, Cambrias etc. für unsere Augen etwas zu überladen wirkte. Aber in dieser Beziehung scheiden sich eben die Geister.

Der Abend gehörte dann ganz dem Wohl von Leib und Seele, unsere leeren Mägen und durstigen Kehlen

wurden beim "Chinesen" beruhigt. Und es zeigte sich, sicher wieder auf dem Programm des Vorarlberger Ordass es mit dem "breiten Dorabirarisch" (= Dornbirner chideenclubs. Teilnehmer finden sich bestimmt genü-Dialekt) von unserem Materialwart Rudi Riedmann keine gend, denn unser Verein ist im ständigen Wachstum Sprachprobleme zwischen Vorarlbergern und Chinesen begriffen. Erfreulicherweise sind es vor allem junge, sehr gibt!

Am Samstag stand Sightseeing in London auf dem Programm. Pflicht für jeden London Touristen, so auch für gemacht haben. uns, waren die Wachablöse beim Buckingham Palace, Den Besuch des im Jahr 2005 in Dijon stattfindenden Trafalgar Square, London Aquarium, ein Besuch im Weltorchideenkongresses haben wir uns jedenfalls fix Kaufhaus Harrods, dem ausgeflippten Camden Market vorgenommen. und das I-MAX - 3D Kino.

Der Sonntag war für Kew Gardens reserviert, wobei ein Tag natürlich viel zu wenig für diesen beeindruckenden



hoch gesteckt, denn hauptsächlich wurden geschnittene Dendrobium-, Oncidien- und Phalaenopsisrispen in tütenförmigen Behältern präsentiert. Aber die sehr weitläufige Anlage Kew Gardens entschädiate uns vollauf, allein der Blütenteppich aus über 1 Million blauer und weißer Krokusse war einfach überwälti-Die wunderschönen gend. viktorianischen Palmenhäuser mit der größten Indoor-Pflanze der Welt - eine Zuckerpalme, das Princess of Wales Conservatory - ein neues Gewächshaus mit Pflanzen aus zehn Klimazonen der Erde, das Alpin House, der Japanische Garten, die wunderschönen Kamelien in voller Blüte, blühende Narzissen, zu einer Zeit wo bei uns im "Ländle" noch teilweise Schnee lag, zeugen vom eindeutia milderen Klima Englands.

Viel zu schnell vergingen für uns alle diese erlebnisreichen und unterhaltsamen Tage in Danke an unsere London. beiden hervorragenden Reiseleiter, Obmann Igor Zulovec und Fachbeirat Hardy Fusseneggerl Wir kamen per U-Bahn immer, ohne Umwege, direkt ans gewünschte Ziel. Am Montag ging es dann leider schon wieder nach Hause.

Solche Gruppenreisen stehen

engagierte Leute, die in den letzten Monaten unserem Club beigetreten sind und Orchideen zu ihrem Hobby

Renate u. Franz Hartmann - Vorarlberg Orchideenclub

Nachruf

Die Landesgruppe Steiermark trauert um eines ihrer Mitglieder!

Die Nachricht vom plötzlichen Ableben unseres sehr geschätzten Mitgliedes Herm Peter Frick hat uns allen wieder einmal die Unerbittlichkeit des Schicksals gezeigt.

Wenige Tage vor seinem Ableben waren wir noch in einer lustigen Runde anläßlich unseres jährlich stattfindenden Ausfluges zusammen, und niemand hätte sich gedacht, daß dies das letzte Zusammentreffen mit unserem Peter sein würde.

Herr Peter Frick war erst seit wenigen Jahren Mitglied in unserem Verein, hat aber sehr rasch durch seine gewinnende Art die Wertschätzung aller übrigen Mitglieder erlangt.

Durch sein engagiertes Verhalten bei unseren Vereinsabenden, durch seine schönen Fotos sowie durch die vorbildliche Mithilfe bei Ausstellungen hat er sich große Verdienste um den Verein erworben, wofür ihm der gesamte Verein Dank schuldet. Nicht nur sein Engagement sondem auch seine humorvolle Art wird uns sehr fehlen.



Unsere Anteilnahme und unser Mitgefühl gilt vor allem seiner Gattin Gerda und ihren Kindern, welche wohl am schwersten durch diesen Schicksalsschlag getroffen worden sind.

Auf ein letztes Lebewohl

Danke Peter, dass es Dich gegeben hat!

Graz, 28. Mai 2003

Generative Vermehrung von Orchideen

JOACHIM KURTZKE & ELISABETH KERSCHBAUM (BILDER)

Dieser Beitrag ist der zweite Teil einer umfangreichen und reich bebilderten Darstellung aller Schritte bei der generativen Vermehrung der Orchideen, die auf den sehr empfehlenswerten Internetseiten des Orchideenforums [www.orchideenforum.de] bereitgestellt sind. Da nur ein kleiner Teil unserer Leser Zugang zum Internet hat, wurde uns freundlicherweise gestattet, den Inhalt hier abzudrucken (Red)

Teil 2: Bestäubung

1. Einleitung

Wie vielleicht schon deutlich geworden ist, muss man sich mit der Aussaat von Orchideen etwas beschäftigen, um diese als Laie durchführen zu können. Dies ist wohl der Grund, warum Orchideensamen käuflich kaum zu erwerben sind. Sie werden zwischen Orchideen-Fans getauscht. Fehlen die nötigen Kontakte oder wird Tauschmaterial benötigt, muss man die Samen selbst gewinnen. Der vorliegende Artikel soll dabei eine Hilfestellung sein.

2. Voraussetzungen



Drei Voraussetzungen sollten vor einer Bestäubung erfüllt sein:

- Bei der Pflanze die bestäubt werden soll, muss es sich um eine gesunde, kräftige Pflanze handeln, geschwächten Pflanzen würde der Kraftaufwand weiter schaden.
- Steht nur eine Orchidee zur Verfügung, sollten mindestens zwei Blüten an der Pflanze vorhanden sein.
- Die Blüte die bestäubt werden soll, sollte schon einige Tage voll geöffnet sein, aber nicht kurz vor dem Verblühen stehen.

Theorie:

Bevor man an der Blüte "Hand anlegt", sollte man sich die relevanten Teile noch einmal genau ansehen, hier am Beispiel der Gattung Zygopetalum:

1 = Petalum

2 = Pollinien (Pollinium) = Die beiden abgebildeten Pollinien (kuglige Pakete verklebte Pollenkörner) sind über einen kleinen Stiel miteinander verbunden. Die Gesamtheit dieser beider Pollinien nennt man Pollinarium

- 3 = Säule
- 4 = Schwiele, Kallus
- 5 = Lippe
- 6 = Sepalum

7 = Die Narbe ist auf diesem Foto noch etwas von dem Pollinarium verdeckt. Sie liegt grundsätzlich direkt unter dem Pollinarium Die Antherenkappe ist bei dieser Blüte bereits entfernt worden. Sie ist auf dem Foto weiter unter gut zu erkennen.

Etwas anders gelagert ist der Aufbau im Fall von Paphiopedilum: 1 = Petalum

- 2 = Pollinarium = fruchtbares Staubblatt
- 8 = Sepalum = Fahne
- 9 = Petalum = Schuh
- 10 = unfruchtbares Staubblatt

Grundsätzlich hat man bei der Bestäubung einer Orchideenblüte vier Möglichkeiten:

- Man verwendet den Pollen einer anderen Blüte der gleichen Pflanze. Diese Art der Bestäubung nennt man Selbstung. Die Nachkommen dieser Bestäubung werden ähnlich aussehen wie die Mutterpflanze, einen Zugewinn des genetischen Material wird man mit dieser Art der Bestäubung aber nicht erreichen, jedoch ist dafür nur eine Pflanze nötig. Man sollte diese Form der Bestäubung aber nur bei Naturformen wählen, bei Hybriden sind die Ergebnisse unbefriedigend. Natürlich kommt es aber etwas drauf an, welche Ziele man mit der Bestäubung verfolgt
- Man verwendet den Pollen der gleichen Art oder Hybride aber einer anderen Pflanze. Auf diese Weise entstehen stabiler Nachkommen, die Chancen, dass die Bestäubung erfolgreich abläuft, sind höher. Der Nachteil hier: es sind zwei Pflanzen der gleichen Art nötig.
- Man verwendet den Pollen einer bestimmten Art oder Hybride und bestäubt damit die Blüte einer anderen Art oder Hybride der gleichen Gattung. Auf diese Weise entstehen Gattungshybride, z.B. Phalaenopsis Sweet Memory deren Eltern Phalaenopsis bellina x Phalaenopsis Deventeriana sind.
- Man verwendet den Pollen einer Bestimmten Art oder Hybride und bestäubt damit die Blüte einer Art oder Hybride einer anderen Gattung. Auf diese Weise entstehen Zweigattungs-





hybride also Kreuzungen zwischen zwei Pflanzen verschiedener Gattungen z.B. Brassocattleya Maikai deren Eltern Brassavola nodosa x Cattleya skinnerii sind. Vor einer Bestäubung muss man sich aber erkundigen, ob die beiden Gattungen sich miteinander kreuzen lassen. Es müssen bestimmte Ähnlichkeiten zwischen den Gattungen bestehen, damit eine Bestäubung überhaupt möglich ist.

 Sinnlos ist die Bestäubung nur einer Blüte mit sich selber. Viele Orchideenblüten haben einen natürlichen Schutzmechanismus vor dieser Art der Bestäubung, da auf diese Weise meist unfruchtbare Samen oder leere Kapseln entstehen.

> Anmerkung : als Besucher des Orchideenforums.de sollte man sich kosten- und verpflichtungslos registrieren lassen, um ALLE Inhalte sehen zu können. Diese Registrierung dient vor allem zur Sicherstellung gegen lästige Junk-Mail-Sender und andere unangenehme Zeitgenossen im Web und beinhaltet KEINE Verpflichtungen ...

URL - www.orchideenforum.de

alle Bilder – auch wenn die hervorragende Qualität in SW leider nicht besonders zu sehen ist – von Elisabeth Kerschbaum / Wien

In der nächsten Ausgabe des OK folgt der dritte und letzte Teil dieses Beitrages

Ich bin auf der Suche nach Ausgaben von "Die Orchidee" ab 2002 und älter bzw. die Jahrgänge 1999, 2001 u. 2002 von der "Lindleyana". Gibt es jemanden, der vielleicht komplette Jahrgänge günstig verkauft? meine momentanen Kontaktdaten: Mag. Gunter Fischer Institute of Botany and Botanical Garden Institut für Botanik und Botanischer Garten University of Vienna Universität Salzburg Rennweg 14 Hellbrunnerstr.34 Tel: ++43-662-8044-5500 Tel. 0699-125 66 226 Fax: ++43-662-8044-142 Gunter.Fischer@univie.ac.at Email: Gunter.Fischer@sbg.ac.at

Aus Platzgründen werden folgende Pflanzen verschenkt/billigst abgegeben: 3 x Paphiopedilum versch. Hybr. 1 x Stanhopea oculata 1 x Phragmip. bessae v. dalessandroi 1 x Dendr. fibriatum v. oculatum 1 x Phragmip. bessae x sargentianum Für Garten-/Wintergartenbesitzer ausserdem ein etwa 1,5 Meter hohes Erdbeerbäumchen (Arbutus unedo) abzugeben. Bei Interesse Anruf abends ab 19.00 Uhr unter 01 - 9149482

Dr. Helmut Pauliny, 1160 Wien Schrekergasse 42



... für Liebhaber, Sammler und Einsteiger Reiche Auswahl an Wildformen und Hybriden

Orchideen KOPF

Hindenburgstraße 15 D - 94469 Deggendorf Tel:0049-991-37151-0 http://orchideen-kopf.de/ orchideen@orchideen-kopf.de

Wir bitten um Voranmeldung zur besseren Betreuung unserer Besucher

Orchideenliteratur zu verkaufen

Zeitschrift "Die Orchidee" Detto Keller/Schlechter/Soo

Danesch C.A.Luer Ing.Erwin LÖSCHL 1200 Wien gebunden je einzelnen Jahrgang 1971 bis 1984 lose Hefte Jahrgang 1985 und 1986 "Monographie der Orchideen Europas" Band I (teilweise kopiert) Band II Nachdruck 1972 ISBN 3-87429-032-8 "Die Orchideen Europas" 3 Bände Hallwag 1969 "The native Orchids of USA and Canada" 1975 Leystraße 4 / 3 / 93 Tel/Fax (01) 350701

Suche für mein Glashaus in Wien 12 einen Kompagnon – ganzjährig – für Urlaubsvertretungen etc. Klaus Göbel - Johann Blobner Gasse 6 1120 Wien - Tel + Fax 813 25 96 abends

Manfred Meyer's Orchideenkulturbedarf

Orchid Quick - Pflanzennahrung - Pflanzenschutz - Orchid Keiki Fix Pflanzgefäße - Orchid Chips Pflanzstoff - Fensterbank-Sets - Aussaatlabor-Einrichtung Wärmeunterlagen - Nährböden der Original SLB-GD-MS-TGL-Reihe Wachstumsleuchten - Wuchsmittel 99 g - Kleingewächshäuser -Gewächshäuser - Ventilatoren, Luftumwälzer, Luftbefeuchter, Umkehr-Osmose-Anlagen, Fog System NEU im Programm: Vitanal 100% biologisches Nährstoffkonzentrat ENVIRepel Knoblauch-Spritzmittel - MAIROL mit Hopfenextrakt Verkauf und Auslieferung durch Pflanzenbedarf



E. Reitarich Steinbauergasse 36, 1120 Wien Tel 01-- 817 79 00 - Preisliste auf Anfrage

Currlin Orchideen

Welbhausen 30 - D - 97215 Uffenheim Tel.: 0049-9842-8588 Fax:-9842-7769 Mehr Information unter



web : WWW.CURRLIN.COM mail: CurrlinOrchideen@t-online.de Aus unserem reichhaltigen Angebot Orchideen aus unserer Vermehrung – Preise in Euro

Sonderliste Juni 200	2	- ç	gültig	j bis :	zum Er-	Bulbophyllum mirum (Import)	Т		aufg	t-w	15,00 Euro
scheinen ein						Bulbophyllum ovalifolium (Import)	Т	b	aufg	t-w	12,00 Euro
Pflanzenart	Ex	tras	Topf	Temp	Preis Euro	Bulbophyllum purpuriflorum (Import)	Т	b	aufg	t-w	12,50 Euro
Aerangis citrata	Т	b1	aufg	t-w	12,00 Euro	Bulbophyllum sumatranum (Im-	Т	b	aufg	t-w	16,00 Euro
Aerangis punctata	Т	b	aufg	t-w	17,50 Euro	port) Bulbophyllum undickifolium	т	b	aufg	Т	12,50 Euro
Aerangis ugandensis	Т	b	aufg	t-w	17,00 Euro	(Import)					
Aerangis verdicki	Т	b1	aufg	t-w	12,50 Euro	Catasetum scurra		b1	8er	Т	9,00 Euro
Angraecum elefantinum	Т	b 2	8er	t-w	14,00 Euro	Cattleya forbesii x Encyclia mariae	F	b	8er	Т	17,50 Euro
Angraecum leonis	Т	b2	aufg	t-w	6,00 Euro	Cattleya gaskelliana var. coerulea	F	b2	8er	Т	17,50 Euro
Angraecum scottianum	Т	b	8er	t-w	16,00 Euro	Cattleya lueddemaniana x C.	F	b	12er	Т	12,00 Euro
Angraecum veitchli	-	b1	10er	ŧw	14,00 Euro	intermedia	_			_	
Ascocentrum miniatum `Kai Gold'		b1	Korb	t-w	12,50 Euro	Cattleya warneri var. coerulea	_	b2	8er	Т	17,50 Euro
(Import)			in 12er			Cattleya bowringiana x Cattleyto- nia Joy Bassin	F		12er	Т	15,00 Euro
Asconopisis Irene Dobkin		b2	12er	t	16,00 Euro	Cattleya percivalliana `Jewel'	F	b	12er	Т	14,00 Euro
Barkeria skinneri .	Т	b1	aufg	- t	8,00 Euro	Cattleya rex x Laelia purpurata	F	b	1 2er	Т	23,00 Euro
Bifrenaria fuerstenbergiana	F	b2	8er	t	6,00 Euro	Cattleya skinneri var. oculata	F	b3	8er	Т	8,00 Euro
Bifronaria harrisoniae	F	b2	8er	t	6,00 Euro	Cattleya speciosissima 'Stanly'	F	b2	8er	Т	17,50 Euro
Brassavola nodosa	F	bt	8er	t	6,00 Euro	Cattleya warneri var. concolor	F		12er	Т	15,00 Euro
Brassavola nodosa x Sophronitis	Т	b	8er	t	15,00 Euro	Chaubardia pacuarensis	Т	b	8er	t-w	15,00 Euro
"gelb" Brassia keiliana	E	b1	8er	t	13,00 Euro	Chiloschista exuperei (2 Pfl. pro	Т	b	aufg	t-w	15,00 Euro
Brassia keiliana	<u> </u>	b2	8er	t	8.00 Euro	Holz) Chiloschista lunifera (mehrere Pfl.	т	h	aufg	t-w	16.00 Euro
	-	_			8,00 Euro	pro Holz)	_	Ĺ			
Brassia longissima "Olivia"		b2	8er	t		Chiloschista nakompaomensis (2	Т	b	aufg	t-w	15,00 Euro
Brassia maculata	F		8er	t	9,00 Euro	Pfl. pro Holz) Chondrorhyncha fosterae		b1	8er	t-w	15,00 Euro
Brassocattleya Nodata	F		12er	t	15,00 Euro	Christensonia(num) vietnamica	Т	b	aufg	t-w	15,00 Euro
Broughtonia sanguinea	Т	-	8er	t-w	15,00 Euro	(Import)	ľ	Ī			
Bulbophyllum antenniferum	Т	b	autg	t	16,50 Euro	Chysis bractescens		b 2	8er	Т	10,00 Euro
(Import) Bulbophyllum arfakianum (Import)	Т	b	aufg	t-w	12,00 Euro	Cirrhopetalum medusae (Import)		b	aufg	t	16,00 Euro
Bulbophyllum barbigerum		b1	aufg	t-w	9,00 Euro	Cleisostoma scopulofolium	Т	b	aufg	t-w	13,00 Euro
Buibophyllum comberi (Import)	Т	b	aufg	t-w	11,00 Euro	(Import) Cochleanthes amazonica	-	b1	8er	t-w	15,00 Euro
Bulbophyllum frostii (Import)	т	b	aufg	t-w	17,50 Euro	Coelia macrostachya	-	b	12er	Т	11,00 Euro
Bulbophyllum hamatipes (Import)		b	aufg	t-w	15,00 Euro	Coelogyne dayana			8er	Т	8,00 -15,00
Bulbophyllum jacobsonii (import)	-	b	aufg	t-w	15,00 Euro		_	b		_	Euro
Buibophyllum lobbi sumatra	-	b	aufg	t-w	22,00 Euro	Comparettia speciosa	T	b	aufg	Т	12,50 Euro
(Import)						Cycnoches peruviana		b2		t-w	9,00 Euro
Bulbophyllum madagascarlense		b1	8er	t-w	10,00 Euro	Dendrobium aberrans		b1	8er	Т	9,00 Euro

71

Dendrobium amabile (Import)	Т	b	aufg	t-w	14,50 Euro	Dendrobium minax	Ē	b	8er	Т	6,00 Euro
Dendrobium arcuatum (Import)	т	b	aufg	t	16,50 Euro	Dendrobium mohleanum (Import)	т	b	aufg	t-w	23,00 Euro
Dendroblum atroviolaceum		b2	8er	t	8,00 Euro	Dendrobium montanum (Import)	Т	b	aufg	t	17,50 Euro
Dendrobium beilatulum (Import)	Τ	b	aufg	t-w	23,00 Euro	Dendrobium nudum (Import)	Т	b	aufg	t	17,00 Euro
Dendrobium bracteosum (Import)	Т	b	aufg	Т	23,00 Euro	Dendrobium pseudogtomeratum	т	b2	aufg	t	11,00 Euro
Dendrobium cuthbertsoni (Import)		b	8er	К	17,50 Euro	(Import)	-	b1	11er	т	13,00 Euro
Dendrobium eriflorum (Import)	Т	b	aufg	t	15,00 Euro	Dendrobium specabilis	Ŧ	-		1	23,00 Euro
Dendrobium farmeri 'Pink' (Im-		b	1 1er	Т	12,50 Euro	Dendrobium sulawesiense (Im- port)	1	b	aufg	Ľ	23,00 EUI0
port)						Dendrobium tetragonum	Т	b2	aufg	Т	11,00 Euro
Dendrobium gonzalesii		b	9er	Т	15,00 Euro	Dendrobium tosaense	Т	b1	aufo	т	8,00 Euro
Dendrobium griffithianum (Import)		b	11er	Ť	12,50 Euro	Dendrobium uniflorum		b1	8er	Т	16,00 Euro
Dendrobium hercoglossum (Im-		b1	aufg	t	12,50 Euro	Encyclia linkiana	F	b	12er	T	17,50 Euro
port)						···· , ····	-	-		· ·	
Dendrobium jacobsonii (Import)	Т	b	aufg	k-t	17,50 Euro	Encyclia species Peru	F		8er	Т	8,00 Euro
Dendrobium lamellatum		b 2	8er	Т	9,00 Euro	(Import) Pflanze ist frisch i	mp	orti	ert, jeo	loch b	ereits getopf
Dendrobium malvicolor (Miniatur- dendrobium) (Import)	T	b	aufg	t-w	12,50 Euro	oder aufgebunden					

GRATIS: Bei Abnahme von 5 Pfianzen erhalten Sie ein Teilstück unserer Wahl kostenlos zum Selbstaufbinden oder Topfen.

b = blûhfâhig, b1/2 = blûhstark in 1/2 Jahr/en, w = warm, t = temperiert, k = kait, ill = Meristem Extra : T ... geelgnet fûr Terrarien, F ... Freilandkultur im Sommer

Geschäftszeiten: Mo. – Fr. 8.00 – 18.00 Uhr, Sa. 9.00 – 12.00 Uhr, oder nach Vereinbarung Wo man uns findet: 2 km nach A7 Autobahnausfahrt Uffenheim / Langensteinach,

an der B25 20 km nördlich von Rothenburg ob der Tauber

Wir bitten Sie, die Bestellung schriftlich aufzugeben, entweder per Post (siehe Adresse),

per Fax (0049-9842/7769) oder per e-mail an: CurrlinOrchideen@t-online.de

Versandbedingungen:

- Bestellungen per Fax, Email, Brief an uns schicken, geme beraten wir Sie auch telefonisch
- Versandkosten: 7,50Euro bis Warenwert 100,- Euro; ab 100,-Euro ist der Versand kostenlos.
- Bei schweren Sachen (Pflanzstoff...) verrechnen wir trotz erreichtem Warenwert 100,-Euro die Versandkosten.
- Versandkosten ins Ausland werden ohne Berücksichtigung des Warenwerts "tatsächlich" berechnet.

Bezahlung nach Erhalt der Rechnung

Möchten Sie immer wieder ein aktuelles Angebot per Post zugestellt oder möchten Sie jedes Jahr unsere aktuelle Preisliste zugesendet bekommen? Die Versendung ist kostenfrei! Lassen Sie es uns wissen! Eine Postkarte genügt.

Heizkabel abzugeben 2 Heizkabel, 2m lang - Firma Deviflex Ich würde sie gem um 35 Euro (Anschaffungspreis) abgeben. Martha Gibelhauser - T/F 01-470 40 53 - m.gibel@utanet.at

Durchsichtige Rundtöpfe

In den Größen 12 cm und 13 cm Ø ab sofort erhältlich bei Pflanzenbedarf *I R I S* 1120 Wien, Steinbauergasse 36 Tel & Fax – 01 – 817 79 00 ç

¢



Temper 2



Angraecum erectum Cattleya jenmannii Cirrhopetalum eberhardtii **Dendroblum species - Indonesia-**Epidendrum parkinsonianum Gongora grossa x galeata **Oncldium sphacelatum** Pescatorea dayana var. rhodacra Pholidota imbricata Stanhopea jenischiana, frymirei oder panamensis

Statt € 166 -> € 124,50 (Excl. Versand)



Mini Temper 2

Bulbophyllum ambrosia Cirrhopetalum putidum Dendrobium loddigesii **Epidendrum species -Colombia-**Masdevallia herradurae Miltonia spectabilis Neolehmannia porpax **Ornithophora radicans** Pleurothallis species -Costa Rica-**Restrepia trichoglossa**

Statt € 126 -> € 94,50 (Excl. Versand)

Botanische Orchideen Unsere Spezialität Akerne Orchids www.akerne-orchids.com info@akerne-orchids.com Laarsebeekdreef 4 B-2900 Schoten Öffnungszeiten Belgien

+32-3-651.40.36 +32-3-653.06.76

Tel.

Fact

Mittwoch bis Sarnstag + Erste Sonntag des Monats : 10-18 Uhr




Hochdruck-Nebelanlagen f. Kleinanwender u. Gewerbe 1

12



Orchidarium



Wintergarten



Gartenbau

PLANTFOG Befeuchtungstechnik ist nun in der Lage, das komplette Spektrum von Befeuchtungsanlagen zur Klimatisierung von

- Orchidarien und Terrarien
- Fensternischen und Zimmergärten
- Wintergärten
- Kleingewächshäusern bis zu
- Großanlagen f
 ür kommerziellen Gartenbau und Forschung

abzudecken.

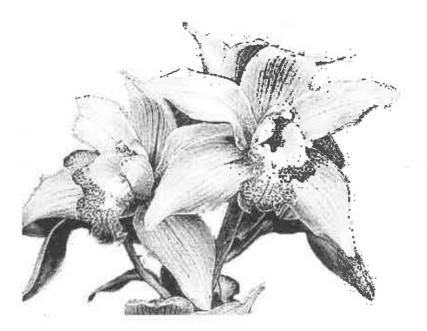
Anlage	Anwendungsgebiet
Tropic	"tropic" bietet Kleinanwendern wie Besitzern von Orchidarien oder Terrarien eine wirkliche Feinstnebel-Anlage zu einem extrem günstigen Preis : Pumpe samt Zubehör mit 1 Nebeldüse anschlußfertig für Volumina bis 2 m ³ Euro 199 excl. Versandkosten
Profi-plus	Hochdruck-Nebelanlage für Kleingewächshäuser, Wintergärten, etc mit umbauten Grundflächen ab 10 m ² bis ca. 300 m ² mit zum Beispiel 15 Nebel- düsen, automatischer Steuerung und einem Re- gelkreis (jederzeit erweiterbar auf mehrere indivi- duelle Regelkreise); Mindestgarantie 3 Jahre ab Euro 2.500. -
Groß- Anlagen	für gewerblichen Gartenbau, Schauhāuser, For- schung und Industrie in jeder Größe mit Meß- und Regelkreisen je nach Anforderung Referenzanlagen sind u.a. im Palmenhaus Wien- Schönbrunn, im Botanischen Garten Wien, an den Universitäten Wien, Hannover, Kassel, Ljubl- jana, Nicosia, Teheran, in Betrieb. Preis auf Anfrage je nach Konfiguration
Garantie	Garantie für Pumpen und Steuerungen 1 bis 5 Jahre; Garantie für Nebeldüsen einzigartige 10 Jahre. Sollten sich Düsen nicht mehr reinigen las- sen, werden sie kostenfrei ersetzt !

Information, Beratung, kostenlose Angebote:

PLANTFOG-MEBELSYSTEI	705
Constantin Dolejsi	
A-2401 Fischamend,	
Bahnstrasse 1	
Tel. 0043-2232-77 848, Fax -78 791	
WWW.PLANTFOG.AT	
Mail : plantfog@aon.at	

ORCHIDEEN KURIER

www.orchideen.at



Nummer 3 / 03 Mai – Juni 2003

Empfänger: Bei Unzustellbarkeit an : E. TABOJER Birkengasse 3 2601 SOLLENAU 21 Postgebühr bar bezahlt - "Sponsoring-Post" - GZ 02Z032638 S Verlagspostamt : 2601 Sollenau, Aufgabepostamt : 1110 Wien

Impressum Orchideenkurier

Erscheinungsort Wien

Herausgeber Österreichische Orchideengesellschaft Postfach 300 State of the second sec

Kontaktadressen

ş

4

Weitere e-mail-Kontakte sind auf unserer Website www.orchideen.at zu finden

Präsident	Mag. Manfred Windisch	Bibliothek	
	Nibelungengasse 18		1110 Wien
	3424 Zeiselmauer		Herretweg 4/5/8
	Tel & Fax 02242 - 70 667		Tel 01 - 7677835 & 0676-3656732
mail:	windischman@hotmail.com	PR-Beauftra	gter : DI Manfred SCHMUCKER
Vizepräsidenten :	Robert RITTER		1020 Wien
	Lazarettgasse 97		Lilienbrunngasse 18/23
	Tel 02622 – 86 344		Tel/Fax 01 - 968 02 45
	2700 Wr. Neustadt	Kontakt zu l	nstitutionen: Franz FUCHS
	Sonja TRUPPE		4407 Steyr-Gleink
	Heckenweg 4		Hausleitenstraße 2a
	9500 Villach		Tel 07252 - 70 796
		Ormaniantia	n und Auslandskontakte
	Tel 0664 / 154 84 18	Organisana	Konrad TABOJER
	Fox 04242 / 55 433-4		2601 Sollenau
Sekretārin :	Christine REINWEIN		
	1170 Wien		Birkengasse 3
	Andergasse 38/RH2		Tel&Fax 02628 - 47 209
	Tel & Fax 01 – 282 55 68		mail : tabojer.av.system@aon.at
Kassierin :	Monika AHL	Redaktionso	Inschrift Orchideenkurier :
	1220 Wien		Dipl.Ing. Manfred SCHMUCKER
	Maschlgasse 28		1020 Wien
	Tel & Fax 01 - 486 21 15		Lilienbrunngasse 18/23
Mitgliederservice			Tel & Fax 01 - 968 02 45
Adressen	2601 Sollenau		mail : manfred.schmucker@chello.at
	Birkengasse 3		
	Tel&Fax 02628 - 47 209		
	mail : erika.tabojer@t-online.at		
	Vorstände der I	Landesgru	udiogue :
Wien	Kurt BRAUNFUCHS	Steiermo	ark Gerhard WERBA
THOM	1210 Wien		8053 Graz
	Plankenbüchlergasse 6 / 6		Pfitznergasse 33
			Tel 0316 – 57 88 35
	Tel/Fax 01 - 27 26 118		Tel 0310 – 57 66 55
	mobil 0676 – 43 27 927		
	kurtbraunfuchs@msn.com		
N		Len -	
NO / Burgenle	and Kurt OPITZ	Kärnten	Sonja TRUPPE
	2604 Theresienfeld		9500 Villach
	Birkengasse 2		Heckenweg 4
	Tel 02622 - 71 369		Tel 0664 / 154 84 18
			Fax 04242 / 55 433-4
Oberösterreic	h Dr. Hubert MAYR	In Kaa-	eration mit dem
			arger Orchideen Club
	4400 Steyr	¥ OI GI IDE	-
	Huthoferstr 5		Igor Zulovec
	Tel 07252 - 441 29		Vorstadt 26
			6800 Feldkirch
			Tel 05522/76031
			Mobil 0676/5617690

Kontaktadressen U	mschlagseite 2
Kontaktadressen	36
Editorial	36
Schnecken: Jeden Frühling aufs Neuel	40
Kleine Nachlese Hirschstetten	42
Otto Wiesel 1929 – 2003	43
Was bedeutet eigentlich "Relative Feuchte" ?	43
Gießkegel für Orchideen - leider keine Dauerlösung	44
Generative Vermehrung von Orchideen Titel : Cymbidium Hybride (in Hirschstetten gesehen)	45

Editorial

Liebe Orchideenfreunde und Freundinnen -

Die dritte Ausgabe des Jahres 2003 hilft Ihnen hoffentlich, den nun doch ausgebrochenen Frühling zu genie-Ben.

Dazu bringt Ihnen diese Ausgabe neben Mitteilungen aus den Landesgruppen und einigen Produktinformationen unserer fördernden Mitglieder unter anderem:

- Einen weiteren informativen und interessanten Beitrag von Hubert Mayr zu bösen Lebewesen
- Zwei Beiträge, die sich rund ums Wasser und dessen Anwendung in der Pflanzenkultur drehen
- Einen Beitrag zur Vermehrung von Orchideen, den wir dankenswerterweise vom Deutschen Orchideenforum erhielten – vielleicht mit Informationen, die noch nicht alle kennen

Dieser Ausgabe liegt wieder ein Zahlschein bei, da leider eine erkleckliche Anzahl von Orchideenfreunden und –Innen verschwitzt hat, daß es so etwas wie einen Mitgliedsbeitrag gibt. Aus technischen Gründen ist jedem OK ein Zahlschein beigeheftet; wenn Sie "bitte nicht einzahlen" sehen, ignorieren Sie bitte den Zahlschein I Andernfalls kreuzen Sie bitte Ihre Leistungen an und tragen Sie bitte den Betrag ein. Danke !

Wir ersuchen alle Landesgruppen, Veranstaltungstermine - auch wenn sie weit in der Zukunft liegen und noch nicht 100%ig sicher sind - schriftlich mitzuteilen bzw Fehler zu melden.

Vielleicht können wir damit in Zukunft Kollisionen besser vermeiden und gleichzeitig Interesse wecken.

Wichtig ! Redaktionsschluß für die nächste Nummer des Orchideenkuriers ist Freitag, der 13. Juni 2003. Das gilt nicht nur für Beiträge, sondern auch für die Programmhinweise der Landesgruppen und unsere fördemden Mitglieder.

Manfred Schmucker

Kontakt zur Redaktion: Tel/Fax - 01 - 968 0245 mail - manfred.schmucker@chello.at

Beiträge bitte in sauberer Maschin/Druckerschrift (in schwarz), bei Übermittlung per Diskette oder e-mail bitte einen Viruscheck durchführen und bitte KEINE Layout-Kunststücke – einfacher Text oder DOC genügt; die Umstellung auf das OK-Layout macht dann weniger Probleme ©

Copyright © Österreichische Orchideengesellschaft 1998-2003

Die hier veröffentlichten Beträge sind urheberrechtlich geschützt. Alle Rechte, auch die Übersetzung in fremde Sprachen, vorbehalten. Kein Teil dieses Druckwerkes darf ohne schriftliche Genehmigung der Österreichischen Orchideengesellschaft in irgendeiner Form - durch Microfilm, Fotokoplerverfahren oder andere Technologien - reproduziert oder in eine von Maschinen, insbesondere von Datenverarbeitungsanlagen verwendbare Form übertragen werden. Auch die Rechte der Wiedergabe durch Vortrag, Funk- und Fernsehsendungen bleiben vorbehalten. Koplen für den persönlichen oder sonstigen eignen Gebrauch dürfen nur von einzelnen Beiträgen oder Tellen daraus als Einzelkopie hergestellt werden.

Ģ

4

PROGRAMMVORSCHAU DER LANDESGRUPPEN

Landesgra	appe Wiem - Treffpunkt Nordost	Restaurant Fischer Wagramer Straße 111	19:00 Uhr 1222 Wien			
1. Mai 03	Orchideenquiz					
5. Jun 03	Mitglieder versteigern Pflanzen – bit zen pro Anbieter, bitte bieten Sie nu ganisatoren behalten sich vor, zu mi	r Pflanzen, die Sie auch se	lbst kaufen wollten I die Or-			
Juli	Sommerpause					
August	Sommerpause					
5. Sep 03	Dr. Ullrich Heim (Eisenach) – Eine b [in Memoriam Dkfm. Paul Mattes]	otanische Studienreise nac	h Yunnan			
2. Okt 03	Programm wird noch bekanntgegeb	en				
6. Nov 03	Programm wird noch bekanntgegeb					
8. Dez 03	Achtung !!! Montag !!!					
	Traditionelle Weihnachtstombola –	16:00 Uhr				
Landesgru	Ippe Wien - Treffpunkt Südwest	Restaurant Wienerwald Schönbrunnerstraße 24				
		Schonbrunnerstraße 24				
16. Mai 03	bei jedem Zusammentreffen Pflanze	nbesprechung mit Publikur	nsbewertung			
20. Jun 03	bei jedem Zusammentreffen Pflanze					
18. Jul 03	informeller Sommertreff	• • •	_			
15. Aug 03	informeller Sommertreff					
19. Sep 03	bei jedem Zusammentreffen Pflanze	nbesprechung mit Publikur	nsbewertung			
17. Okt 03	bei jedem Zusammentreffen Pflanze	nbesprechung mit Publikur	nsbewertung			
21. Nov 03	bei jedem Zusammentreffen Pflanze	nbesprechung mit Publikur	nsbewertung			
Landesgr	ippe NÖ-B urgenland	Rest Pfaffelmaier	18:30 Uhr			
		Piestinger Straße 1	2752 Wöllersdorf			
30.Mai 03	Costa Rica – Natur pur – Hr. Dword	k				
27. Jun 03	Orchideen Madagaskars – Dr. Hub					
25. Jul 03	Ferienprogramm					
29. Aug 03	Ferienprogramm – Dr. Lamboj : Afri					
26. Sep 03	Frühling in Istrien, auf den Inseln Kr Ch. & J. Reinwein	-	von Heinz Mik, Videofilm von			
31. Okt 03	Streifzug durch Süd- und Ostmalays					
28. Nov 03	Orchideen auf den Philippinen – Dr					
13. Dez 03	Weihnachtsfeier - Weihnachtstombo	bla				
Landesgr	uppe Oberösterreich	Schwechater Hof	19:00 Uhr			
		Werndlplatz 1	4400 Steyr			
2 16. Mai 03	Die Orchideen Australiens – Hr. Ro	f Hermann, Bonn				
20. Jun 03	Die Orchideen des östlichen Mitteln	-				
5. Jul 03	Busfahrt zur Gärtnerei Glanz im Ro		ertung der Deutschen Orchi-			
	deengesellschaft					
22. Aug 03	informeller Sommertreff – Diskussion	n über Orchideenoflege ur	nd Kulturmaßnahmen			
	ausnahmsweise am 4. Freitag de					
10 5 02						

19. Sep 03 Frühlingsblumen in Spanien und Portugal – Hr. Markus, Klosterneuburg

- 17. Okt 03 Orchideenversteigerung; anschließend Kurzdiavortrag von Hubert Mayr, Steyr über die Europäische Orchideenkonferenz und –Ausstellung vom 15.3. bis 19.3.2003 in London
- 21. Nov 03 Orchideen Westmalaysias (Malakka) Herbert Heuberger

•

.

Landesgray	ppe Steiermark	Bräukeller	18:30 Uhr			
		Keplerstraße 104	Graz			
	Treffen jeden 3. Freitag im Monat. I	Bitte bei jedem Treffen Oı	rchideen zur Bewertung (19:00			
	Uhr) mitbringen –Problempflanzen z	ur Begutachtung bringen	Į			
16. Mai 03	Orchideen-Bewertung, Pflanzenbes	prechung				
17. und	2-Tage-Exkursion – Abfahrt um 6	5:00 Uhr in Don Bosco				
18. Mai 03	1.Tag – Graz - Botanischer Garten in Wien – Tropenhaus in Schönbrunn – Fahrt nach					
	Langenlois – Besichtigung der Gärtnerei Kickenberger – Heurigenbesuch - Übernachtung					
	2.Tag – Langenlois – Botanischer (Garten in Linz – Orchide	engärtnerei Handlbauer, Gra-			
	mastetten – über Linz zurück nach G	iraz				
Anfang Jun 03	Ausflug zu einem Naturstandort heimischer Orchideen. Da der Termin von der Witterung					
	abhängig ist, wird Zeit und Ort noc	h bekanntgegeben .				
	Interessenten bitte bei Fr. Horvath m	elden ! (Tel & Fax 03117	/ — 25114)			
20. Jun 03	Orchideen-Bewertung, Plauderei u	nd Meinungsaustausch ü	iber die Aktivitäten des ersten			
	Orchideenhalbjahres					
18. Jul 03	Sommerpause					
15. Aug 03	Sommerpause					
19. Sep 03	Herbst-Tombola, keine Orchideen-	Bewertung				
17. Okt 03	Orchideen-Bewertung, Vortrag von					
21. Nov 03	Orchideen-Bewertung, Vortrag von					
13. Dez 03	SAMSTAG 14:00 Uhr – We Bewertungen	ihnachtsfeier und Sie	egerehrung derOrchideen-			

Landesgruppe Kärnten		"Familienresidenz"	19:00 Uhr				
		Warmbader Allee 33	9500 Villach				
	Treffen jeden letzten Freitag im A	Aonat um 19:00 Uhr – Neue	r Treffpunkt !				
	Bitte zu jedem Treffen Pflanzen zu		-				
30. Mai 03	Orchideentreff						
14./15. Jun 03	Fahrt nach Wien						
-	wir besuchen am Samstag Hirsch	nstetten und den Regenwald i	in Schönbrunn, am Sonntag				
	die Orchideengärtnerei Zinterhof	-	-				
27. Jun 03	Orchideentreff						
	Unsere Orchideenwanderung richtet sich nach der Witterung; Termin wird bekanntgege-						
	ben						
25. Jul 03	"Guatemala und Venezuela" Diav	ortrag von Hr. Bertl Rottmann					
29. Aug 03	Orchideentreff mit Tratsch	•					
ARGE Hein	nische Orchideen -	Kleiner Saal der ÖGG	18:00 Uhr				
	Wien/NÖ	Parkring 12	1010 Wien				
	Treffen jeden 2. Dienstag im Me	onat in den Räumlichkeiten d	er ÖGG				
		ag. Bernhard SCHUBERT					
	Hausenbach 48 - 3121 Kar	•	75				

13. Mai 03 R. u. H. Khun - Taubergießen

ARGE Heimische und Mediterrane Orchideen

	Institut für Zoologie, Biozentrum Althanstr. 14 (2. Ebene, 3. Spange, gegenüber der Evolu- tionsbiologie "Forschung Paulus" - Mittwochs um 19:00 Uhr Kontakt: 01-4277-54490, hannes.paulus@univie.ac.at
15. Mai 03	Thema wird noch bekanntgegeben
Juni 03	Exkursion Weiße Karpaten - Ophrys holubyana – Termin wird bekanntgegeben
Juni 03	Exkursion Ungarn: Ophrys "cornuta " – Termin wird bekanntgegeben

Bibliothe	k der ÖOG	Mautner Markhofgasse 1	0 1110 Wien
		n Linie U3 – Haltestellen Zip	pererstraße oder Enkplatz
Die früher o	genannten Autobuslinien verkehren nicht	t mehr wie einst ! Die Hauffga	asse, entlang derer man zur
·	Mauntner-Markhofgasse gelangt,liegt	genau zwischen den oben ge	enannten U-Bahn-Stationen
	othek der ÖOG ist jeden 1. Freitag im	Monat von 14:00 bis 18:00) Uhr besetzt.
Telefon zu den	Bibliothekszeiten : 0676 – 365 67 32		
	Freitag 2. Mai Freit		
	5. September	3. Oktober	
Entlehnungswü	nsche sind bitte dem jeweiligen Landesle	eiter mitzuteilen, der auch eir	ne Bestandsliste besitzt. Die
Wünsche werde	en dann an Hr. Liernberger weitergegebe	en, der den Versand veranlat	it.
Bromelie	arunde der ÖGG	Großer Saal der ÖGG	18:00 Uhr
		Parkring 12	1010 Wien
	Treffen jeden 3. Montag im Mond	at in den Räumlichkeiten der	ŌĠĠ
19. Mai 03	"Auch ich spinne!" – Vortrag von E	rich Feitl	
16. Jun 03	Pflanzentauschbörse		
Vorarlbe	rger O rchideen Club	Gasthof Hirschen - 20:00 6844 Altach	0 Uhr
Treffen jeden 2	. Dienstag im Monat - Kontakt: Igor Zu	lovec, Vorstadt 26, 6800 Fel	dkirch,
	031, Mobil 0676 - 5617690		*
24. Mai 03	Ecuador – zauberhaftes Land, Orchide	een Teil 1, Diavortrag von Ma	anfred Morasch
Ende Mai 03	Wanderung im Naturschutzgebiet Feld		
10. Jun 03	Teufelchen im Gewächshaus – Diavor	trag von German Senger	
5. Jul 03	gemeinsames Grillfest in der Baumsc Rheintaler	hule Decker mit Freunden d	er Gruppen Bodensee und
8. Jul 03	Cataseten und deren Verwandte – Dia	votrag von Rudolf Jenny	
August	Sommerpause		
13. Sep 03	Diavortrag von Dr. Günter Gerlach –	Thema noch offen	

11. Okt 03 V.O.C. Herbstausflug zur Augsburger Orchideenschau

18. Okt 03 Klimazonen Venezuelas – Diavortrag von Manfred Speckmayr

- 11. Nov 03 3-D-Diavortrag von Fritz Ochotta Sardinien
- 13. Dez 03 V.O.C. Weihnachtsfeier

Alle Angaben nach bestern Wissen & Gewissen - aber ohne Gewähr - Änderungen vorbehalten

VERANSTALTUNGEN

November 2003 19. bis 22 Februar 2004 Mārz 2004	Kleine Orchideenausstellung in der Volkshochschule Hietzing unter Mitwirkung der Gärtnerei Zinterhof Orchideenausstellung im Stadtgarten Villach in Planung: Symposion "Neue Erkenntnisse über den Sub-Tribus Cypripedioideae"
25. Apr bis 11. Mai 03 1. Mai 2003 9, 10. Mai 2003 18. Mai 2003 31. Mai 2003 7. Jun 2003	Ausstellung von Kakteen, Orchideen und Tillandsien im Areal der ehemaligen Gärtnerei Dallhammer in 3100 St. Pölten, Eybnerstrtaße 14, täglich 10 - 18 Uhr Tag der offenen Gartentür – Schulgarten Kagran, Donizettiweg 29, 1220 Wien Kakteenspektakel auf dem Margaretenplatz, 1050 Wien Kakteentag im Böhmischen Prater – 1100 Wien Tag der Offenen Tür und Pflanzenflohmarkt in der Orangerie des Schlosses Schönbrunn Kakteenflohmarkt – Schrödingerplatz, 1220 Wien

Zahlungserinnerung

Liebe OrchideenfreundInnen;

dieser Ausgabe ist ein Zahlschein beigeheftet, da eine erkleckliche Anzahl unserer Mitalieder leider noch keine Zeit finden konnte, Ihren Jahresbeitrag zu überweisen.

Sollten Sie den Text "bitte nicht einzahlen" im Betragsfeld sehen, ignorieren Sie bitte den Zahlschein, dann ist ihr Beitrag bereits eingegangen und verbucht (Stand vom 16. April 2003). Aus technischen Gründen müssen wir leider iedem OK einen Zahlschein beifügen

Sollten Sie Fragen zum Jahresbeitrag oder anderen Dingen rund um den Orchideenkurier haben, kontaktieren Sie bitte Fr. Monika AHL -- Adresse und Kontakt auf der 2. Seite !

Danke

Die Redaktion

BEITRÄGE

Schnecken: Jeden Frühling aufs Neue!

DR. HUBERT MAYR - STEYR

geben; Gott sei Dank leben die meisten in den warmen, verborgen sein. In frischem Sphagnum-Moos befinden tropischen Ländern. Den Orchideenfreunden reichen sich fast immer kleine Gehäuseschnecken oder deren aber die paar Dutzend Arten, die in Mitteleuropa vor- Eier. kommen. Schon im zeitigen Frühjahr, im März, späte- Es ist erstaunlich, wie lang und schlank sich eine stens im April kommen sie aus ihren Winterverstecken Schnecke machen kann, um durch einen Spalt im Gehervor und fallen über die Grünpflanzen her – Orchide- wächshausfenster oder ins Innere dringen zu können. en, vor allem Phalaenopsis, Aerangis und Angraecum Man sagt zwar, langsam wie eine Schnecke, aber so zählen dabei offenbar zu ihrer Lieblingsspeisen. Nachts, langsam sind sie gar nicht. Manche schaffen in 10 Miwenn es feucht ist und ein Teil ihrer Feinde schläft, ma- nuten einen halben Meter. Genau so erstaunlich ist ihr chen sie sich an den zartesten Trieb, die schönsten Blü- Geschmackssinn, sie finden mit 100% iger Sicherheit die tenknospen und Blüten; fressen sie entweder vollständig Jungpflanzen und die frischen Blätter und Triebe. ab oder verunstalten sie mit Löchern oder halbrunden Ebenfalls erstaunlich ist, dass manche Schnecken in Fraßstellen. Die dicken Blätter der Phalaenopsen raspeln Trockenzeiten bis zu 80% ihres Flüssigkeitsgehaltes versie manchmal unterseits ab, sodass nur die Oberseite lieren können ohne zu sterben. Kommt dann Regen, erhalten bleibt. Am Morgen kündet eine runde oder erholen sie sich innerhalb von ein paar Stunden. halbrunde Fraßstelle, eine silbrige Schleimspur und Schädlich sind sowohl die Gehäuse- als auch die dunkler Kot, dass sie hier am Werk waren. Sie selbst Nacktschnecken. Letztere nennt man auch Schnegel. Die haben sich in ein uneinsehbares Versteck auf der Unter- bei uns offenbar derzeit häufigste und gefrässigste seite des Topfes, ins Substrat, in eine Ritze zurückgezo- Schnecke ist die rotbraune Spanische Landschnecke, die gen. So verschlafen sie den Tag, oft mehrere aneinan- vor etlichen Jahren mit Gemüsetransporten von der der gepresst, bis sie ein, zwei Stunden nach Einbruch Iberischen Halbinsel eingeschleppt wurde und die sich der Dunkelheit wieder hervorkommen und ihr gefrässiges Werk von Neuem beginnen. Bei Regen zeigen sie sich auch tagsüber, sie sind dann leichter aufspürbar.

Auch Orchideenpflanzen auf Fensterbänken oder in Vitrinen sind vor ihnen nicht sicher. Besonders groß ist die Gefahr, dass Sie diese mit neuen Pflanzen aus Gärtnereien oder von Orchideenfreunden mit Glashaus einschleppen. In Orchideengärtnereien gibt es fast immer

Pflanzen unmöglich ist. Auch wenn sie noch so hart lauen Maiennacht in meinem Glashaus eine teure Aerbekämpft werden, in einer Nische oder Ritze überleben angis-Jungpflanze, die ich ein paar Tage vorher gekauft immer ein paar. Weiters können diese auch in einem hatte, mit Butz und Stingel. Sogar einen Teil der Wurzeln

An die 15.000 Arten von Landlungenschnecken soll es Substrat, das Sie kaufen oder geschenkt bekommen,

gegenüber den einheimischen Schnecken weitgehend durchgesetzt hat. Sie wird etwa 12 bis 13 cm lang und kommt in Gemüsebeeten in großen Mengen vor. Einheimische Schnecken wie der Schwarze Schnegel (Limax cinereoniger), der Große Schnegel (L.maximus), die Große Gartenwegschnecke (Arion ater) können bis 20 cm lang werden und weiden in einer Nacht ein ganzes Phalaenopsis-Blatt ab. Auch große Weinbergschnecken können einen ungeheuren Appetit entwickeln.

Schnecken, da eine 100%ige Kontrolle bei so vielen Eine etwa 10 cm große Schnecke vertilgte 2001 in einer

Nacht in die Ewigen Schnecken-Jagdgründe, meine Nacht auf Schneckenjagd zu gehen, die schlüpfrigen Aerangis splendida machte dies leider auch nicht wieder Tiere einzusammeln und dann zu killen. lebendia.

sen; d.h. sie sind Männchen und Weibchen zugleich, kleinen Kieselsäurealgen) zu kriechen, da sie sich dabei haben also gleichzeitig männliche und weibliche Se- offenbar an der Unterseite des Fußes verletzen. Werden xualorgane und begatten einander. Die meisten diese Materialien jedoch nass, stellen sie für Schnecken Schnecken sind zweijährig, manche können bis 5 Jahre kein Hindernis mehr dar. Kupferplatten oder –streifen alt werden. Die unausgereiften Tiere im ersten Lebens- sollen sie davon abhalten darüber zu kriechen, denn jahr sind heller und natürlich auch etwas kleiner als die Kupfer soll mit dem Schleim, den Schnecken beim Krieerwachsenen Tiere. Jede erwachsene Schnecke kann je chen absondern, eine ätzende Verbindung eingehen. nach Art, Klima und Gesundheitszustand bis zu 500 Eier Ich habe dies ausprobiert, die meisten Versuchstiere legen, aus denen sich innerhalb eines Monats eine verließen so rasch wie möglich die Kupferplatten, auf große Anzahl von Jungtieren entwickelt. Wie viele davon die ich sie gesetzt hatte. Einige krochen aber eine Vierzu großen Schnecken heranwachsen, hängt vor allem telstunde und mehr darauf herum, ohne anscheinend vom Klima und ihre natürlichen Freßfeinden ab. In ei- größeren Schaden zu nehmen. Deshalb kann ich diese nem warmen, feuchten Frühling – wie z. B. im Jahre Methode nicht uneingeschränkt empfehlen. Schnecken-2001 – schien die Zahl der Schnecken zu explodieren, zäune sollen Schnecken abhalten darüber zu kriechen. im einem Jahr mit trockenen Frühling – wie 2002 – gab Da ich aber damit keine Erfahrung habe, kann ich dazu es viel weniger. Besonders groß ist die Gefahr im Früh- keinen Kommentar abgeben. ling, im Laufe des Sommers verringert sich meist ihre Die sicherste Methode ist das Auslegen von Giftködern. Zahl, eine länger andauernde Trockenheit läßt die Eier In der Vergangenheit verwendete man Staub oder besvertrocknen. Ihre natürlichen Feinde scheinen ihnen in ser Körner aus Metaldehyd. Dieses Produkt bekommen der freien Natur stark zuzusetzen. Im geheizten Ge- Sie in jedem Baumarkt, jeder Samenhandlung, bzw. wächshaus, Blumenfenster oder in der Vitrine müssen Gärtnerei. Schnecken fressen diese begierig und gehen Sie sogar im Winter damit rechnen, dass Schnecken daran zugrunde. Haben sie zu wenig davon abbekomauftreten. Dies vor allem dann, wenn es Tieren gelun- men, erholen sie sich wieder. Daher ist es notwendig, gen ist, in diesem Raum oder Behälter ihre Eier abzulegen.

Schnecken verursachen aber nicht nur durch das Abfressen von Blättern, Blüten, Wurzeln und Blütenstängeln Schaden, sie übertragen nachgewiesener Maßen auch Viren und Bakterien.

Deshalb sollten sie in jeder Orchideensammlung sofort vernichtet werden.

Schnecken haben natürliche Feinde wie Igel, Vögel, Spitzmäuse, Schlangen, Kröten, Käfer der Gattung Drilidae (Schneckenräuber) und Frösche. Aber nicht jedes dieser Tiere mag alle Arten von Schnecken. Die meisten scheinen die rotbraune Spanische Landschnecke zu meiden. Dagegen hilft die Indische Laufente, die offenbar und mit Genuss jede Schnecke vertilgt. Aber was macht man mit einer Indischen Laufente im Glashaus oder gar im Blumenfenster? Da die meisten Orchideenfreunde keine natürlichen Feinde der Schnecken in ihrem Orchideenkulturraum haben, müssen sie selbst aktiv gegen diese vorgehen.

Die scheinbar – aber nur scheinbar - einfachste Methode im Aufspüren dieser Biester besteht darin, nachts mit einer Taschenlampe bewaffnet ins Glashaus oder in den Wintergarten zu gehen und dort die Wände, die Tische Da in einer Packung ziemlich viele Körner enthalten und und die Pflanzen nach ihnen abzusuchen. Meist finden die Präparate nicht allzu teuer sind, ist dies sicher die Sie einige, selten aber alle. Und Eile tut not. Denn in der beste Lösung. Die Kontrolle mit der Taschenlampe sollte nächsten Nacht kommen die restlichen wieder hervor dennoch in Nächten nach einem Regen oder in denen und vielleicht auch die neuen, die sich in der Zwischen- es regnet, nicht vernachlässigt werden. zeit eingeschlichen haben. Das Aufstellen von Tassen Haben Sie Blütenstängel mit Knospen, die Sie vor den mit Bier hilft nur teilweise, weil sich nicht alle zur Tasse Schnecken schützen wollen, hilft folgende Maßnahme:

verzehrte sie. Dafür schickte ich sie in der nächsten begeben. Und es ist nicht jedermanns Sache, Nacht für

Schnecken vermeiden es, über scharfen Splitt, trockene Schnecken gehören zu den hermaphroditischen Lebewe- Asche oder Diatorneen-Erde (Skelette von mikroskopisch

die toten oder betäubten Tiere aufzusammeln und zu entsorgen. Metaldehyd sollte man nirgends verwenden, wo die Gefahr besteht, dass Kinder, Säugetiere (Katzen, Hunde, Igel, Spitzmäuse, etc.) oder Vögel darankommen. Es ist ein höchst gefährliches Gift, welches bei Warmblütlern auch in sehr kleinen Mengen Nerven- und Nierenschädigungen verursacht. Es wirkt auch noch auf Säugetiere und Vögel, wenn diese Schnecken fressen, die daran gestorben sind.

Seit einigen Jahren gibt es ein Gift aus Eisenverbindungen (Handelsname: Ferramol), welches die Schnecken ebenfalls begierig aufnehmen und welches sie tötet. Dieses Gift soll für Menschen, Säugetiere und Vögel völlig ungefährlich sein und ist in allen Bau- und Blumenmärkten erhältlich.

Legen Sie überall, wo die Gefahr besteht, dass Schnekken hinkommen, ein paar Körner hin.

Scheint das Übel überhand zu nehmen, geben Sie in jeden Orchideentopf ein paar Körner, Sie werden damit die Schnecken loswerden. Der Nachteil dieser Giftköder besteht darin, dass sie ihre Wirkung verlieren, wenn sie nass werden. Weiters beginnen sie zu schimmeln, wenn einige Zeit feucht waren. Da hilft nur neu ausstreuen.

dass keine Zwischenräume zwischen dem Stängel und Räume (Glashaus, Wintergarten, etc.) einzuwandern. der Watte bleiben. Die Schnecken kriechen nicht dar- Gelingt es Schnecken, Eier im Substrat von Orchideen über – diese Maßnahme ist sicher und erprobt!

deen ins Freie geben. Da ist die Gefahr viel größer, Ungeheuer entwickeln. Daher auch in der kalten Jahresdass Schnecken auf Ihren Pflanzen ihr zerstörerisches zeit kontrollieren! Entdecken Sie kleine Löcher in den Werk verrichten, da Sie wahrscheinlich nicht alle Zu- Blättern oder abgeraspelte Stellen an denselben, sind gänge mit Gift abriegeln können und Regen oder auch wahrscheinlich junge Schnecken am Werk. Oft sind bei starker Tau Ihre Köder unwirksam machen. Wenn Sie eben aus den Eiem geschlüpften Schnecken die Fraßdie Pflanzen in die Kronen der Bäurne hängen können, stellen so winzig klein und die Schleimspuren so unsind sie dort weitgehend sicher und die Orchideen ha- scheinbar, dass sie mit freiem Auge kaum sichtbar sind. ben dort gedämpftes Licht. Dies bekommt den meisten Daher sollten Sie auch in der kalten Jahreszeit Jungauch besser als grelles Sonnenlicht. Wenn Sie im Gar- pflanzen des öfteren mit der Lupe betrachtenl ten keine Bäume haben, auf die Sie die Pflanzen hän- deswegen auch im Winter Giftköder bereithalten! gen können, dann ist guter Rat teuer.

ster weitgehend loswerden. Aber es besteht jederzeit die Wahl. Außer Sie geben die Orchideenliebhaberei auf -Gefahr, dass neue Schnecken zuwandern. Daher ist in diese sollte man sich aber durch die Schnecken nicht der warmen Jahreszeit ständige Kontrolle notwendig.

unter Holz, Steinen, lockeren Fliesen oder Ziegeln. Die bleme. Mit den oben genannten Maßnahmen sollte sich sich aber in geheizten Räumen befinden, bleiben je- die Schneckenplage in Schach halten lassen. doch weiter aktiv - es ist sogar möglich, dass Schnecken

umwickeln Sie den Stängel mit lockerer Watte derart, aus dem Garten im Spätherbst versuchen, in solche

abzulegen, besteht auch im Winter die Gefahr, dass Schwierigkeiten treten auf, wenn Sie im Sommer Orchi- sich im Kulturraum aus winzigen Schnecken gefräßige Und

Den Kampf gegen die gefräßigen Weichtiere müssen Mit den vorgenannten Maßnahmen kann man die Bie-Sie jeden Frühling neu aufnehmen, Sie haben keine vermiesen lassen. Es gibt eben kein Paradies ohne Vor dem Frost verkriechen sich die Schnecken im Streu, Schlange. Briefmarkensammler haben auch ihre Pro-

Dr. Hubert Mayr, Steyr

Kleine Nachlese Hirschstetten

(1) Eine kleine Nachlese zur Ausstellung in Hirschstetten (vom 1. Bis 9. März 2003) – per e-mail und über Diskussionsforen im Internet kamen unter anderem folgende Kommentare zur Ausstellung :

Also es war echt toll! Der Ansturm war ja gewaltig, zum Fotografieren bin ich gar nicht gekommen, die vielen Leute !

ich überlege schon ob ich nochmals hin fahre, Tolle Arbeit.

Hut ab vor den Organisatoren und Landesgruppen, die ihre Schätze ausstellen! Es ist wirklich suuuper-

Sehen ja echt super aus, eure Orchideen und Tillandsien

Ich war gestern in Hirschstetten : es war super !!!!!!!!!!!! Gratulation an alle, die mitgeholfen haben - die Gestaltung war wunderschön. Wer Zeit hat - unbedingt anschauen

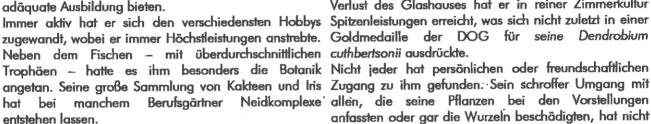
(2) ... und hier die Resultate der Teilnahme der einzelnen Landesgruppen samt Medaillensegen – wie sich das auf die Refundierungen auswirkt, wird Ihnen Ihr Landesleiter mitteilen können ...

Punktewert:	1 1		3		2		1		
Landesgruppe	Pflanzen	Punkte	Gold	Punkte	Silber	Punkte	Bronze	Punkte	Gesamt
Steiermark	230	230	0	0	4	8	2	2	240
Wien	237	237	1	3	2	4	4	4	248
Niederösterreich	201	201	3	9	3	6	6	6	222
Kärnten	144	144	0	0	3	6	7	7	157
Oberösterreich	105	105	0	0	3	6	6	6	117
Summe	917	917	4	12	15	30	25	25	984

Otto Wiesel 1929 - 2003

Seine Kurzbesuche bei den und Zusammenkünften sein schließliches Wegbleiben haben das Schlimmste befürchten lassen. Otto Wiesel hat den Kampf gegen seine Krankheiten – es waren leider mehrere - verloren.

Nach einer schweren Jugend und jahrelangem Dienst in der Fremdenlegion in Indochina konnte er mit Hilfe seiner verständnisvollen Gattin eine gesicherte Existenz aufbauen und seinen Kindem eine adäguate Ausbildung bieten.



Als Verantwortlicher für die gärtnerische Betreuung der seine Beliebtheit gesteigert. Freiluftanlagen und der Büroräume einer großen Firma Allen aber, die ihn näher und damit seinen Wert konnte es nicht ausbleiben, dass er sich auch den hinterlassen hat, wird nur sehr schwer zu füllen sein. Orchideen zuwandte.



Otto Wiesel und eines seiner anderen Hobbies

Ich kann mich noch aut erinnern, als er vor fast 30 Jahren bei einer unserer Zusammenkünfte in Wien auftauchte und nach den Aufnahmebedingungen fragte.

Er konnte sich nicht vorstellen, dass jedermann in einen so Kreis aufgenommen elitāren würde. In der Folge hat er uns dann immer wieder mit außergewöhnlichen Ergebnissen seiner Pflegekunst überrascht. Auch nach seiner Pensionierung und dem damit verbundenen

Verlust des Glashauses hat er in reiner Zimmerkultur Immer aktiv hat er sich den verschiedensten Hobbys Spitzenleistungen erreicht, was sich nicht zuletzt in einer zugewandt, wobei er immer Höchstleistungen anstrebte. Goldmedaille der DOG für seine Dendrobium

angetan. Seine große Sammlung von Kakteen und Iris Zugang zu ihm gefunden. Sein schroffer Umgang mit manchem Berufsgärtner Neidkomplexe allen, die seine Pflanzen bei den Vorstellungen anfassten oder gar die Wurzeln beschädigten, hat nicht

hatte er schließlich ein Glashaus zur Verfügung. Und da gekannt haben, wird er fehlen, und die Lücke, die er

Heinz Mik

Was bedeutet eigentlich "Relative Feachte" ?

ING. MANFRED DOLEJSI

weise von Ing. M. Dolejsi (Fa. Plantfog) zur Verfügung tigt" - der "Taupunkt" ist erreicht. gestellt, nachdem im Rahmen der Ausstellung Hirsch- Die Sättigungsmenge ist abhängig von der Lufttempestetten mehrfach aus dem interessierten Publikum der Ruf ratur. Werte für diese Sättigung sind in Tabellen, den nach Erklärung physikalischer Grundlagen vorgebracht sogenannten "Dampftafeln" festgelegt. wurde...

Luft hat die Eigenschaft Wasser in Form von Wasserdampf aufzunehmen.

mehr oder weniger Wasserdampf in ihr enthalten.

Diese aufgenommene Wassermenge, gemessen in Gramm je Kubikmeter (g/m³) oder in Gramm je Kilogramm Luft (g/kg), ist abhängig von der Temperatur der denen man sich wohl fühlt, dann wieder ist es heiss und Luft.

nehmen.

Die grösste Wassermenge, die Luft mit einer bestimmten Temperatur aufnehmen kann, nennt man die "SÄTTIGUNGSMENGE".

100% der möglichen Wasserdampfmenge, die sie tra- gungsmenge - angegeben werden.

Vorbernerkung : dieser Beitrag wurde uns erfreulicher- gen kann, in sich aufgenommen hat, sie ist also "gesät-

Beispiel 1:

1m³ Luft mit einer Temperatur von +30°C hat eine Sättigungsmenge von 30,39 g Wasser, hingegen hat 1m³ Unsere Umgebungsluft ist nie ganz trocken, es ist immer Luft mit einer Temperatur von +3° nur eine Sättigungsmenge von 5,9 g Wasser.

> Unsere Umgebungsluft ist aber meist nicht gesättigt. Manchmal ist es frisch und trocken, Konditionen, in schwül.

Heisse Luft kann mehr, kalte Luft weniger Wasser auf- Das Wohlbefinden organischen Lebens, von Pflanzen, Tieren und auch von uns Menschen hängt also auch von der Menge des Wasserdampfes in der Luft ab.

Da die Menge des aufgenommenen Wassers von der Lufttemperatur abhängig ist, kann die Feuchte nur relativ Anders ausgedrückt heisst das, dass die Luft bereits - bezogen auf die zur Temperatur passenden Sätti-

wendung rmehrung von Stecklingen, an- ngs bis zur fertigen Pflanze matisierung von botanischen isten Warm und Kalthäusen	Rel. Feuchte 96% bis 60% 85%
ngs bis zur fertigen Pflanze matisierung von botanischen	60%
matisierung von botanischen	
	85%
iden Marn- und Kathäusen	1
nen mann- ond kanndosen	
hllager für Obst und Gemüse	90 - 94%
ehe auch Gartenbau)	
ma in Wintergärten, Bepflanzung	75 - 85%
gemein	
ume in denen sich Menschen	52 - 55%
fhalten (zB Spitäler)	
uckereien, Papierlager	55 - 65%
	ehe auch Gartenbau) ma in Wintergärten, Bepflanzung gemein ume in denen sich Menschen fhalten (zB Spitäler)

Gießkegel für Orchideen – leider keine Dauerlösung


DR. EVELINE RIEDLING

Giesskegel auszustatten, um damit von der Aufgabe die Schwierigkeiten also ausgestanden sind. ausgeschaut. Somit habe ich schon an eine dauer- Kulturen entstanden: hafte Lösung geglaubt, war höchst erfreut, wollte das Große runde Keramikschalen sind nun speziell hergerichtet: publik machen.

Nun ja, leider war es doch nicht die ideale Lösung.

Beim Umsetzen einer Phalaenopsis habe ich zu meinem großen Schrecken gelbe, matschige Wurzeln entdeckt. Daraufhin habe ich gleich die weiteren Orchideen, die mit Gießkegel ausgestattet waren untersucht: Phalaenopsis und Oncidien. In mehr oder weniger starker Ausprägung musste ich leider fast überall matschige Wurzeln sehen.

Daraufhin habe ich die angegriffenen Wurzeln entfernt, neues, luftiges Substrat genommen, die Gießkegel nicht mehr verwendet. Die Orchideen haben meine "Operationen" an ihnen gut überstanden, und haben sich in das neue Substrat gut eingewöhnt.



Vor mehr als einem Jahr habe ich im Orchideenku- Seit Monaten gibt es nun ordentliches Wachstum und schörier über unsere Methode berichtet, Orchideen mit ne Blüten (Phalaenopsis, Oncidien) zu bewundern, wormit

des Gießens entlastet zu sein. Lange Zeit sind unsere Und im Zuge der Neuordnung meiner Orchideen-Kultur Orchideen schnell gewachsen, haben absolut gut sind gleich ganz ordentlich zu pflegende Fensterbank-

Ganze als neues Beispiel der Orchideenhaltung Der Boden ist ca. 2 - 3 cm hoch mit Blähton bedeckt, dazwischen stehen jeweils 4 umgedrehte Topfuntersätze aus Plastik. Pro Keramikschale habe ich nun 3 - 4 Orchideenpflanzen untergebracht, die sich mit ihren Blättern nicht in die Quere kommen. In 2 Schalen mit großen Pflanzen wächst dazwischen ein Ficus, der durch seine vielen kleinen Blätter auch zur angenehmen Luftfeuchtigkeit beiträgt.

> Die Liebe zur nun doch beträchtlich wachsenden Orchideenschar treibt mich nun zu Aktionen, die ich vor Jahren nicht für möglich gehalten hätte:

> Ich bin wahrlich kein Morgenmensch und meine Arbeitszeiten sind sehr, sehr lang.

> Und trotzdem bin ich nun dazu übergegangen, die Orchideen oft morgens zu sprühen, sofern ich es irgendwie schaffe, und 1 x in der Woche ordentlich zu gießen.

> > Ich habe zur Kenntnis genommen, dass die Pflanzen doch das durchrinnende Wasser und das Abtrocknen brauchen, um artgerecht optimal wachsen und blühen zu können.

> > Das Ergebnis: Die Pflanzen wachsen und blühen, wie ich es mir als Laie früher nicht vorgestellt habe. Die Pflanzenumgebung und die Pflegemethoden scheinen nun meinen Orchideenarten (Phalaenopsis, Oncidien, Renantheras) ausaezeichnet zu taugen - das Glücksgefühle kennt wohl jeder Orchideenfreund.

> > > E. Riedlina eveline.riedling@tuwien.ac.at

Generative Vermehrung von Orchideen

JOACHIM KURTZKE & ELISABETH KERSCHBAUM (BILDER)

Dieser Beitrag ist der erste Teil einer umfangreichen und reich bebilderten Darstellung aller Schritte bei der generativen Vermehrung der Orchideen, die auf den sehr empfehlenswerten Internetseiten des Orchideenforums [www.orchideenforum.de] bereitgestellt sind. Da nur ein kleiner Teil unserer Leser Zugang zum Internet hat, wurde uns freundlicherweise gestattet, den Inhalt hier abzudrucken (Red)

Teil 1: Allgemeines zur generativen Vermehrung

Theorie

Die Orchideen-Blüte bestehen aus folgenden Teilen: äußere Blütenblätter (Septalen) (1), innere Blütenblätter (Petalen) (2), Lippe (3) und Säule (4). Damit sich eine Samenkapsel bilden kann, muss Pollen auf die Narbe der Blüte gelangen.

An der Spitze der Säule sitzen unter einer Kappe die Pollen. Die Unterlippe ist Landeplatz für Insekten, die die Blüte befruchten sollen.

Die Lippe ist oft auffällig gefärbt oder verstömt manchmal einen Duft. Beides lockt die Insekten an.

Bei der Landung streifen die Insekten die Pollen auf der Narbe ab. Damit ist die Blüte befruchtet.

Noch auffälliger ist die Lippe bei der Gattung Paphiopedilum (Frauenschuh) geformt. Sie hat die Form eines Schuhs, ist sozusagen eine stark vergrößerte Lippe. Die Insekten fallen dann in den Schuh und müssen beim verlassen der Blüte an den Pollen vorbei. Die Pollen werden zuerst auf das Insekt und dann auf die Narbe übertragen und befruchten so die Blüte.

Möglich ist es aber auch, dass das Insekt Pollen einer anderen Orchideen-Art an sich trägt, bei der es zuvor war und die Blüte damit befruchtet. Viele, aber nicht alle Orchideen Arten und Gattungen lassen sich miteinander kreuzen; eine gewisse Verwandschaft ist Voraussetzung. Diese Tatsache hat sich der Mensch zu nutze gemacht und verschiedene Arten und Gattungen künstlich miteinander gekreuzt. Auf diese Weise entstehen ständig neue Orchideen, die man als Hybride bezeichnet.


War die Befruchtung erfolgreich, bilden sich innerhalb der nächsten Wochen oder Monate Samen aus.

Diese fallen reif zu Boden wenn die Samenkapseln aufplatzen und werden vom Wind verweht, da sie sehr sehr klein und leicht sind.

Orchideensamen fehlt das Nährgewebe um die eigentliche Keimzelle, wie es bei z.B. bei Bohnensamen reichlich vorhanden ist.

Sie würde also gleich "verhungern", gäbe es in der Natur nicht eine gute Fee in Form eines Pilzes, der die Nährstoffe aus dem Boden oder der Rinde so aufspalten, das die vom Samen und den Sämlingen verwendet werden können. Diese Methode der Aussaat wird symbiotisch genannt.

Der Mensch jedoch führt Samen und Sämlingen die Nährstoffe künstlich zu. Nur dürfen in diesem Fall bei der Ausaat keine Pilze oder Bakterien in der Umgebungsluft sein. Sonst würden diese schnell alles überwuchern - die Orchideensamen hätten keine Chance. Profis verwenden deshalb sterile Werkbänke die Bakterien und Pilze der Umgebungs-





45

luft fernhalten.

Die Nährstoffversorgung erfolgt dann direkt über Nährböden, die eine Reihe von Mineralien enthalten. Pilze sind für die Emährung hier nicht mehr erforderlich; die Sāmlinge werden künstlich ernährt. Bis aus den Samen blühende Orchideen geworden sind, können je nach Art 3 bis 10 Jahre vergehen. Besonders langsam wachsen viele Frauenschuhe.

Durch Aufbringen des Pollen auf die Narbe der Blüte entstehen also die Samenkapseln, deren Reifezeit recht unterschiedlich ausfallen kann. Natürlich kann man auch auf der Fensterbank eine künstliche Befruchtung versuchen. Manchmal bildet sich eine Samenkapsel z.B. nach einem Sommeraufenthalt im Freien. Für den Hobbyzüchter gibt es mehere Aussaatverfahren, die ohne sterile Werkbank auskommen. In jeden Fall braucht man Geduld, nicht jeder Versuch wird zum Erfolg führen.

Anmerkung : als Besucher des Orchideenforums.de sollte man sich kosten- und verpflichtungslos registrieren lassen, um ALLE Inhalte sehen zu können. Diese Registrierung dient vor allem zur Sicherstellung gegen lästige Junk-Mail-Sender und andere unangenehme Zeitgenossen im Web und beinhaltet KEINE Verpflichtungen ...



alle Bilder – auch wenn diese in SW leider nicht besonders aussehen – von Elisabeth Kerschbaum / Wien

URL - www.orchideenforum.de

Wird fortgesetzt ...



... für Liebhaber, Sammler und Einsteiger Reiche Auswahl an Wildformen und Hybriden

Orchideen KOPF

Hindenburgstraße 15 D - 94469 Deggendorf Tel:0049-991-37151-0 http://orchideen-kopf.de/ orchideen@orchideen-kopf.de

Wir bitten um Voranmeldung zur besseren Betreuung unserer Besucher

Orchideenliteratur zu verkaufen

Zeitschrift "Die Orchidee"	gebunden je einzelnen Jahrgang 1971 bis 1984						
Detto	lose Hefte Jahrgang 1985 und 1986						
Keller/Schlechter/Soo	"Monographie der Orchideen Europas" Band I (teilweise kopiert)						
	Band II Nachdruck 1972 ISBN 3-87429-032-8						
Danesch	"Die Orchideen Europas" 3 Bände Hallwag 1969						
C.A.Luer	"The native Orchids of USA and Canada" 1975						
Ing.Erwin LÖSCHL							
Leystraße 4 / 3 / 93	1200 Wien Tel/Fax (01) 350701						

Suche für mein Glashaus in Wien 12 einen Kompagnon – ganzjährig – für Urlaubsvertretungen etc. Klaus Göbel Johann Blobner Gasse 6 1120 Wien Tel + Fax 813 25 96 abends

Manfred Meyer's Orchideenkulturbedarf

Orchid Quick - Pflanzennahrung - Pflanzenschutz - Orchid Keiki Fix Pflanzgefäße - Orchid Chips Pflanzstoff - Fensterbank-Sets - Aussaatlabor-Einrichtung Wärmeunterlagen - Nährböden der Original SLB-GD-MS-TGL-Reihe Wachstumsleuchten - Wuchsmittel 99 g - Kleingewächshäuser -Gewächshäuser - Ventilatoren, Luftumwälzer, Luftbefeuchter, Umkehr-Osmose-Anlagen, Fog System **NEU im Programm**: Vitanal 100% biologisches Nährstoffkonzentrat ENVIRepel Knoblauch-Spritzmittel - MAIROL mit Hopfenextrakt Verkauf und Auslieferung durch **Pflanzenbedarf**

IRIS

E. Reitarich Steinbauergasse 36, 1120 Wien Tel 01-- 817 79 00 Preisliste auf Anfrage

Currlin Orchideen

Welbhausen 30 – D - 97215 Uffenheim Tel.: 0049-9842-8588 Fax:-9842-7769 Mehr Information unter



web : WWW.CURRLIN.COM Mail: CurrlinOrchideen@t-online.de Aus unserem reichhaltigen Angebot Orchideen aus unserer Vermehrung – Preise in Euro

Sonderliste Juni 2002 – gültig bis zum E scheinen einer neuen Liste							
Pflanzenart				Temp	Preis		
					Euro		
Aerangis citrata	Т	b1	aufg	t-w	12,00€		
Aerangis punctata	Т	b	aufg	t-w	17,50€		
Aerangis ugandensis	Т	b	aufg	t-w	17,00€		
Aerangis verdickii	Т	b1	aufg	t-w	12,50 €		
Angraecum elefantinum	Т	b2	8er	t-w	14,00 €		

Angraecum leonis	Т	b 2	aufg	t-w	6,00 €
Angraecum scottianum	Т	b	8er	t-w	16,00 €
Angraecum veitchii		b1	10er	t-w	14,00 €
Ascocentrum miniatum `Kai Gold` (Import)		b1	Korb in 12er	t-w	12,50 €
Asconopisis Irene Dobkin		b2	12er	t	16,00 €
Barkeria skinneri	Т	b1	aufg	t	8,00 €
Bifrenaria fuerstenbergiana	F	b2	8er	t	6,00 €

Bifrenaria harrisoniae	F	b 2	8er	t	6,00 €
Brassavola nodosa	F	b1	8er	t	6,00 €
Brassavola nodosa x Sophronitis "gelb"	Т	b	8er	t	15,00€
Brassia keiliana	F	b1	8er	t	13,00 €
Brassia keiliana	F	b2	8er	t	8,00 €
Brassia longissima "Olivia"	F	b2	8er	t	8,00 €
Brassia maculata	F	b1	8er	t	9,00 €
Brassocattleya Nodata	F	b	12er	t	15,00 €
Broughtonia sanguinea	Т	b	8er	t-w	15,00 €
Bulbophyllum antenniferum (Import)	т	b	aufg	t	16,50 €
Bulbophyllum arfakianum (Import)	Т	b	aufg	t-w	12,00 €
Bulbophyllum barbigerum	Ť	b1	aufg	t-w	9,00 €
Bulbophyllum comberi (Import)	Т	b	aufg	t-w	11,00€
Bulbophyllum frostii (Import)	T	b	aufg	t-w	17,50€
Bulbophyllum hamatipes (Import)	Т	b	aufg	t-w	15,00 €
Bulbophyllum jacobsonii (Import)	Т	b	aufg	t-w	15,00 €
Bulbophyllum lobbi sumatra (Import)	Т	b	aufg	t-w	22,00 €
Bulbophyllum madagascariense		b1	8er	t-w	10,00 €
Bulbophyllum mirum (Import)	Т	b	aufg	t-w	15,00 €
Bulbophyllum ovalifolium (import)	Т	b	aufg	t-w	12,00
Bulbophytlum purpuriflorum (Import)	Т	b	aufg	t-w	12,50 (
Buibophyllum sumatranum (Im- port)	Т	b	aufg	t-w	16,00 €
Bulbophyllum undickifolium (Import)	Т	b	aufg	т	12,50 (
Catasetum scurra		b1	8er	Т	9,00 (
Cattleya forbesii x Encyclia mariae	F	b	8er	Т	17,50
Cattleya gaskelliana var. coerulea	-	b2		Т	17,50
Cattleya lueddemaniana x C. intermedia	F	b	12er	Т	12,00 (
Cattleya warneri var. coerulea	F	1		Т	17,50
Cattleya bowringiana x Cattleyto- nia Joy Bassin	_		12er	T	15,00
Cattleya percivalliana `Jewel'	F	b	12er		
Cattleya rex x Laelia purpurata	F	-	12er	T	23,00
Cattleya skinneri var. oculata	F	b3		T	8,00
Cattleya speciosissima 'Stanly'	F	b2	-	T	17,50
Cattleya warneri var. concolor	F		12er	T	15,00
Chaubardia pacuarensis	T	-	8er	t-w	15,00
Chiloschista exuperei (2 Pfl. pro Holz)			aufg	t-w	15,00
Chiloschista lunifera (mehrere Pfl. pro Holz)			aufg	t-w	16,00
Chiloschista nakompaomensis (2	T	b	aufg	t-w	15,00

Pil. pro Holz)					
Chondrorhyncha fosterae		b1	8er	t-w	15,00 €
Christensonia(num) vietnamica (Import)	Т	b	aufg	t-w	15,00 €
Chysis bractescens		b2	8er	Т	10,00 €
Cimhopetalum medusae (Import)		b	aufg	t	16,00 €
Cleisostoma scopulofolium (Import)	Т	b	aufg	t-w	13,00 €
Cochleanthes amazonica		b1	8er	t-w	15,00 €
Coelia macrostachya		b	12er	Т	11,00€
Coelogyne dayana		b1- b	8er	Т	8,00 - 15,00 €
Comparettia speciosa	Т	b	aufg	Т	12,50 €
Cycnoches peruviana		b2	8er	t-w	9,00 €
Dendrobium aberrans		b1	8er	Т	9,00 €
Dendrobium amabile (Import)	Т	b	aufg	t-w	14,50 €
Dendrobium arcuatum (Import)	Т	b	aufg	t	16,50 €
Dendrobium atroviolaceum		b2	8er	t	8,00 €
Dendrobium bellatulum (Import)	Т	b	aufg	t-w	23,00 €
Dendrobium bracteosum (Import)	Т	b	aufg	Т	23,00 €
Dendrobium cuthbertsoni (Import)		b	8er	К	17,50 €
Dendrobium eriflorum (Import)	Т	b	aufg	t	15,00 €
Dendrobium farmeri 'Pink' (Im- port)		b	11er	Т	12,50 €
Dendrobium gonzalesii		b	9er	Ŧ	15,00 €
Dendrobium griffithianum (Import)		b	11er	т	12,50 €
Dendrobium hercoglossum (Im- port)		b1	aufg	t	12,50 €
Dendrobium jacobsonii (Import)	Т	b	aufg	k-t	17,50 €
Dendrobium lamellatum		b2	8er	Т	9,00 €
Dendrobium malvicolor (Miniatur- dendrobium) (Import)	Т	b	aufg	t-w	12,50 €
Dendrobium minax		b	8er	Т	6,00 €
Dendrobium mohleanum (Import)	Т	b	aufg	t-w	23,00 €
Dendrobium montanum (Import)	Т	b	aufg	t	17,50 €
Dendrobium nudum (Import)	Т	b	aufg	t	17,00€
Dendrobium pseudoglomeratum (Import)	Т	b2	aufg	t	11,00 €
Dendrobium specabilis		b1	11er	Т	13,00 €
Dendrobium sulawesiense (Im- port)		b	aufg	t	23,00 €
Dendrobium tetragonum	Т	b2	-	T	11,00€
Dendrobium tosaense	Т		aufg	T	8,00€
Dendrobium unifiorum		b1	8er	Т	16,00 €
Encyclia linkiana	F	b	12er	Т	17,50 €
Encyclia species Peru	F		8er	Т	8,00€

(Import) ... Pflanze ist frisch importiert, jedoch bereits getopft oder aufgebunden

a

GRATIS: Bei Abnahme von 5 Pflanzen erhalten Sie ein Teilstück unserer Wahl kostenlos zum Selbstaufbinden oder Topfen.

b = blûhfâhig, b1/2 = blûhstark in 1/2 Jahr/en, w = warm, t = temperiert, k = kalt, M = Meristem Extra : T ... geeignet fûr Terrarien, F ... Freilandkultur im Sommer

Geschäftszeiten: Mo. – Fr. 8.00 – 18.00 Uhr, Sa. 9.00 – 12.00 Uhr, oder nach Vereinbarung

Wo man uns findet: 2 km nach A7 Autobahnausfahrt Uffenheim / Langensteinach, an der B25 20 km nördlich von Rothenburg ob der Tauber

Wir bitten Sie, die Bestellung schriftlich aufzugeben, entweder per Post (siehe Adresse),

per Fax (0049-9842/7769) oder per e-mail an: CurrlinOrchideen@t-online.de

Versandbedingungen:

- Bestellungen per Fax, Email, Brief an uns schicken, geme beraten wir Sie auch telefonisch
- Versandkosten: 7,50€ bis Warenwert 100,- €; ab 100,-€ ist der Versand kostenlos.
- Bei schweren Sachen (Pflanzstoff...) verrechnen wir trotz erreichtem Warenwert 100,-€ die Versandkosten.
- Versandkosten ins Ausland werden ohne Berücksichtigung des Warenwerts "tatsächlich" berechnet.

Bezahlung nach Erhalt der Rechnung

Möchten Sie immer wieder ein aktuelles Ängebot per Post zugestellt oder möchten Sie jedes Jahr unsere aktuelle Preisliste zugesendet bekommen?

Die Versendung ist kostenfreil Lassen Sie es uns wissen! Eine Postkarte genügt.

Mitteilung an die Wiener Landesgruppe

Um die Abwicklung der Zusammentreffen besser zu gestalten und auch zur Objektivierung der Ergebnisse der Publikums-Bewertungen der mitgebrachten Pflanzen werden wir ab Jänner 2003 die Reihenfolge von Bewertung und Besprechung der ausgestellten Pflanzen umkehren … Die Bewertungs-Jetons werden also zu Beginn des Zusammentreffens ausgegeben und alle Anwesenden können (und sollten) VOR der Besprechung ihre Wahl treffen. Wir sind überzeugt, daß sich dadurch die Besprechung kreativer gestalten läßt und mehr auf die individuellen Methoden und Erfahrungen eingehen kann.

Kurt Braunfuchs / Roman Stanzl

Heizkabel abzugeben 2 Heizkabel, 2m lang - Firma Deviflex Ich würde sie gern um 35 € (Anschaffungspreis) abgeben. Martha Gibelhauser T/F 01-470 40 53 m.gibel @utanet.at

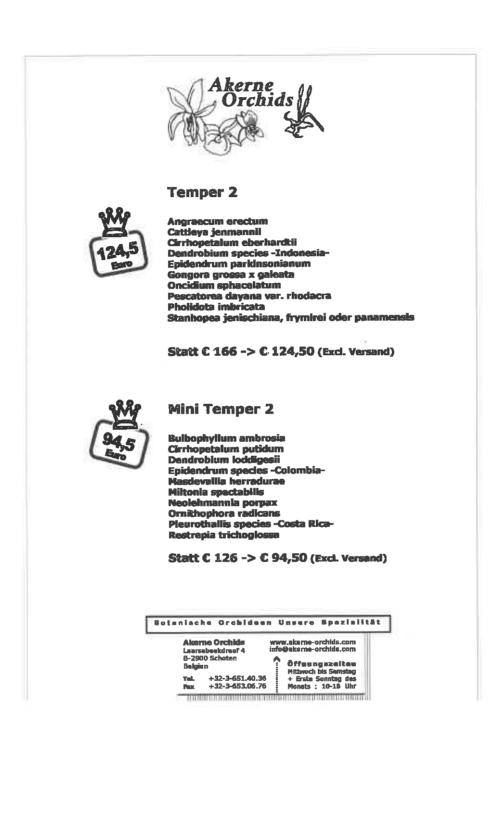
Durchsichtige Rundtöpfe

In den Größen 12 cm und 13 cm Ø ab sofort erhältlich bei

Pflanzenbedarf

IRIS

1120 Wien, Steinbauergasse 36 Tel & Fax – 01 – 817 79 00





Hochdruck-Nebelanlagen f. Kleinanwender u. Gewerbe



Constantin Dolejsi A-2401 Fischamend, Bahnstrasse 1 Tel. 0043-2232-77 848, Fax -78 791 WWW.PLANTFOG.AT Mail : plantfog@aon.at

51

Gartenbau

Bitte die gewünschten Leistungen ankreuzen, Den Betrag addieren und eintragen	"Zen,	Anschlußmitgliedschaft Osterr. Orchideengesellschaft <u>Bitte unbedingt Name des Anschlußmitgliedes anführen</u> Mitgliedschaft bei der Österr. Orchideengesellschaft Bezug der deutschen Zeitschrift "Die Orchidee"	hatt Osterr. Urch me des Anschlußn ler Österr. Orchic en Zeitschrift "Die	ideengesellschaft nitgliedes anführen keengesellschaft Orchidee″	Euro 2,20 Euro 40,00 Euro 50,00
BANK AUSTRIA	AUFTRAGSBESTÄTIGUNG - EURO Beirve bitte nicht einzahlen	BANK AUSTRIA		ZAHLSCHEIN - INLAND Beirog BUR Beirog bitte nicht einzahlen	inzahlen
Kantonummer Endfüngerin 00697 360 006 Empfängerin Österreichische Orchideengesellschaft Kontonummer Aufraggeberin	k Verwenitungszweck	Kontenumer Empfungerin 00697 360 006 Emplängerin Österreichische Orchideengesellschaft	BLZ-Empfüngerbank 20151 ngesellschaft	Verwendtungszweck	
Auftroggebertn/Einzahlertn - Name und Anschrift	Mitgliedsbeitrag 2003: 22,00 Anachlui3: 2,20 L"Der Garten" 40,00 U"Die Orchidee" 50,00	Unterschrift Autroppeberin - bei Verwendung als Überweisungsauturg Kontonummer Aufrraggeberin BLZ-Auftragg./Bankve	als Überweisungsauman BLZ-Auftragg./Bankverm.	C Mingliedsbeitrag 2003: C Anschluß: C "Die Ganten C "Die Orchidee"	22,00 2,200 50,00 50,00 2,1
	004				004
Б Л.	64+				404

I

ł

TABOJER Erika, ÖOG-Mitgliederservice, Birkengasse 3, A-2601 Sollenau

Euro 22,00 Mitgliedschaft bei der Österr. Orchideengesellschaft

2

0

A read a fundamente

O R C H I D E E N KURIER

www.orchideen.at



Nummer 2 / 03 März – April 2003

Empfänger:	Bei	Unzustellbarkeit an : E. TABOJER Birkengasse 3 2601 SOLLENAU
		21
Postgebühr bar bezahlt - Verlagspostamt : 2601 Se	"Sponsoring-Post" - G	Z 02Z032638 S ufgabepostamt : 1110 Wien
Impressum	Herausgeber	Namentlich gekennzeichnete Beiträge
Orchideenkurier	Österreichische	stellen nicht notwendigerweise die Meinung
	Orchideengesellschaft	der Österreichischen Orchideengesellschaft
Erscheinungsort Wien	Postfach 300	oder der Redaktion dar.

ş

è.

Kontaktadressen

e-mail-Kontakte sind auf unserer Website www.orchideen.at zu finden

Prāsident	Mag. Manfred Windisch Nibelungengasse 18 3424 Zeiselmauer Tel & Fax 02242 - 70 667	Bibliothek	Herbert LIERNBERGER 1110 Wien Herretweg 4/5/8 Tel 01 - 7677835 & 0676-3656732
mail:	windischman@hotmail.com	PR-Beauftra	agter : DI Manfred SCHMUCKER
Vizepräsidenten :	Robert RITTER		1020 Wien
	Lazarettgasse 97		Lilienbrunngasse 18/23
	Tel 02622 – 86 344		Tel/Fax 01 - 968 02 45
	2700 Wr. Neustadt	Kontakt zu	Institutionen: Franz FUCHS
	Sonja TRUPPE		4407 Steyr-Gleink
	Heckenweg 4		Hausleitenstraße 2a
	9500 Villach		Tel 07252 - 70 796
	Tel 0664 / 154 84 18	Organisatio	on und Auslandskontakte
	Fax 04242 / 55 433-4		Konrad TABOJER
Sekretārin :	Christine REINWEIN		2601 Sollenau
	1170 Wien		Birkengasse 3
	Andergasse 38/RH2		Tel&Fax 02628 - 47 209
	Tel & Fax 01 - 486 21 15		mail : tabojer.av.system@aon.at
Mitgliederservice	Erika TABOJER	Redaktions	anschrift Orchideenkurier :
Adressen	2601 Sollenau		Dipl.Ing. Manfred SCHMUCKER
	Birkengasse 3		1020 Wien
	Tel&Fax 02628 - 47 209		Lilienbrunngasse 18/23
	mail : erika.tabojer@t-online.at		Tel & Fax 01 - 968 02 45
			mail : manfred.schmucker@chello.at

Vorstände der Landesgruppen :

	Kurt BRAUNFUCHS 1210 Wien Plankenbüchlergasse 6 / 6 Tel/Fax 01 - 27 26 118 mobil 0676 – 43 27 927 kurtbraunfuchs@msn.com	Steiermark	Gerhard WERBA 8053 Graz Pfitznergasse 33 Tel 0316 – 57 88 35
NÖ / Burgenland	Kurt OPITZ 2604 Theresienfeld Birkengasse 2 Tel 02622 - 71 369	Kämten	Sonja TRUPPE 9500 Villach Heckenweg 4 Tel 0664 / 154 84 18 Fax 04242 / 55 433-4
	Dr. Hubert MAYR 4400 Steyr Huthoferstr 5 Tel 07252 - 441 29	In Kooperation mi Vorarlberger Orch	

6800 Feldkirch Tel 05522/76031 Mobil 0676/5617690

Inhalt

Kontaktadressen	Umschlagseite 2
Kontaktadressen	19
Editorial	
Leserbrief	
Zur Zimmerkultur von Phaius tankervilliae	
Eine faszinierende Gruppe von Orchideen: die Stanhopeinae!	
Nachtrag zu "Pferdemist als Substrat"	
Eine Kurznachricht	
Orchideenliteratur zu verkaufen	
Klein, kleiner, am kleinsten tropic !	
Schädlingsbekāmpfung einmal anders Titel : Cypripedium formosum	

Editorial

Liebe Orchideenfreunde und Freundinnen =

Die zweite Ausgabe des Jahres 2003 hilft Ihnen hoffentlich, das neue Orchideenjahr gut zu beginnen.

Dazu bringt Ihnen diese Ausgabe neben Mitteilungen aus den Landesgruppen und einigen Produktinformationen unserer fördernden Mitglieder unter anderem:

- einen Leserbrief, der zum Nachdenken anregen sollte
- die Vorstellung einer Variante Phaius tankervilliae zu halten
- die Vorschau auf einen interessanten Vortrag
- noch einmal Mist Pferdemist als Substrat
- die Vorstellung einer neuen Befeuchtungsanlage
 vor allem f
 ür kleine Kulturr
 äume wie etwa Orchidarien
- einen Beitrag zur Geschichte Schädlingsbekämpfung vor vielen Jahren

Wir ersuchen alle Landesgruppen, Veranstaltungstermine - auch wenn sie weit in der Zukunft liegen

und noch nicht 100% ig sicher sind - schriftlich mitzuteilen bzw Fehler zu melden.

Vielleicht können wir damit in Zukunft Kollisionen besser vermeiden und gleichzeitig Interesse wecken.

Wichtig ! Redaktionsschluß für die nächste Nummer des Orchideenkuriers ist Freitag, der 18. April 2003. Das gilt nicht nur für Beiträge, sondern auch für die Programmhinweise der Landesgruppen und unsere fördernden Mitglieder.

Manfred Schmucker

Kontakt zur Redaktion: Tel/Fax - 01 - 968 0245 mail - manfred.schmucker@chello.at

Beiträge bitte in sauberer Maschin/Druckerschrift (in schwarz), bei Übermittlung per Diskette oder e-mail bitte einen Viruscheck durchführen und bitte KEINE Layout-Kunststücke – einfacher Text oder DOC genügt; die Umstellung auf das OK-Layout macht dann weniger Probleme ©

Copyright © Österreichische Orchideengesellschaft 1998-2003

Die hier veröffentlichten Beiträge sind urheberrechtlich geschützt. Alle Rechte, auch die Übersetzung in fremde Sprachen, vorbehalten. Kein Teil dieses Druckwerkes darf ohne schriftliche Genehmigung der Österreichischen Orchideengesellschaft in irgendelner Form - durch Microfilm, Fotokopierverfahren oder andere Technologien - reproduziert oder in eine von Maschinen, insbesondere von Datenverarbeitungsanlagen verwendibare Form übertragen werden. Auch die Rechte der Wiedergabe durch Vortrag, Funk- und Fernsehsendungen bleiben vorbehalten. Kopien für den persönlichen oder sonstigen eignen Gebrauch dürfen nur von einzelnen Beiträgen oder Teillen daraus als Einzelkopie hergestellt werden.

2

PROGRAMMVORSCHAU DER LANDESGRUPPEN

6. Mar 03 3. Apr 03 Landesgrupp 21. Mar 03	Wiem - Treffpunkt Nordost Programm wird noch bekanntgeg Dr. Gerlach, BotGarten München –		19:00 Uhr 1222 Wien
3. Apr 03	Dr. Gerlach, BotGarten München –	geben	1222 Wien
3. Apr 03	Dr. Gerlach, BotGarten München –		
3. Apr 03	Dr. Gerlach, BotGarten München –		
Landesgrupp 21. Mar 03			
21. Mar 03	- WITS T ff licel -	*DONTION	
	e Wien - Treffpunkt Südwest	Restaurant Wienerwald	18:00 Uhr
		Schönbrunnerstraße 244	1120 Wien
	pei jedem Zusammentreffen Pflanze		
18. Apr 03 l	pei jedem Zusammentreffen Pflanze	nbesprechung mit Publikum	sbewertung
Landasdrama	e NÖ-Burgenland	Rest Pfaffelmaier	18:30 Uhr
Tunneser ahl	C 145 - Day Bernstra	Piestinger Straße 1	2752 Wöllersdorf
		Treatinger on doe 1	Er oz monorodom
	Achtung Terminänder	runa – KEIN Zusamme	entreffen im März
4.Apr 03	Achtung Terminänderung wegen		
	Dr. Gerlach, BotGarten München –		
	raditionelle Pflanzenversteigerung		
	Stanhopeinae - Vortrag Dr. Gerlad		hen
Landesgrupp	e Øberösterreich	Schwechater Hof	19:00 Uhr
0 11		Werndlplatz 1	4400 Steyr
Landesgrupp	e Steiermark	Brāukeller	18:30 Uhr
		Keplerstraße 104	Graz
	Treffen jeden 3. Freitag im Monat	-	
	(19:00 Uhr) mitbringen –Problempfl		-
	Orchideen-Bewertung; Vortrag Hr. § Bitte das Substrat HEUTE abholer		Nadagaskar
	Orchideen-Bewertung; Programm st		
	Orchideen-Bewertung, Pflanzenbes		
	2-Tage-Exkursion :	blechong	
	1.Tag – Botanischer Garten in Linz	– Orchideengärtnerei Han	dlbauer. Gramastetten
	anschließend eventuell Gärtnerei Ki		
	2.Tag – Botanischer Garten in Wier		
	Der genaue Termin wird noch be		
	Ausflug zu einem Naturstandort hei		
	rung abhāngig ist, wird Zeit und O	rt noch bekanntgegeben. B	litte bei Fr. Horvath me
	den !		
	Orchideen-Bewertung, Plauderei u	nd Meinungsaustausch übe	er die Aktivitäten des e
	sten Orchideenhalbjahres		
	Sommerpause		
	Orchideen-Bewertung, Programm s SAMSTAG 14:00 Uhr – Weih		hana dan data
	SAMSTAG 14:00 Onr – wein Bewertungen	nucriisielei und siegere	
15. Aug 03 19. Sep 03 17. Okt 03	Sommerpause Herbst-Tombola, keine Orchideen- Orchideen-Bewertung, Programm s	teht noch nicht fest	

3

Landesgrup			19:00 Uhr 9500 Villach		
	Treffen jeden letzten Freitag im Monat um 19	00 Uhr – Neuer	Treffpunkt !		
	Bitte zu jedem Treffen Pflanzen zur Bewertung r				
1. bis 9. Mar 03	Orchideenausstellung in Wien – Hirschstetten				
21. Mar 03	Orchideentreff - Achtung ! geänderter Termin				
28. Mar 03	Fahrt zum Orchideenmarkt in München				
25. Apr 03	"Besuchen Sie das Blumenmeer Hirschstette	n und den Rege	nwald Schönbrunns"		
	Diavortrag von Hr. Werner Fassl				
30. Mai 03	Orchideentreff				
14./15. Jun 03	Fahrt nach Wien				
	wir besuchen am Samstag Hirschstetten und den Regenwald in Schönbrunn, am				
	Sonntag die Orchideengärtnerei Zinterhof				
27. Jun 03					
	Unsere Orchideenwanderung richtet sich nach der Witterung; Termin wir				
	bekanntgegeben				
25. Jul 03					
29. Aug 03	Orchideentreff mit Tratsch				
ARGE Heim	rische Orchideen - Kleiner	Saal der ÖGG	1 8:00 Uhr		
	Wien/NÖ Parkring	12	1010 Wien		
	Treffen jeden 2. Dienstag im Monat in den R	äumlichkeiten der	OGG		
	Kontaktadresse: Mag. Bernhard				
	Hausenbach 48 - 3121 Karlstetten	Tel : 02741-717	5		
11. Mar 03	F. Fohringer - Cevennen				
8. April 03	F. Weberndorfer - Orchideen vom Brenner bis	zum Gardasee			
13. Mai 03	R. u. H. Khun - Taubergießen				
ADCE Hoim	ische und Mediterrane Orchi	a a a a a a a a a a a a a a a a a a a			
	Institut für Zoologie, Biozentrum Althanstr. 14		panae, aeaenüber de		
	Evolutionsbiologie "Forschung Paulus" - Mittwo				
	Kontakt: 01-4277-54490, hannes.paulus@un				
19. Feb 03	Water VOTH - Schmetterlinge und Orchideen				
19. Mar 03	Franz FOHRINGER - Orchideen der Provence				
16. Apr 03	Matthias FIEDLER - Einige Mai-Orchideen aus	Osteuropa und P	ortugal		
15. Mai 03	noch offen	osiooropa ona r	Silvgoi		
Juni 03	Exkursion Weiße Karpaten - Ophrys holub	vana – Termin wir	d bekanntaeaeben		
Juni 03	Edursion Ungam: Ophrys "comuta" – Tem				
Bibliothek		r Markhofgasse 1			
	Zu erreichen mit der U-Bahn Linie U3 – H	+			
Die früher genann	nten Autobuslinien verkehren nicht mehr wie eins				
	intner-Markhofgasse gelangt,liegt genau zwische				
14100	minor-manaroigasso gorangipilogi gorao zinistire	doir oboir golidi			
Die Zentralhihlisth	nek der ÖOG ist jeden 1. Freitag im Monat von	14:00 bis 18:00	Uhr besetzt		

	Freitag	7. März	Freitag	4. April	
	Freitag	2. Mai	Freitag	6. Juni	
aswünsche	sind bitte	dem ieweiligen	landesleiter	mitzuteilen, der auch eine	Bes

Entlehnungswünsche sind bitte dem jeweiligen Landesleiter mitzuteilen, der auch eine Bestandsliste besitzt. Die Wünsche werden dann an Hr. Liernberger weitergegeben, der den Versand veranlaßt.

2

£

Bromelien	runde der ÖGG	Großer Saal der ÖGG	18:00 Uhr
		Parkring 12	1010 Wien
	Treffen jeden 3. Montag im Mona	tt in den Räumlichkeiten de	r ÖGG
17. Mar 03	Ekuador - Dr. Walter Till		
19. Mai 03	"Auch ich spinne!" – Vortrag von Er	ich Feitl	
16. Jun 03	Pflanzentauschbörse		
Vorarlber	ger Orchideen Chab	Gasthof Hirschen - 20:	00 Uhr
		6844 Altach	
	Dienstag im Monat - Kontakt: Igor Zul 31, Mobil 0676 - 5617690	ovec, Vorstadt 26, 6800 Fe	Idkirch,
	Diavortrag von Rudi Riedmann - "Trek		
	Orchideenbörse, Ankauf und Verkauf v		
24. Mai 03	Diavortrag von Manfred Speckmaier -	"Klimazonen Venezuelas"	
Alle Anga	en nach bestem Wissen & Gewissen -	aber ohne Gewähr - Änder	ungen vorbehalten
	VERANSTA	ltungen	
1. bis 9.	3. Internationale Orchideenauss	tellung in den Reservegä	rten Hirschstetten
März 2003	Teilnahme von Gärtnern aus dem l		
6. April 2003	Generalversammlung der ÖOG	in Wr. Neustadt	
•	Zeit und Ort werden noch separat k	pekanntgegeben	
12. bis 16.	European Orchid Congress and Sh		-
Mārz 2003	Informationen unter http://falo	co.elte.hu/eoc/eoc2(03/index.htm
19. bis 22	Orchideenausstellung im		
Februar 2004	Stadtgarten Villach		
Mārz 2004	in Planung: Symposion "Neue Erke	nntnisse über den Sub-Tribu	us Cypripedioideae [*]
25. Apr bis	Ausstellung von Kakteen, Orchidee	n und Tillandsien im Areal o	der ehemaligen
11. Mai 03	Gärtnerei Dallhammer in 3100 St.		
1. Mai 2003	Tag der offenen Gartentür – Schulg		29, 1220 Wien
9, 10. Mai 2003			
18. Mai 2003	Kakteentag im Böhmischen Prater –		
7. Jun 2003	Kakteenflohmarkt – Schrödingerpla	tz, 1220 Wien	

Zahlungserinnerung

Liebe OrchideenfreunInnen; im Adressfeld dieser Ausgabe finden Sie in der letzten Zeile der Adresse einen Vermekr, ob Ihr Jahresbeitrag für 2003 schon als eingegangen vermerkt ist oder nicht. Sollten Sie verschwitzt haben, daß der Jahresbeitrag noch offen ist, ersuchen wir Sie, den Betrag auf Kontonummer Bank Austria BLZ.: 20151, Kt. Nr. 00697 360 006 einzuzahlen. Sollten Sie dies bereits getan haben, ignorieren Sie bitte diesen Aufruf. Sollten Sie Fragen zum Jahresbeitrag oder anderen Dingen rund um den Orchideenkurier haben, kontaktieren Sie bitte Fr. Erika Tabojer – Adresse und Kontakt auf der 2. Seite ! Danke

Die Redaktion

BEITRÄGE

Leserbrief

Jeder Orchideenliebhaber sammelt Begeisterung heat und pflegt seine Lieblinge und Es ware sehr schön, wenn wenigstens innerhalb "opfert" sehr viel Zeit für sein Steckenpferd.

auch anderen "Orchidioten" mit Stolz ihre Pflanzen man sich nicht mit anderen Leuten (wie oben) plagen und Blüten zeigen: geteiltes Leid und doppelte Freud müßte. ļ

auch über meine Pflanzen zu freuen, aber kaum denn einer hat Zeit (?), bis auf ganz wenige !

Orchideenliebhaber "große Pflanzen mit großen Namen nach kennt. Blüten" - die "etwas herzeigen" - haben oder haben Aber zum Kennenlernen bleibt meistens keine Zeit wollen und sich für kleine Orchideen gar nicht denn wenn sie ihre Pflanzen in Empfang genommen interessieren. Ich habe hauptsächlich kleine Pflanzen, haben sind sie leider auch schon wieder weg ! deren auch wunderschöne Blüten man unter Man könnte meinen, sie kommen nur wegen der Umständen nur mit der Lupe - wenn man etwas günstigen Orchideen - schade ! schlechter sieht - entdecken und betrachten kann.

Wenn man etwa gar "betriebsfremde" Personen Erfahrungen? (sprich: keine Sammler) einlädt, kann einem folgendes passieren: Im Sommer vorigen Jahres habe ich ein Ehepaar eingeladen, das ganz begeistert über seine Pflanzen, deren Namen sie Nachbemerkung: ich habe bei verschiedenen nicht kannten, gesprochen haben. Ich habe dann Gelegenheiten und Zusammentreffen von Lanherausgefunden, daß es sich wahrscheinlich um desgruppen leider ähnliches erleben müssen. Dendrobium Oncidium, Phalaenopsis, Cymbidium - alles vom Baumarkt oder Geschenke - als "was Nettes für die Vitrine" erwähnt, aber kaum handelt. Die beiden sind mit einer Kamera jemand – außer den wenigen Fans – will sich wirklich ausgerüstet eingetroffen und wollten große, schöne damit befassen ... Blüten sehen und fotografieren. Nach einem kurzen Auch was die Weihnachts-Events betrifft, kann ich nur Geplauder mit viel "aha" und "interessant" sind sie gleichartiges berichten – nie sind die Zusammentrefganz enttäuscht wieder nach Hause gegangen. Ich fen so gut besucht, wenns nicht was tolles günstig habe ihnen aber vorher gesagt, daß ich großteils gibt...und dann wieder nix wie weg ! kleine Pflanzen habe.

Wahrscheinlich konnten sie sich darunter nicht viel vorstellen.

mit Da hab ich halt Pech aehabt!

unserer Landesgruppe - da ist es ja nicht so weit Ich glaube, viele von den Sammiern würden gerne zueinander - mehr "Herzeigekontakt" bestünde und

Ein anderes Thema: Ich freue mich jedes Jahr auf Ich habe schon öfters Leute eingeladen sich mit mir unsere Herbsttombola und die Weihnachtsfeier, da kommen - wenn überhaupt Vereinsmitglieder, die man das ganze Jahr nicht Vielleicht liegt das auch daran daß die meisten sieht und die man deshalb kaum oder nur dem

Haben andere Landesgruppen auch die selben

Erika Horvath Eggersdorf

und Miniaturorchideen etwa werden zumeist am Rande

Red

Zur Zimmerkultur von Phains tankervilliae

MANFRED SCHMUCKER - WIEN

Die Vorgeschichte ist simpel und passier sicherlich über Phaius tankervilliae versuchte ich, den Stock zu des öfteren : ein Freund ruft mich an und meint Hause zu kultivieren ... "Beim Starkt in Simmering gibt's einen abgeblühten Die verfügbaren Kulturbeschreibungen für Phaius Phaius um 50.- Schilling – soll ich den für Dich kau- gehen meiner bescheidenen Meinung nach diamefen ?"

No na – wer läßt sich so etwas entgehen ?

meren Abteilung meines Glashauses und einigen ba, wo eine riesige Kolonie im tiefen Schatten eines Nachforschen über die verfügbaren Informationen Waldes in humosem Substrat wuchs.

tral auseinander; das geht von harter Kultur in voller Sonne (an asiatischen und australischen Standorten) Nach einer eher unspektakulären Saison in der wär- bis zu jedem Standort ausgewilderter Phaius in CuMein neuer Standort ist an einem Westfenster im dritten Stock eines Hauses, in einer relativ engen Gasse, wo im Hochsommer maximal 4 Stunden direktes Sonnenlicht verfügbar ist. Die Pflanze steht sehr nahe an einem altmodischen Doppelfenster, in einer flachen Plastikwanne, sodaß das Sub-(Rindenmischung strat mit einem Teil Blumenerde, ohne besondere Tricks gemischt) leicht feucht aehalten werden kann.

Die Temperaturen schwankten (geschätzt) zwischen ca 18° im



v.r.n.l: großer Phaius mit Blütenansatz, ein kleiner Phaius, auch mit Blütenansatz (und einer Dorstenia, die parasitiert), dann zwei Chilli-Pflanzen

Orchideenkurier 2 / 2003

Winter und nahe 30° im Sommer. Das Substrat wurde so gut wie immer feucht bis naß gehalten, mit normalem Wiener Leitungswasser.

Gedüngt wurde mit Osmocote-Depotdünger.

Erstaunlicherweise befand der Phaius diesen Standort als recht gut, im Verlauf des Jahres 2002 entwickelte er 6 Neutriebe, die im November Blüten sichtber werden ließen.

Nach dem Abblühen werde ich den Stock wohl umsetzen müssen – der Topf ist schon ganz deformiert von den Neutrieben.



Die einzigen Probleme sind die Größe, die Phaius erfolareicher bei entwickelt Kultur und – leider – Schildläuse, die sich an den eher Blättern zarten gütlich tun. Abwaschen und Behandlung mit Provado und Tabak haben sie zwar dezimiert, aber weg sind sie vermutlich nicht. Und gifteln will ich in meinen Wohnräumen nicht...

MS

Und so blühte er dann im Jänner 2003

Suche für mein Glashaus in Wien 12 einen Kompagnon – ganzjährig – für Urlaubsvertretungen etc. Klaus Göbel Johann Blobner Gasse 6 1120 Wien Tel + Fax 813 25 96 abends

Eine faszinierende Gruppe von Orchideen: die Stanhopeinae!

Dr. Hubert Mayr, Steyr

Schlechter über die Stanhopeinae (Seite 2317 bis betäubende Düfte absondern. Seite 2434) von ihm.

en sehen.

Die Subtribus der Stanhopeinge ist auf Amerika Gattungen auf verschiedenen Körperteilen. wachsen im Bereich des Äquators, ihr Vorkom- blüht? der Insel Trinidad.

aufnehmen, ist noch nicht ganz geklärt. Wahr- Wiener Neustadt gewonnen. Wie, ist nicht recht klar.

Das Verbreitungsgebiet dieser Orchideen deckt den, wie er uns gefallen hat. sich weitgehend mit dem ihrer Bestäuber, den Prachtbienen, die oft wirklich prächtig - meist leuchtend grün = gefärbt sind. Meist wird eine

Am 20.9.2002 zeigte bei unserem Vereinsabend Orchideenart nur von einen Art von Prachtbienen beder Botaniker Dr. Günter Gerlach vom Botani- stäubt, selten von zwei oder drei Arten. Die Bestäuschen Garten München einen großartigen Dia- bungsmechanismen sind ausserst kompliziert. Es ist wohl vortrag über den Unterstamm (die Subtribus) der das Verrückteste, was die Evolution in dieser Hinsicht Stanhopeinge, Dr. Gerlach beschäftigt sich seit hervorgebracht hat: meist große, farbenprächtige und Jahren mit dieser interessanten Orchideengruppe bizarre Blüten; komplizierte, auf den Millimeter genaue und ist heute der Spezialist auf diesem Gebiet. Rutschbahnen; Flüssigkeitsbehälter, in welche die Bie-So stammt auch der Abschnitt im Neuen nen fallen (z.B. bei Coryanthes); Duftdrüsen, die meist

Die Bestäubung der Orchideen geschieht dann fast als Bei diesem Vortrag präsentierte er viele äusserst Nebeneffekt, funktioniert aber perfekt. Bei jeder Gattung interessante Dias, darunter einige Zeichnungen (manchmal sogar bei verschiedenen Arten) dieser Orseiner Frau (die ebenfalls Botanikerin ist) betref- chideen werden die Pollinien an einen anderen Teil des fend den Bau der Blüten und Bestäubungs- Insektenkörpers angeheftet: bei den Coryanthes werden vorgana. Der Vortrag selbst war in einer auch für sie am Rücken genau in den Spalt zwischen dem Brust-Laien verständlichen Sprache gehalten. Ausser- segment und dem Hinterleib des Bienenmännchens dem brachte er einen kleinen Schaukasten mit hineingeschoben, bei der Gattung Stanhopea kommen toten, aufgespießten Prachtbienen (Euglossini) mit die Pollinien unter das Scutellum (schildförmiger Anhang und zeigte uns somit anschaulich die Bestäuber. des Brustsegmentes), bei Sievekingia an die Beine, usf. Teilweise konnte man an ihnen noch die ange- Fängt man ein Insekt, kann man an den aufgeklebten hefteten Pollinien der zuletzt besuchten Orchide- Pollinien genau erkennen, von welche Blüten es gerade besucht hat. Manchmal trägt es auch Pollinien mehrerer

beschränkt, sie besteht aus 20 Gattungen, von Die hohe Wirksamkeit dieser Bestäubungsvorgänge ist denen Stanhopea, Coryanthes, Góngora und indirekt auch der Grund dafür, dass so wenige Pflanzen Polycycnis die bekanntesten sind. Diese Gattun- dieser Subtribus bei uns in Kultur sind! Weil alles so gen umfassen auch die meisten von insgesamt perfekt funktioniert, erfolgt die Bestäubung in der Natur 260 Arten. Sehr schöne Blüten gibt es auch noch meist innerhalb von Stunden. Es hält daher die Blüte nur bei den Gattungen Acineta, Houlletia und Paphi- einen oder zwei Tage, bei manchen Arten ein paar nia. Sie alle kommen in den warm-feuchten bis mehr. Sie verwelkt dann bestäubt oder unbestäubt in temperiert-feuchten Wäldern zwischen Mexiko kürzester Zeit. Aber wer kultiviert eine umfangreiche und Bolivien, bzw. Südbrasilien vor. Die meisten Orchidee 364 Tage im Jahr, damit sie dann 1 Tag

men nimmt nach Norden und Süden ab. In den Um die großartigen Blüten bestaunen zu können und trockenen, wüstenartigen Gegenden Lateiname- um sich vom betäubenden Duft betören zu lassen, sollte rikas sind sie nicht zuhause, desgleichen auch aber jeder Orchideenfreund mit Glashaus zumindestens nicht in Bergwäldern über 2400 m. Sie fehlen 1 oder 2 Pflanzen dieser Subtribus haben, denn was merkwürdigerweise in der Karibik mit Ausnahme gibt es Großartigeres als eine blühende Stanhopea tigrina !

Als Bestäuber kommen nur die männlichen Wie ich dem Orchideenkurier vom Jänner 2003 ent-Prachtbienen in Betracht, die von Duftdrüsen das nehmen konnte, wurde Dr.Gerlach für den 30. Mai austretende Öl ablecken. Wozu sie die Düfte 2003 für einen Diavortrag über dasselbe Thema in

scheinlich werden die Weibchen damit angelockt. Ich bin überzeugt, dass die niederösterreichischen Orchideenfreunde ihn genauso begeistert aufnehmen wer-

> Dr. Hubert Mayr Steyr

Nachtrag zu "Pferdemist als Substrat"

Nicht lange nach der Veröffentlichung des Beitrages über Pferdemist als Orchideensubstrat wurden weitere Informationen und Beispiele zu dieser eher

Ausgefallenen Technik verbreitet. Dabei wurden auch Gattungen vorgestellt, bei denen man sich diese Kutlurform nicht ganz so spontan wie bei Cymbidium vorstellen kann...





oben : noch eine Disa, mit gleicher Methodik gepflanzt links : der Kommentar, daß eine Disa ein puffemdes Medium benötigt, löste viele Fragen nach diesem Puffer aus. Bei diesen Pflanzen ist in der oben Häfte des Topfes nur Spagnum



Und hier eine *Pleione formosana* in Pferdemist gepflanzt. Die vorjährige Bulbe hatte 3 Neutriebe – jeder dieser Triebe produzierte einen sehr großen Neutrieb, von denen jeder 2 sehr große Blüten hervorbrachte



Bild von Guillermo Angulo aus Kolumbien. Zum Vergleich zwei *Phalaenopsen* – beide wurden 2 Jahre vor der Aufnahme dieses Bildes am gleichen Tag umgesetzt; die linke in Holzkohle und Pinienrinde, die rechte in reinem Pferdemist

Weiter Informationen unter http://www.vision.net.au/~nicvdb/results%20photo.htm

Eine Kurznachricht ...

...aus dem Internet, genauer aus einer orchideenori- Übermittelt am 29 Oct 2002 von Martin Boekholt entierten e-mail Diskussionsgruppe:

Eines der Mitglieder der Gruppe veröffentliche Zahlen über das Handelsvolumen von Orchideen, die schon erstaunlich sind:

Im Jahr 2001 wurden in Holland folgende Mengen an Orchideen verkauft, wobei sich die Zahlen allein auf die Mengen beziehen, die durch die üblichen Verkaufsauktionen an den Mann gebracht wurden. Jetzt kann man sich vorstellen, was da für Umsätze und Gewinne winken und diese Industrie antreiben

Platz Sorte	Menge	Zuwachs
1. Phalaenopsis	± 10.000.000	19.0%
2. Cymbidium	± 1.280.000	3.3%
3. Dendrobium	± 964.000	62.9%
4. Miltonia	± 797.000	22.2%
5. Oncidium	± 692.000	84.5%
6. Paphiopedium	± 551.000	
7. Vuylstekeara	± 342.000	
8 Cattleya	± 30.000	
9 Andere	±2.700.000	

wobei es sich fast ausschließlich um Topfpflanzen und Hybriden handelte; von Cymbidium-Schnitt wurden ± 25,000,000 Stengel verkauft



... für Liebhaber, Sammler und Einsteiger Reiche Auswahl an Wildformen und Hybriden

Orchideen KOPF

Hindenburgstraße 15 D - 94469 Deggendorf Tel: 0049-991-371 51 - 0 http://orchideen-kopf.de/ orchideen@orchideen-kopf.de

Wir bitten um Voranmeldung zur besseren Betreuung unserer Besucher

Orchideenliteratur zu verkaufen

Zeitschrift "Die Orchidee"	gebunden je ei	nzelnen Jahrgang 1971 bis 1984
Detto	lose Hefte Jahr	gang 1985 und 1986
Keller/Schlechter/Soo		der Orchideen Europas" Band I
	(teilweise kopie	rt)
	Band II Nachd	ruck 1972 ISBN 3-87429-032-8
Danesch	"Die Orchideer	n Europas" 3 Bānde Hallwag 1969
C.A.Luer	"The native Ore	chids of USA and Canada" 1975
	The New York	Botanical Garden
Ing.Erwin LÖSCHL		
Leystraße 4 / 3 / 93	1 200 Wien	Tel/Fax (01) 3507012

Manfred Meyer's Orchideenkulturbedarf

Orchid Quick - Pflanzennahrung - Pflanzenschutz - Orchid Keiki Fix Pflanzgefäße - Orchid Chips Pflanzstoff - Fensterbank-Sets - Aussaatlabor-Einrichtung Wärmeunterlagen - Nährböden der Original SLB-GD-MS-TGL-Reihe Wachstumsleuchten - Wuchsmittel 99 g - Kleingewächshäuser -Gewächshäuser - Ventilatoren, Luftumwälzer, Luftbefeuchter, Umkehr-Osmose-Anlagen, Fog System **NEU im Programm**: Vitanal 100% biologisches Nährstoffkonzentrat ENVIRepel Knoblauch-Spritzmittel - MAIROL mit Hopfenextrakt Verkauf und Auslieferung durch **Pflanzenbedarf**



E. Reitarich Steinbauergasse 36, 1120 Wien Tel 01-- 817 79 00 Preisliste auf Anfrage

Klein, kleiner, am kleinsten ... tropic !


Plantfog Befeuchtungsanlagen bietet nun auch Kleinanwendern – zum Beispiel Besitzern von Orchidarien oder Terrarien - mit der Neuentwicklung "tropic" eine wirkliche Feinstnebel-Anlage zu einem extrem günstigen Preis.

Die Betonung liegt dabei auf dem Wort "Nebel", weil andere ähnliche Systeme, basierend auf Wasserleitungsdruck bestenfalls Tröpfchen-Sprühanlagen oder sogar nur Beregnungssysteme darstellen.

Das von Plantfog im Jahr 2002 entwickelte Gerät besteht aus einer etwa faustgroßen Pumpe (Gerätedimensionen ca. 15 x 9 x 8 cm, Gewicht ca. 1kg), die genügend Druck liefert, um eine bewährte Plantfog-Nebeldüse so mit Druckwasser zu versorgen, daß freischwebender Nebel abgegeben wird.

Als Steuerung dient ein elektronischer Prozessor, der eine stufenlos einstellbare Benebelungszeit von 3,5 bis 35 Sekunden ermöglicht. Über eine einfache Steckdosen-Schaltuhr (die kleinste Einschaltdauer der Schaltnocken beträgt 15 Minuten) können die Zeiten für die Benebelungsperioden vom Anlagenbetreiber je nach Anforderungen vorprogrammiert werden.

Eine fix eingestellte Intervallautomatik verhindert nach Ablauf der vorgewählten Nebelzeit ein soforti-



und schützt so die Pumpe vor allfälliger Überhitzung, wendung sauberen Trinkwassers oder von Wasser was die Haltbarkeit der Pumpe wesentlich erhöht. lst jedoch über einen längeren Zeitraum hinweg ein "Dauerbetrieb" erwünscht, so nebelt das Gerät etwa 2mm Durchmesser, der je nach Bedarf vom Kunden 17-mal je Stunde maximal je ca. 35 Sekunden. In unserem Lieferumfang sind enthalten:

- Pumpe 100W, 230V, 50 Hz
- Elektronische Steuereinheit, Zeiteinstellung stu-fenlos - 3,5...35 sec
- Anschlusskabel 2 m mit Feuchtraumstecker
- Wassereingang: Nippel, 30 cm Schlauch 4 mm Ø, Schottverschraubung, Vorfilter
- Wasserausgang: Anschlussnippel, 1,5 m Schlauch 2 mm Ø
- Nebeldüse: 1 Stück Typ K2-150, Dichtring, 1 Winkel- bzw 1 Kopfdüsenträger
- 230V Steckdosenuhr, kleinste Einschaltdauer 15 Minuten
- 10 Ersatz-Filterpapiere 50 micron für den Tankausgang
- Montage- und Betriebsanleitung in der jeweiligen Landessprache

Preis Euro 199,-exklusive Versandkosten

Montage :

Die Selbstmontage ist denkbar einfach. Ein Kunststoffschlauch wird in einen Nippel in die Eingangsseite der Pumpe gesteckt. In einen beliebig großen, vom Kunden bereitgestellten Wassertank wird (seitlich unten) ein Loch gebohrt und die mitgelieferte "Schottverschraubung" (mit 2 Dichtungen) eingesetzt und verschraubt.

Ein mit einem Gummiring befestigtes Filterpapier sorgt dafür, daß Schwebeteilchen nicht in die Pumpe


aes Wiedereinschalten in den nächsten 3 Minuten bzw in die Düse gelangen. Empfohlen wird die Veraus einer kleinen Osmoseanlage.

> Druckseitig sorgt ein dünner Hart-PVC-Schlauch mit selbst abgelängt wird, für die Verbindung zum Düsenträger.

> Je nach Einbau in der Vitrine oder dem Terrarium kann ein Kopf-Düsenträger oder ein Winkelträger verwendet werden. Beide Bauteile sind in der Lieferung enthalten.

Plantfog-Garantie :

Ein Jahr für Pumpe und Zubehör, zehn Jahre für die Nebeldüse !



Lieferbar ab März 2003

Constatin Dolejsi Befeuchtungsanlagen Siehe auch Produktinformationen auf der letzten Seite

Currlin Orchideen

Welbhausen 30 - D - 97215 Uffenheim Tel.: 0049-9842-8588 Fax:-9842-7769 Mehr Information unter



web: WWW.CURRLIN.COM Mail: CurrlinOrchideen@t-online.de

Aus unserem reichhaltigen Angebot Orchideen aus unserer Vermehrung – Preise in Euro

Sonderliste Juni 2002 – gültig bis zum Erscheinen einer neuen Liste						
Pflanzenart	Ex	tras	Topf	Temp	Preis Euro	
Aerangis citrata	Т	b1	aufg	t-w	12,00 €	
Aerangis punctata	Т	b	aufg	t-w	17,50 €	
Aerangis ugandensis	Т	b	aufg	t-w	17,00 €	

Aerangis verdickii	Т	b1	aufg	t-w	12,50 €
Angraecum elefantinum	Т	b 2	8er	t-w	14,00 €
Angraecum leonis	Т	b2	aufg	t-w	6,00 €
Angraecum scottianum	т	b	8er	t-w	16,00 €
Angraecum veitchii		b1	10er	t-w	14,00 €
Ascocentrum miniatum 'Kai Gold' (Import)		b1	Korb in	t-w	12,50 €

ŧ

Ł

		1	12er		
Asconopisis Irene Dobkin		b 2	12er	t	16,00 €
Barkeria skinneri	Т	b1	aufg	t	8,00€
Bifrenaria fuerstenbergiana	F	b2	8er	t	6,00€
Bifrenaria harrisoniae	F	b2	8er	t	6,00 €
Brassavola nodosa	F	b1	8er	t	6,00€
Brassavola nodosa x Sophronitis "gəb"	Т	b	8er	t	15,00 €
Brassia keiliana	F	b1	8er	t	13,00 €
Brassia keiliana	F	b2	8er	t	8,00 €
Brassia longissirna "Olivia"	F	b2	8er	t	8,00 €
Brassia maculata	F	b1	8er	t	9,00 €
Brassocattleya Nodata	F	b	12er	t	15,00€
Broughtonia sanguinea	т	b	8er	t-w	15,00
Bulbophyllum antenniferum (Import)	Ť	b	aufg	t	16,50 €
Bulbophyllum arfakianum (Import)	Т	b	aufg	t-w	12,00
Bulbophyllum barbigerum	Т	b1	aufg	t-w	9,00 (
Bulbophyllum comberi (Import)	Т	b	aufg	t-w	11,00 €
Bulbophyllum frostii (Import)	T	b	aufg	t-w	17,50 €
Bulbophyllum hamatipes (Import)	Т	b	aufg	t-w	15,00 €
Bulbophyllum jacobsonii (Import)	Т	b	aufg	t-w	15,00 (
Bulbophyllum lobbi sumatra (Import)	Т	b	aufg	t-w	22,00 (
Bulbophyllum madagascariense		b1	8er	t-w	10,004
Bulbophyllum mirum (Import)	Т	b	aufg	t-w	15,00 (
Bulbophyllum ovalifolium (Import)	Т	b	aufg	t-w	12,00
Bulbophyllum purpuriflorum (Import)	Т	b	aufg	t-w	12,50 (
Bulbophyllum sumatranum (im- port)	Т	b	aufg	t-w	16,00 (
Bulbophyllum undickifolium (Import)	т	b	aufg	т	12,50 (
Catasetum scurra		b1	8er	т	9,00 (
Cattleya forbesii x Encyclia. mariae	F	b	8er	Т	17,50 €
Cattleya gaskelliana var. coerulea	F	b 2	8er	Т	17,50 (
Cattleya lueddernaniana x C. intermedia	F	b	12er	т	12,00 (
Cattleya warneri var. coerulea	F	b2	8er	T	17,50
Cattleya bowringiana x Cattleyto- nia Joy Bassin	F	b	12er	T	15,00
Cattleya percivalliana `Jewel`	F	b	12er	T	14,00
Cattleya rex x Laelia purpurata	F	b	12er	T	23,00
Cattleya skinneri var. oculata	F	b3	8er	T	8,00
Cattleya speciosissima `Stanly'	F	b2	8er	Т	17,50
Cattleya warneri var. concolor	F		12er	Т	15,00
Chaubardia pacuarensis	Т	b	8er	t-w	15,00 €
Chiloschista exuperei (2 Pfl. pro Holz)	Т	b	aufg	t-w	15,00 (

Encyclia species Peru	E	1	8er	Т	8,00€
Encyclia linkiana	F	b	12er	Т	17,50 €
Dendrobium uniflorum		b1	8er	Т	16,00 €
Dendrobium tosaense	T	b1	aufg	Т	8,00€
port) Dendrobium tetragonum	т	b2	aufg	Т	11,00 €
Dendrobium sulawesiense (Im-	Т	b	aufg	t	23,00 €
(Import) Dendrobium specabilis		b1	11er	Т	13,00 €
Dendrobium pseudoglomeratum	T	-	aufg	t	11,00 €
Dendrobium nudum (Import)	Т	b	aufg	t	17,00 €
Dendrobium montanum (Import)	т	b	aufg	t	17,50 €
Dendrobium mohleanum (Import)	т	b	aufg	t-w	23,00 €
dendrobium) (Import) Dendrobium minax		b	8er	т	6,00 (
Dendrobium malvicolor (Miniatur-	т		aufg	t-w	12,50 €
Dendrobium lamellatum	-	b2		Т	9,00€
port) Dendrobium jacobsonii (Import)	т	b	aufg	• k-t	17,50 €
Dendrobium hercoglossum (Im-		b1	auto	t	12,50
Dendrobium griffithianum (Import)		b	11er	T	12,50 €
Dendrobium tarmen Pink (Im- port) Dendrobium gonzalesii		b b	11er 9er	T	12,50 (
Dendrobium eriflorum (Import) Dendrobium farmeri `Pink` (Im-	T	b	aufg	t T	15,00 (
Dendrobium cuthbertsoni (Import)	-	b	8er		17,50 €
Dendrobium bracteosum (Import)	Т	b	aufg	K	23,00
Dendrobium bellatulum (Import)	T	b	aufg	t-w T	23,00 €
Dendrobium atroviolaceum	-	b2	8er	t	8,00 €
Dendrobium arcuatum (Import)	Т	b	aufg	t	16,50€
Dendrobium amabile (Import)	T	b	aufg	t-w	14,50 €
Dendrobium aberrans	-	b1	8er	T	9,00€
Cycnoches peruviana		b2	8er	t-w	9,00 €
Comparettia speciosa	Т	b	autg	T	12,50
		b			15,00€
Coelogyne dayana		b1-		T	8.00 -
Coelia macrostachya	-	b	12er	Ť	11,00 €
Cleisostoma scopulofolium (Import) Cochleanthes amazonica	T	b b1	aufg 8er	t-w	13,00 € 15,00 €
Cimhopetalum medusae (Import)		b	aufg	t	16,00 €
Chysis bractescens		b2	8er	Т	10,00 €
Christensonia(num) vietnamica (Import)	Т	b	aufg	t-w	15,00 €
Pfl. pro Holz) Chondrorhyncha fosterae	-	b 1	8er	t-w	15,00 €
Chiloschista nakompaomensis (2		b	aufg	t-w	15,00€

(Import) ... Pfianze ist frisch importiert, jedoch bereits getopft oder aufgebunden

kurier 6/2002

Teil 2 unseres neuen Angebotes folgt im Orchideen- GRATIS: Bei Abnahme von 5 Pflanzen erhalten Sie ein Teilstück unserer Wahl kostenlos zum Selbstaufbinden oder Topfen.

b = blühfähig, b1/2 = blühstark in 1/2 Jahr/en, w = warm, t = temperiert, k = kalt, ill = Meristem Extra : T ... geeignet für Terrarien, F ... Freilandkultur im Sommer

Geschäftszeiten: Mo. – Fr. 8.00 – 18.00 Uhr, Sa. 9.00 – 12.00 Uhr, oder nach Vereinbarung

Wo man uns findet: 2 km nach A7 Autobahnausfahrt Uffenheim / Langensteinach,

an der B25 20 km nördlich von Rothenburg ob der Tauber

Wir bitten Sie, die Bestellung schriftlich aufzugeben, entweder per Post (siehe Adresse),

per Fax (0049-9842/7769) oder per e-mail an: CurrlinOrchideen@t-online.de

Versandbedingungen:

- Bestellungen per Fax, Email, Brief an uns schicken, geme beraten wir Sie auch telefonisch
- Versandkosten: 7,50€ bis Warenwert 100,- €; ab 100,-€ ist der Versand kostenlos.
- Bei schweren Sachen (Pflanzstoff...) verrechnen wir trotz erreichtem Warenwert 100,-€ die Versandkosten.
- Versandkosten ins Ausland werden ohne Berücksichtigung des Warenwerts "tatsächlich" berechnet.

Bezahlung nach Erhalt der Rechnung

Möchten Sie immer wieder ein aktuelles Angebot per Post zugestellt oder möchten Sie jedes Jahr unsere aktuelle Preisliste zugesendet bekommen?

Die Versendung ist kostenfrei! Lassen Sie es uns wissen! Eine Postkarte genügt.

Mitteilung an die Wiener Landesgruppe

Um die Abwicklung der Zusammentreffen besser zu gestalten und auch zur Objektivierung der Ergebnisse der Publikums-Bewertungen der mitgebrachten Pflanzen werden wir ab Jänner 2003 die Reihenfolge von Bewertung und Besprechung der ausgestellten Pflanzen umkehren ... Die Bewertungs-Jetons werden also zu Beginn des Zusammentreffens ausgegeben und alle Anwesenden können (und sollten) VOR der Besprechung ihre Wahl treffen. Wir sind überzeugt, daß sich dadurch die Besprechung kreativer gestalten läßt und mehr auf die individuellen Methoden und Erfahrungen eingehen kann.

Kurt Braunfuchs / Roman Stanzl

Heizkabel abzugeben 2 Heizkabel, 2m lang - Firma Deviflex Ich würde sie gern um 35 € (Anschaffungspreis) abgeben. Martha Gibelhauser T/F 01-470 40 53 m.gibel@utanet.at

1

Schädlingsbekämpfung einmal anders

nur mit Tages- oder Jahreskarte benützen kann, cheln. habe ich in einem etwa 150 Jahre alten Buch ge- Wissen Sie vielleicht, wo Sierra Leone liegt? schmökert.

Es ist schon auf Grund der ersten Seite, die anschlie-Bend wiedergegeben wird, interessant und enthält Die alte Schreibweise habe ich beizubehalten ververschiedentliche Angaben über unser Hobby. Vieles sucht, nur das lange s, das wie ein f aussieht, gibt es

In der Nationalbibliothek, die man seit einiger Zeit gilt auch heute noch, über manches kann man lä-

Laut diesem Buch wächst dort die Orchideengattung Galeandra und es gibt auch Tillandsien.

auf der Tastatur nicht mehr.

Beschreibung und Cultur Einer großen Anzahl Tropischer der Cultur werther und in europäischen Gärten einneführter

Orchideen

Эon

Franz Josst

Obergärtner

Bei seiner Excellenz dem hochgeborenen Herrn Herrn Franz Grafen von Thun-Hohenstein zu Tetschen an der Elbe in Böhmen; Correspondierendem Mitgliede der Gartenbaugesellschaft in Paris, Berlin und Frauendorf; wirkendem Mitgliede der k.k.Gartenbaugesellschaft in Wien, Prag und Liegnitz, so auch Besitzer der kleinen goldenen Wiener Gartenbaugesellschafts-Medaille.

Prag 1851

Außer verschiedenen Kulturanleitungen und Be- Die mehlige Wanze schreibung vieler Orchideen, die teilweise damals Um dieses schädliche Insekt zu vertilgen, sagt Herr erst kurz vorher entdeckt worden waren, gibt es auch Hinweise auf die Bekämpfung verschiedener Schädlinge, worunter schon damals die Orchideenliebhaber bzw. ihre Gärtner gelitten haben.Zwei Methoden seien Ihnen nicht vorenthalten.

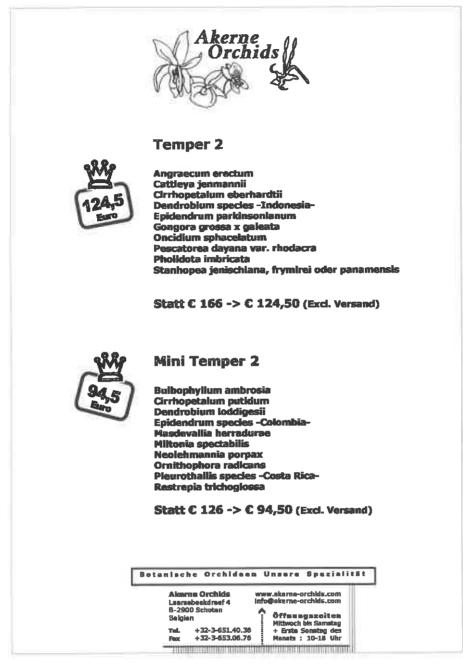
Die Asseln oder Kelleresel

che, Inspektor des botanischen Gartens bei Berlin, Pfund schwarzer Pfeffer und 1 Pfund schottischen im Herbste große Frösche einzufangen und diese in Schnupftabak, welche Mischung er in einer gut zudie Orchideen-Häuser zu setzen, wo sie während des gepfropften Flasche aufbewahrt. Winters sehr fleißig den Kellerwürmern nachstellen; auch versichert er, dass diese Tiere eine gewisse Zahmheit erlangen, so dass sie sich den Menschen Ich würde mich freuen, wenn Sie wie ich wieder etohne Scheu nähern und ihnen die Insekten aus der was dazugelernt haben. Hand nehmen.

Henshall, bediene er sich zuerst des Reinwaschens der angegriffenen Theile mit Seifenwasser, nachdem er ein wenig Tabak hinzugefügt hat, und dann nochmals mit reinem Wasser. Dann bestäubt er die befallenen Theile mit nachstehender Mischung: 1/2 Pfund Kampfer, in einem Pint (ungefähr 2 Seidel) Weingeist, wodurch der Kampfer zu einem Pulver Zur Vertilgung der Kellerwürmer empfiehlt Herr Bou- wird, dann mischt er dazu 1 Pfund schwarze Seife, 1

Heinz Mik

. . .



弊。同



Hochdruck-Nebelanlagen f. Kleinanwender u. Gewerbe



ORCHIDEEN SONDER KURIER

www.orchideen.at



Jänner 2003

Empfänger: Bei Unzustellbarkeit an : E. TABOJER Birkengasse 3 2601 SOLLENAU 21

Postgebühr bar bezahlt - "Sponsoring-Post" - GZ 02Z032638 S Verlagspostamt : 2601 Sollenau, Impressum Herausgeber Namentlich gekennzeichnete Beiträge

Orchideenkurier

Herausgeber Österreichische Orchideengesellschaft Postfach 300 Autgabepostamt : IIIU Wien Namentlich gekennzeichnete Beiträge stellen nicht notwendigerweise die Meinung der Österreichischen Orchideengesellschaft oder der Redaktion dar.

Erscheinungsort Wien

	e-mail-Kontakte sind auf unsener \	Nebsite www.orch	nideen.at zu finden	
Präsident	Mag. Manfred Windisch	Bibliothek	Herbert LIERNBERGER	
	Nibelungengasse 18		1110 Wien	
	3424 Zeiselmauer		Herretweg 4/5/8	
	Tel & Fax 02242 - 70 667		Tel 01 - 7677835 & 0676-3656732	
mail:	windischman@hotmail.at	PR-Beauftragter : DI Manfred SCHMUCKER		
Vizeprāsidenten :	Robert RITTER		1020 Wien	
-	Lazarettgasse 97		Lilienbrunngasse 18/23	
	Tel 02622 – 86 344		Tel/Fax 01 - 968 02 45	
	2700 Wr. Neustadt	Kontakt zu	Institutionen: Franz FUCHS	
	Sonja TRUPPE		4407 Steyr-Gleink	
	Heckenweg 4		Hausleitenstraße 2a	
	9500 Villach		Tel 07252 - 70 796	
	Tel 0664 / 154 84 18	Organisatio	on und Auslandskontakt e	
	Fax 04242 / 55 433-4		Konrad TABOJER	
Sekretārin :	Christine REINWEIN		2601 Sollenau	
	1170 Wien		Birkengasse 3	
	Andergasse 38/RH2		Tel&Fax 02628 - 47 209	
	Tel & Fax 01 - 486 21 15		mail : tabojer.av.system@aon.at	
Mitgliederservice	Erika TABOJER	Redaktions	anschrift Orchideenkurier :	
(Adressen)	2601 Sollenau		Dipl.Ing. Manfred SCHMUCKER	
	Birkengasse 3		1020 Wien	
	Tel&Fax 02628 - 47 209		Lilienbrunngasse 18/23	
	mail : erika.tabojer@t-online.at		Tel & Fax 01 - 968 02 45	
			mail : manfred.schmucker@chello.at	

Kontaktadressen

\$

e i

	Vorstände der	Landesgruppen	•
Wien	Kurt BRAUNFUCHS 1210 Wien Plankenbüchlergasse 6 / 6 Tel/Fax 01 - 27 26 118 mobil 0676 – 43 27 927 kurtbraunfuchs@msn.com	Steiermark	Gerhard WERBA 8053 Graz Pfitznergasse 33 Tel 0316 57 88 35
NÖ / Burgenland	Kurt OPITZ 2604 Theresienfeld Birkengasse 2 Tel 02622 - 71 369	Kärnten	Sonja TRUPPE 9500 Villach Heckenweg 4 Tel 0664 / 154 84 18 Fax 04242 / 55 433-4
Oberösterreich	Dr. Hubert MAYR 4400 Steyr Huthoferstr 5 Tel 07252 - 441 29	In Kooperation mi Vorarlberger Orch	

Kontaktadressen	Umschlagseite 2
Kontaktadressen	2
Editorial	
Ausstellung Hirschstetten	8
Zusatzinformationen zur Ausstellung	9
Lageplan, Anfahrt Titel : Phaius tankervilliae – ein wenig verfremdet	10

Editorial

Liebe Orchideenfreunde und Freundinnen -

Dieser Sonderkurier erscheint als Hinweis und Anregung zur Internationalen Orchideenschau, die vom 1. bis 9. März 2003 in den Blurnengärten Hirschstetten (vormals Reservegärten der Stadt Wien) stattfinden wird.

- Außerdem gab es einige fehlerhafte Termine bzw Terminänderungen, die hiemit ausgebessert werden ⁽¹⁾
- Einige Mitglieder lesen den OK ja doch !

Wir ersuchen alle Landesgruppen, Veranstaltungstermine - auch wenn sie weit in der Zukunft liegen und noch nicht 100%ig sicher sind - schriftlich mitzuteilen bzw Fehler zu melden.

Vielleicht können wir damit in Zukunft Kollisionen besser vermeiden und gleichzeitig Interesse wecken.

Wichtig I Redaktionsschluß für die nächste Nummer des Orchideenkuriers ist Freitag, der 9. Februar 2003. Das gilt nicht nur für Beiträge, sondern auch für die Programmhinweise der Landesgruppen und unsere fördernden Mitglieder.

Manfred Schmucker

Kontakt zur Redaktion: Tel/Fax - 01 - 968 0245 mail - manfred.schmucker@chello.at

Beiträge bitte in sauberer Maschin/Druckerschrift (in schwarz), bei Übermittlung per Diskette oder e-mail bitte einen Viruscheck durchführen und bitte KEINE Layout-Kunststücke – einfacher Text oder DOC genügt; die Umstellung auf das OK-Layout macht dann weniger Probleme ©

Copyright © Österreichische Orchideengesellschaft 1998-2003

Die hier veröffentlichten Belträge sind urheberrechtlich geschützt. Alle Rechte, auch die Übersetzung in fremde Sprachen, vorbehalten. Kein Tell dieses Druckwerkes darf ohne schriftliche Genehmigung der Österreichischen Orchideengesellschaft in Irgendeiner Form - durch Microfilm, Fotokopierverfahren oder andere Technologien - reproduziert oder in eine von Maschlinen, insbesondere von Datenverarbeitungsanlagen verwendbare Form übertragen werden. Auch die Rechte der Wiedergabe durch Vortrag, Funk- und Fernsehsendungen bleiben vorbehalten. Kopien für den persönlichen oder sonstigen eignen Gebrauch dürfen nur von einzelnen Beiträgen oder Teilen daraus als Einzelikopie hergestellt werden.

PROGRAMMVORSCHAU DER LANDESGRUPPEN

Landesgruj	ppe Wien - Treffpunkt Nordost	Restaurant Fischer Wagramer Straße 111	19:00 Uhr 1222 Wien
14. Feb 03	Achtung Terminänderung weg		
	"Frühling in Kroatien mit Orchid Dias von Heinz Mik und Videofilm v		
5. Mar 03	Programm wird noch bekanntge		Iwein
3. Apr 03	Dr. Gerlach, BotGarten München ~	-	
Landesgru	ppe Wiem - Treffpunkt Südwest	Restaurant Wienerwald	18:00 Uhr
		Schönbrunnerstraße 24	4 1120 Wien
21. Feb 03	bei jedem Zusammentreffen Pflanze		-
16. Mar 03	bei jedem Zusammentreffen Pflanze		
20. Apr 03	bei jedem Zusammentreffen Pflanze	enbesprechung mit Publikun	nsbewertung
Landesgru	ppe NÖ-Bargenland	Rest Pfaffelmaier	18:30 Uhr
		Piestinger Straße 1	2752 Wöllersdorf
28. Feb 03	Termin fällt aus I Ausstellungser	offnung in Hirschstetten !	l
	Achtung Terminände	erung – KEIN Zusamm	entreffen im März
4.Apr 03	Achtung Terminänderung wegen		
in di loo	Dr. Gerlach, BotGarten München -		
25.Apr 03	traditionelle Pflanzenversteigerun		
30.Mai 03	Miniaturorchideen - Vortrag von		
Landesgru	ope Oberösterreich	Schwechater Hof	19:00 Uhr
Landesgru	ppe Oberösterreich	Schwechater Hof Werndlplatz 1	19:00 Uhr 4400 Steyr
		Werndlplatz 1	4400 Steyr
24. Jan bis	Gemeinsame Orchideenausstell	Werndlplatz 1 ung der Oberösterreichisch	4400 Steyr
24. Jan bis 1. Feb 03	Gemeinsame Orchideenausstell der ÕOG mit der Gärtnerei Hand	Werndlplatz 1 ung der Oberösterreichisch dlbauer in 4201 Gramastet	4400 Steyr en Landesgruppe ten, Wöranstraße 5
24. Jan bis 1. Feb 03 21. Feb 03	Gemeinsame Orchideenausstell der ÕOG mit der Gärtnerei Hand Auf Orchideensuche in Madaga	Werndlplatz 1 ung der Oberösterreichisch dlbauer in 4201 Gramastet skar – Diavortrag Hubert M	4400 Steyr en Landesgruppe ten, Wöranstraße 5 ayr, Steyr
24. Jan bis 1. Feb 03 21. Feb 03 21. Mar 03	Gemeinsame Orchideenausstell der ŌOG mit der Gärtnerei Hand Auf Orchideensuche in Madaga Land, Leute und Orchideen in G	Werndlplatz 1 ung der Oberösterreichisch dlbauer in 4201 Gramastet skar – Diavortrag Hubert M Guatemala – Diavortrag Fr.	4400 Steyr en Landesgruppe ten, Wöranstraße 5 ayr, Steyr Inge Ritter, Wr. Neustad
24. Jan bis 1. Feb 03 21. Feb 03 21. Mar 03 18. Apr 03	Gemeinsame Orchideenausstell der ÕOG mit der Gärtnerei Hand Auf Orchideensuche in Madaga	Werndlplatz 1 Jung der Oberösterreichisch Jabauer in 4201 Gramastet skar – Diavortrag Hubert M Suatemala – Diavortrag Fr. wortrag Hr. Bert Klein, BotG	4400 Steyr en Landesgruppe ten, Wöranstraße 5 ayr, Steyr Inge Ritter, Wr. Neustad
24. Jan bis 1. Feb 03 21. Feb 03 21. Mar 03 18. Apr 03 16. Mai 03	Gemeinsame Orchideenausstell der ÕOG mit der Gärtnerei Hand Auf Orchideensuche in Madaga Land, Leute und Orchideen in G Cymbidien und ihre Kultur – Dia Die Orchideen Australiens – Hr.	Werndlplatz 1 Jung der Oberösterreichisch Jabauer in 4201 Gramastet skar – Diavortrag Hubert M Suatemala – Diavortrag Fr. wortrag Hr. Bert Klein, BotG	4400 Steyr en Landesgruppe ten, Wöranstraße 5 ayr, Steyr Inge Ritter, Wr. Neustad
24. Jan bis 1. Feb 03 21. Feb 03 21. Mar 03 18. Apr 03 16. Mai 03	Gemeinsame Orchideenausstell der ÕOG mit der Gärtnerei Hand Auf Orchideensuche in Madaga Land, Leute und Orchideen in G Cymbidien und ihre Kultur – Dia	Werndlplatz 1 Jung der Oberösterreichisch Jabauer in 4201 Gramastet skar – Diavortrag Hubert M Suatemala – Diavortrag Fr. wortrag Hr. Bert Klein, BotG Rolf Hermann, Bonn Bräukeller	4400 Steyr en Landesgruppe ten, Wöranstraße 5 ayr, Steyr Inge Ritter, Wr. Neustad arten München
24. Jan bis 1. Feb 03 21. Feb 03 21. Mar 03 18. Apr 03 16. Mai 03	Gemeinsame Orchideenausstell der ÖOG mit der Gärtnerei Hand Auf Orchideensuche in Madaga Land, Leute und Orchideen in G Cymbidien und ihre Kultur – Dia Die Orchideen Australiens – Hr. ppe Steitermark Treffen jeden 3. Freitag im Mona	Werndlplatz 1 Jung der Oberösterreichisch Jlbauer in 4201 Gramastet skar – Diavortrag Hubert M Guatemala – Diavortrag Fr. ivortrag Hr. Bert Klein, BotG Rolf Hermann, Bonn Bräukeller Keplerstraße 104 t. Bitte bei jedem Treffen G	4400 Steyr ten Landesgruppe ten, Wöranstraße 5 ayr, Steyr Inge Ritter, Wr. Neustad arten München 18:30 Uhr Graz Drchideen zur Bewertung
24. Jan bis I. Feb 03 21. Feb 03 21. Mar 03 18. Apr 03 16. Mai 03 Landesgru	Gemeinsame Orchideenausstell der ÖOG mit der Gärtnerei Hand Auf Orchideensuche in Madaga Land, Leute und Orchideen in G Cymbidien und ihre Kultur – Dia Die Orchideen Australiens – Hr. ppe Steiermark. Treffen jeden 3. Freitag im Mona (19:00 Uhr) mitbringen –Problemp	Werndlplatz 1 Jung der Oberösterreichisch Jlbauer in 4201 Gramastet skar – Diavortrag Hubert M Guatemala – Diavortrag Fr. ivortrag Hr. Bert Klein, BotG Rolf Hermann, Bonn Bräukeller Keplerstraße 104 t. Bitte bei jedem Treffen G flanzen zur Begutachtung br	4400 Steyr en Landesgruppe ten, Wöranstraße 5 ayr, Steyr Inge Ritter, Wr. Neustad arten München 18:30 Uhr Graz Drchideen zur Bewertung ingen!
24. Jan bis 1. Feb 03 21. Feb 03 21. Mar 03 18. Apr 03 16. Mai 03	Gemeinsame Orchideenausstell der ÖOG mit der Gärtnerei Hand Auf Orchideensuche in Madaga Land, Leute und Orchideen in G Cymbidien und ihre Kultur – Dia Die Orchideen Australiens – Hr. ppe Steiermark. Treffen jeden 3. Freitag im Mona (19:00 Uhr) mitbringen –Problemp Orchideen-Bewertung; Pflanzenb	Werndlplatz 1 Jung der Oberösterreichisch Jalbauer in 4201 Gramastet skar – Diavortrag Hubert M Suatemala – Diavortrag Fr. wortrag Hr. Bert Klein, BotG Rolf Hermann, Bonn Bräukeller Keplerstraße 104 t. Bitte bei jedem Treffen G flanzen zur Begutachtung br örse: Tauschen, verkaufen	4400 Steyr en Landesgruppe ten, Wöranstraße 5 ayr, Steyr Inge Ritter, Wr. Neustad arten München 18:30 Uhr Graz Drchideen zur Bewertung ingen!
24. Jan bis 1. Feb 03 21. Feb 03 21. Mar 03 18. Apr 03 16. Mai 03 Landesgru 21. Feb 03	Gemeinsame Orchideenausstell der ÖOG mit der Gärtnerei Hand Auf Orchideensuche in Madaga Land, Leute und Orchideen in G Cymbidien und ihre Kultur – Dia Die Orchideen Australiens – Hr. ppe Steiermark. Treffen jeden 3. Freitag im Mona (19:00 Uhr) mitbringen –Problemp Orchideen-Bewertung; Pflanzenb kung aller Mitglieder und mit unser	Werndlplatz 1 Jung der Oberösterreichisch Jabauer in 4201 Gramastet skar – Diavortrag Hubert M Suatemala – Diavortrag Fr. wortrag Hr. Bert Klein, BotG Rolf Hermann, Bonn Bräukeller Keplerstraße 104 t. Bitte bei jedem Treffen G flanzen zur Begutachtung br örse: Tauschen, verkaufen rem Helmut	4400 Steyr ten Landesgruppe ten, Wöranstraße 5 tayr, Steyr Inge Ritter, Wr. Neustad arten München 18:30 Uhr Graz Drchideen zur Bewertung ingen! , kaufen – unter Mitwir
24. Jan bis 1. Feb 03 21. Feb 03 21. Mar 03 18. Apr 03 16. Mai 03 Landesgru 21. Feb 03 21. Feb 03	Gemeinsame Orchideenausstell der ÖOG mit der Gärtnerei Hand Auf Orchideensuche in Madaga Land, Leute und Orchideen in G Cymbidien und ihre Kultur – Dia Die Orchideen Australiens – Hr. ppe Steiermark. Treffen jeden 3. Freitag im Mona (19:00 Uhr) mitbringen –Problemp Orchideen-Bewertung; Pflanzenb kung aller Mitglieder und mit unser Orchideen-Bewertung; Vortrag Hr.	Werndlplatz 1 Jung der Oberösterreichisch Jabauer in 4201 Gramastet skar – Diavortrag Hubert M Suatemala – Diavortrag Fr. wortrag Hr. Bert Klein, BotG Rolf Hermann, Bonn Bräukeller Keplerstraße 104 t. Bitte bei jedem Treffen G flanzen zur Begutachtung br örse: Tauschen, verkaufen rem Helmut Englacher "Orchideen in f	4400 Steyr ten Landesgruppe ten, Wöranstraße 5 tayr, Steyr Inge Ritter, Wr. Neustad arten München 18:30 Uhr Graz Drchideen zur Bewertung ingen! , kaufen – unter Mitwir
 24. Jan bis 1. Feb 03 21. Feb 03 21. Mar 03 16. Mai 03 16. Mai 03 17. Feb 03 21. Feb 03 21. Mar 03 18. Apr 03 	Gemeinsame Orchideenausstell der ÖOG mit der Gärtnerei Hand Auf Orchideensuche in Madaga Land, Leute und Orchideen in G Cymbidien und ihre Kultur – Dia Die Orchideen Australiens – Hr. ppe Steiermark. Treffen jeden 3. Freitag im Mona (19:00 Uhr) mitbringen –Problemp Orchideen-Bewertung; Pflanzenb kung aller Mitglieder und mit unser Orchideen-Bewertung; Vortrag Hr. Orchideen-Bewertung; Programm	Werndlplatz 1 Jung der Oberösterreichisch Jlbauer in 4201 Gramastet skar – Diavortrag Hubert M Suatemala – Diavortrag Fr. wortrag Hr. Bert Klein, BotG Rolf Hermann, Bonn Bräukeller Keplerstraße 104 t. Bitte bei jedem Treffen G flanzen zur Begutachtung br örse: Tauschen, verkaufen rem Helmut Englacher "Orchideen in fa steht noch nicht fest	4400 Steyr ten Landesgruppe ten, Wöranstraße 5 ayr, Steyr Inge Ritter, Wr. Neustad arten München 18:30 Uhr Graz Drchideen zur Bewertung ingen! , kaufen – unter Mitwir
 24. Jan bis 1. Feb 03 21. Feb 03 21. Mar 03 16. Mai 03 16. Mai 03 17. Feb 03 21. Feb 03 21. Mar 03 18. Apr 03 	Gemeinsame Orchideenausstell der ÖOG mit der Gärtnerei Hand Auf Orchideensuche in Madaga Land, Leute und Orchideen in G Cymbidien und ihre Kultur – Dia Die Orchideen Australiens – Hr. ppe Steiermark. Treffen jeden 3. Freitag im Mona (19:00 Uhr) mitbringen –Problemp Orchideen-Bewertung; Pflanzenb kung aller Mitglieder und mit unser Orchideen-Bewertung; Vortrag Hr.	Werndlplatz 1 Jung der Oberösterreichisch Jlbauer in 4201 Gramastet skar – Diavortrag Hubert M Suatemala – Diavortrag Fr. wortrag Hr. Bert Klein, BotG Rolf Hermann, Bonn Bräukeller Keplerstraße 104 t. Bitte bei jedem Treffen G flanzen zur Begutachtung br örse: Tauschen, verkaufen rem Helmut Englacher "Orchideen in fa steht noch nicht fest	4400 Steyr ten Landesgruppe ten, Wöranstraße 5 ayr, Steyr Inge Ritter, Wr. Neustad arten München 18:30 Uhr Graz Drchideen zur Bewertung ingen! , kaufen – unter Mitwir
 24. Jan bis 1. Feb 03 21. Feb 03 21. Mar 03 16. Mai 03 16. Mai 03 17. Feb 03 21. Feb 03 21. Mar 03 18. Apr 03 18. Apr 03 18. Apr 03 19. Apr 03 10. Mai 03 	Gemeinsame Orchideenausstell der ÖOG mit der Gärtnerei Hand Auf Orchideensuche in Madaga Land, Leute und Orchideen in G Cymbidien und ihre Kultur – Dia Die Orchideen Australiens – Hr. ppe Steiermark Treffen jeden 3. Freitag im Mona (19:00 Uhr) mitbringen –Problemp Orchideen-Bewertung; Pflanzenb kung aller Mitglieder und mit unser Orchideen-Bewertung; Vortrag Hr. Orchideen-Bewertung; Vortrag Hr. Orchideen-Bewertung; Programm Exkursion zu einem Orchideengärt noch bekanntgegeben !	Werndlplatz 1 Jung der Oberösterreichisch Jabauer in 4201 Gramastet skar – Diavortrag Hubert M Suatemala – Diavortrag Fr. wortrag Hr. Bert Klein, BotG Rolf Hermann, Bonn Bräukeller Keplerstraße 104 t. Bitte bei jedem Treffen (flanzen zur Begutachtung br örse: Tauschen, verkaufen rem Helmut Englacher "Orchideen in f steht noch nicht fest ner; Wie ? Wann ? Wo ?	4400 Steyr ten Landesgruppe ten, Wöranstraße 5 ayr, Steyr Inge Ritter, Wr. Neustad arten München 18:30 Uhr Graz Drchideen zur Bewertung ingen! , kaufen – unter Mitwir Madagaskar" Der genaue Termin wird
24. Jan bis 1. Feb 03 21. Feb 03 21. Mar 03 18. Apr 03 Landesgru 21. Feb 03 21. Mar 03 18. Apr 03 18. Apr 03 Ende Mai 03	Gemeinsame Orchideenausstell der ÖOG mit der Gärtnerei Hand Auf Orchideensuche in Madaga Land, Leute und Orchideen in G Cymbidien und ihre Kultur – Dia Die Orchideen Australiens – Hr. ppe Steitermark Treffen jeden 3. Freitag im Mona (19:00 Uhr) mitbringen –Problemp Orchideen-Bewertung; Pflanzenb kung aller Mitglieder und mit unser Orchideen-Bewertung; Vortrag Hr. Orchideen-Bewertung; Programm s Exkursion zu einem Orchideengärt	Werndlplatz 1 Jung der Oberösterreichisch Jlbauer in 4201 Gramastet skar – Diavortrag Hubert M Suatemala – Diavortrag Fr. wortrag Hr. Bert Klein, BotG Rolf Hermann, Bonn Bräukeller Keplerstraße 104 t. Bitte bei jedem Treffen G flanzen zur Begutachtung br örse: Tauschen, verkaufen rem Helmut Englacher "Orchideen in fa steht noch nicht fest	4400 Steyr ten Landesgruppe ten, Wöranstraße 5 ayr, Steyr Inge Ritter, Wr. Neustad arten München 18:30 Uhr Graz Drchideen zur Bewertung ingen! , kaufen – unter Mitwir

Bitte zu jedem Treffen Pflanzen zur Bewertung mitbringen !

1. bis 9. Mar 03	Orchideenausstellung in Wien – Hirschstetten
21. Mar 03	Orchideentreff - Achtung ! geänderter Termin
28. Mar 03	Fahrt zum Orchideenmarkt in München
25. Apr 03	"Besuchen Sie das Blumenmeer Hirschstetten und den Regenwald Schönbrunns" -
	Diavortrag von Hr. Werner Fassl
30. Mai 03	Orchideentreff
14./15. Jun 03	Fahrt nach Wien
	wir besuchen am Samstag Hirschstetten und den Regenwald in Schönbrunn, am
	Sonntag die Orchideengärtnerei Zinterhof
27. Jun 03	Orchideentreff
	Unsere Orchideenwanderung richtet sich nach der Witterung; Termin wird
	bekanntgegeben
25. Jul 03	"Guatemala und Venezuela" Diavortrag von Hr. Bertl Rottmann
29. Aug 03	Orchideentreff mit Tratsch

ARGE He	mische Orchideen -	Kleiner Saal der ÕGG	18:00 Uhr
	Wien/NÖ	Parkring 12	1010 Wien
	Treffen jeden 2. Dienstag im M	onat in den Räumlichkeiten d	er ŌGG
	Kontaktadresse: Mo	ag. Bernhard SCHUBERT	
	Hausenbach 48 - 3121 Kar	Istetten Tel : 02741-71	75
11. Mar 03	F. Fohringer - Cevennen		
8. April 03	F. Weberndorfer - Orchideen vo	m Brenner bis zum Gardasee	
13. Mai 03	R. v. H. Khun - Taubergießen		

ARGE Heimische und Mediterrane Orchideen

Institut für Zoologie, Biozentrum Althanstr. 14 (2. Ebene, 3. Spange, gegenüber der Evolutionsbiologie "Forschung Paułus" - Mittwochs um 19:00 Uhr Kontakt: 01-4277-54490, hannes.paulus@univie.ac.at

> 4. April 6. Juni

Bibliothek der ÖOG Mautner Markhofgasse 10 1110 Wien Zu erreichen mit der U-Bahn Linie U3 – Haltestellen Zippererstraße oder Enkplatz Die früher genannten Autobuslinien verkehren nicht mehr wie einst ! Die Hauffgasse, entlang derer man zur Mauntner-Markhofgasse gelangt,liegt genau zwischen den oben genannten U-Bahn-Stationen

Die Zentralbibliothek der OOG ist jeden 1. Freitag im Monat von 14:00 bis 18:00 Uhr besetzt. Telefon zu den Bibliothekszeiten : 0676 – 365 67 32

aen	Dibliomekszeiten	: 00/0 - 303	D 07 32
	Freitag	7. März	Freitag
	Freitag	2. Mai	Freitag

Entlehnungswünsche sind bitte dem jeweiligen Landesleiter mitzuteilen, der auch eine Bestandsliste besitzt. Die Wünsche werden dann an Hr. Liernberger weitergegeben, der den Versand veranlaßt.

Bromeliei	runde der ÖGG	Großer Saal der ÖGG	18:00 Uhr
		Parkring 12	1010 Wien
	Treffen jeden 3. Montag im /	Nonat in den Räumlichkeiten de	rŌGG
17. Mar 03	Dr. Walter Till : Ekuador		
19. Mai 03	Pflanzentauschbörse		

Vorarlberger Orchideen	Chalo	Gasthof Hirschen - 20:00 Uhr						
		6844 Altach						
T I A D D' I A M I K	IL DOLL	1/2 L 4 /010 Un L	T 1 05570 00001					

Treffen jeden **2. Dienstag** im Monat - Kontakt: R. Galehr, Kirchweg 4, 6912 Hörbranz, Tel: 05573-82201

Alle Angaben nach bestem Wissen & Gewissen - aber ohne Gewähr - Änderungen vorbehalten

VERANSTALTUNGEN

1. bis 9.	 Internationale Orchideenausstellung in den Reservegärten Hirschstetten
Mārz 2003	Teilnahme von Gärtnem aus dem In- und Ausland
6. April 2003	Generalversammlung der ÖOG in Neudörfl (NÖ)
	Zeit und Ort werden noch separat bekanntgegeben
12. bis 16.	European Orchid Congress and Show – RHS Cultural Hall – Westminster, London
März 2003	Informationen unter http://falco.elte.hu/eoc/eoc2003/index.htm
19. bis 22	Orchideenausstellung im
Februar 2004	Stadtgarten Villach
März 2004	in Planung: Symposion "Neue Erkenntnisse über den Sub-Tribus Cypripedioideae"
25. Apr bis	Ausstellung von Kakteen, Orchideen und Tillandsien im Areal der ehemaligen
11. Mai 03	Gärtnerei Dallhammer in 3100 St. Pölten, Eybnerstrtaße 14, täglich 10 - 18 Uhr
1. Mai 2003	Tag der offenen Gartentür – Schulgarten Kagran, Donizettiweg 29, 1220 Wien
9, 10. Mai 2003	Kakteenspektakel auf dem Margaretenplatz, 1050 Wien
18. Mai 2003	Kakteentag im Böhmischen Prater – 1100 Wien
7. Jun 2003	Kakteenflohmarkt – Schrödingerplatz, 1220 Wien

Hinweis zum Versand des Orchideenkuriers

Wir wurden mehrfach darauf hingewiesen, daß der OK auch für Anschlußmitglieder, und damit "doppelt" zugestellt wird; die vermeintliche Kosteneinsparung durch Ausfiltern der Anschlußmitglieder ist leider nicht realisierbar, da Unsere Liebe Post Zeitungsversand erst ab 1.000 Exemplaren möglich macht und wir deshalb in jedem Fall 1.000 Stück drucken und beim Versand vorweisen müssen. Freuen Sie sich, daß sie 2 Exemplare bekommen ©

Gesucht :

MITARBEITER für AUSSTELLUNG HIRSCHSTETTEN

von SAMSTAG, 1.MÄRZ 2003 bis SONNTAG, 9. MÄRZ 2003

Liebe Orchideenfreundin, lieber Orchideenfreund,

Wir benötigen für die erfolgreiche Abwicklung unserer Internationalen Orchideen-Ausstellung Mitarbeiter. Wenn Sie Dienst machen wollen, kontaktieren Sie mich bitte telefonisch unter den Nummern

02242 70667 oder 0676 3516629 (mobil)

von Montag bis Samstag ab 14:00 Uhr oder per Fax unter

02242 70667

Geben Sie mir bitte bekannt,

an welchen Tagen und

wie lange (10 - 14 Uhr, 14 - 18 Uhr, oder 10 - 18 Uhr)

Sie zur Verfügung stehen können.

Gesucht : Blühende Orchideen und tropische Pflanzen

Die Landesgruppen Steiermark, Kärnten und Oberösterreich haben bereits ihre Teilnahme und den Pflanzentransport organisiert ... wir ersuchen auch auf diesem Weg alle Mitglieder aus dem Raum Wien / Niederösterreich / Burgenland blühende Orchideen und eindrucksvolle Tropenpflanzen für die Ausstellung zur Verfügung zu stellen. Für Miniaturen können wir zwei gute Vitrinen bereitstellen.

Abgabe zum Einbau in die Ausstellung bitte Mittwoch, 26. Februar und Donnerstag, 27. Februar Von 9:00 bis 17:00 Uhr

Vielen herzlichen Dank für Ihre Mühe

Ingrid Windisch

Zusatzinformationen zur Ausstellung

Folgende Firmen haben Ihre Teilnahme an unserer Internationalen Orchideenausstellung zugesagt. Falls Sie Spezialitäten oder Sonderwünsche haben, geben Sie diese bitte an die betreffenden Firmen bekannt, damit Ihre Wünsche nach Möglichkeit erfüllt und die Pflanzen nach Wien mitgenommen werden können.

Im Folgenden die uns bekannten Kontaktinformationen :

Gärtnerei Karl Zinterhof

Wassergasse 12 A - 3443 Sieghartskirchen Tel - +43-2274 - 2269 Fax - +43-2274 - 2269 - 4

Gärtnerei Handlbauer

Wöranstraße 5 4201 Gramastetten Tel 07239-8153

Orchideen Kopf

Hindenburgstrasse 15 D - 94469 Deggendorf Tel - +49-991-371 51 www.orchideen-kopf.de orchideen@orchideen-kopf.de

Kenntner Orchideenzucht

Birkelweg 12 D - 89555 Steinheim-Sonntheim/St. Tel - +49-7329 - 5588 Fax - +49-7329 - 1576 www.kenntner-orchideen.de info@kenntner-orchideen.de

Currlin Orchideen

Welbhausen 30 D - 97215 Uffenheim Tel - +49-9842 - 85 88 Fax - +49-9842 - 7769 www.currlin.com CurrlinOrchideen@t-online.com

Röllke Orchideenzucht

Flößweg 11 D-33758 Schloß Holte-Stukenbrock Tel.: +49-5207 920539 Fax: +495207 920540 www.roellke-orchideen.de/ Info@Roellke-Orchideen.de

Gärtnerei Riboni

Via Tofane 8 I - 21100 Varese Italien Tel & Fax +39-0332263565 riboni@riboniorchidee.it

András Marczika

Budapest ... keine Pflanzenliste...

Pflanzenbedarf IRIS

Vertrieb von Manfred Mayer's Orchideenkulturbedarf Steinbauergasse 36 A - 1120 Wien Tel & Fax - +43-1-817 79 00 www.orchideen12.at

Kakteen Bruckner

Wr. Neustadt

Lageplan, Anfahrt ...

Die Ausstellung in den Blumengärten der Stadt Wien, Quadenstraße 15-19, 1220 Wien ist vom 1. März 2003 bis 9. März 2002 von 10:00 bis 18:00 Uhr geöffnet

Eintritt:	Erwachsene	Euro	-
1.73	Ermäßigt (Senioren, Kinder ab 6)	Euro	J
	Gruppen ab 10 Personen	Euro	3
	Schulklassen, Behinderte frei		

Anmeldung zu Gruppenführungen unter 0650 – 55 33 418

Info zu den Blumengärten : http://www.wien.gv.at/ma42/parks/resgart.htm

Zufahrt mit öffentlichen Verkehrsmitteln :

U1 bis Endstation Kagran - dann mit Bus 23A bis Blumengärten (Reservegarten)

Zufahrt mit PKW - Tangentenverlängerung Richtung Gänserndorf ⇒ Abfahrt Hirschstetten ⇒ Hirschstettner Straße ⇒ Quadenstraße …



Lageplan

1111



... für Liebhaber, Sammler und Einsteiger Reiche Auswahl an Wildformen und Hybriden

Orchideen KOPF

Hindenburgstraße 15 D - 94469 Deggendorf Tel: 0049-991-371 51 - 0 http://orchideen-kopf.de/ orchideen@orchideen-kopf.de

Wir bitten um Voranmeldung zur besseren Betreuung unserer Besucher

Manfred Meyer's Orchideenkulturbedarf

Orchid Quick - Pflanzennahrung - Pflanzenschutz - Orchid Keiki Fix Pflanzgefäße - Orchid Chips Pflanzstoff - Fensterbank-Sets - Aussaatlabor-Einrichtung Wärmeunterlagen - Nährböden der Original SLB-GD-MS-TGL-Reihe Wachstumsleuchten - Wuchsmittel 99 g - Kleingewächshäuser -Gewächshäuser - Ventilatoren, Luftumwälzer, Luftbefeuchter, Umkehr-Osmose-Anlagen, Fog System NEU im Programm: Vitanal 100% biologisches Nährstoffkonzentrat ENVIRepel Knoblauch-Spritzmittel - MAIROL mit Hopfenextrakt Verkauf und Auslieferung durch Pflanzenbedarf

IRIS

E. Reitarich Steinbauergasse 36, 1120 Wien Tel 01-- 817 79 00 Preisliste auf Anfrage

Currlin Orchideen

Welbhausen 30 – D - 97215 Uffenheim Tel.: 0049-9842-8588 Fax:-9842-7769 Mehr Information unter



web: WWW.CURRLIN.COM Mail: CurrlinOrchideen@t-online.de Aus unserem reichhaltigen Angebot Orchideen aus unserer Vermehrung – Preise in Euro

Sonderliste Juni 2002 – gültig bis zum Erscheinen einer neuen Liste

Pflanzenart	Ex	tras	Topf	Temp	Preis Euro		
Aerangis citrata	Ŧ	b1	aufg	t-w	12,00 €		
Aerangis punctata.	Т	b	aufg	t-w	17,50 €		
Aerangis ugandensis	Т	b	aufg	t-w	17,00 €		
Aerangis verdickii	Т	b1	aufg	t-w	12,50 €		
Angraecum elefantinum	Т	b2	8er	t-w	14,00 €		
Angraecum leonis	Т	b2	aufg	t-w	6,00 €		
Angraecum scottianum	T	b	8er	t-w	16,00 €		
Angraecum veitchii		b1	10er	t-w	14,00 €		
Ascocentrum miniatum 'Kai Gold'	-	b1	Korb	t-w	12,50 €		

(Import)			in 12er		
Asconopisis Irene Dobkin		b2	12er	t	16,00 €
Barkeria skinneri	T	b1	aufg	t	8,00 €
Bifrenaria fuerstenbergiana	F	b2	8er	t	6,00 €
Bifrenaria harrisoniae	F	b2	8er	t	6,00 €
Brassavola nodosa	F	b1	8er	t	6,00 €
Brassavola nodosa x Sophronitis "gelb"	Т	b	8er	t	15,00 €
Brassia keiliana	F	b1	8er	t	13,00 €
Brassia keiliana	F	b2	8er	t	8,00 €
Brassia longissima "Olivia"	F	b2	8er	t	8,00 €
Brassia maculata	F	b1	8er	t	9,00 €

							Or	chic	ieenk	uner 1	1 / 2003
Brassocattleya Nodata	F	b	12er	t	15,00 €	Cochleanthes amazonica		b1	8er	t-w	15,00 €
Broughtonia sanguinea	Т	b	8er	t-w	15,00 €	Coelia macrostachya		b	12er	Т	11,00€
Bulbophytlum antenniferum (Import)	Т	b	autg	t	16,50 €	Coelogyne dayana		b1- b	8er	Т	8,00 - 15,00 €
Bulbophyllum arfakianum (Import)	Т	b	aufg	t-w	12,00 €	Comparettia speciosa	Т	b	aufg	Т	12,50
Bulbophyllum barbigerum	T	b1	aufg	t-w	9,00 €	Cycnoches peruviana		b 2	8er	t-w	9,00 (
Bulbophyllum comberi (Import)	Т	b	aufg	t-w	11,00€	Dendrobium aberrans		b1	8er	Т	9,00
Bulbophyllum frostii (import)	Т	b	aufg	t-w	17,50 €	Dendrobium amabile (Import)	Т	b	aufg	t-w	14,50
Bulbophyllum hamatipes (Import)	Т	b	aufg	t-w	15,00 €	Dendrobium arcuatum (Import)	Т	b	aufg	t	16,50 (
Bulbophyllum jacobsonii (Import)	Т	b	aufg	t-w	15,00 €	Dendrobium atroviolaceum		b2	8er	t	8,00
Bulbophyllum lobbi sumatra	Т	b	aufg	t-w	22,00 €	Dendrobium bellatulum (Import)	Т	b	auig	t-w	23,00
(Import) Bulbophyllum madagascariense	_	b1	8er	t-w	10,00 €	Dendrobium bracteosum (Import)	Т	b	aufg	Т	23,00 (
Bulbophyllum mirum (Import)	т	b	aufg	t-w	15,00 €	Dendrobium cuthbertsoni (Import)	1	b	8er	К	17,50 €
	_	-				Dendrobium eriflorum (Import)	Т	b	aufg	t	15,00 €
Bulbophyllum ovalifolium (Import) Bulbophyllum purpuriflorum	T T		aufg aufg	t-w t-w	12,00 € 12,50 €	Dendrobium farmeri 'Pink' (Im-		b	11er	Т	12,50
(Import)	-	-		4	10.00.0	Dendrobium gonzalesii	1	b	9er	Т	15,00
Bulbophyllum sumatranum (Im- port)	T	U	aufg	t-w	16,00 €	Dendrobium griffithianum (import)	1	b	11er	Т	12,50
Bulbophyllum undickifolium (Import)	Т	b	aufg	Т	12,50 €	Dendrobium hercoglossum (Im- port)	-	b1	aufg	t	12,50
Catasetum scurra		b1	8er	Т	9,00 €	Dendrobium jacobsonii (Import)	Т	b	aufg	k-t	17,50
Cattleya forbesii x Encyclia mariae	F	b	8er	Т	17,50 €	Dendrobium lamellatum		b 2	8er	Т	9,00
Cattleya gaskelliana var. coerulea	F	b 2	8er	Т	17,50 €	Dendrobium matvicolor (Miniatur-	Т	b	aufg	t-w	12,50 (
Cattleya lueddemaniana x C. intermedia	F	b	12er	Т	12,00 €	dendrobium) (Import) Dendrobium minax		b	8er	т	6,00 (
Cattleya warneri var. coerulea	F	b 2	8er	Т	17,50 €	Dendrobium mohleanum (Import)	Т	b	aufg	t-w	23,00
Cattleya bowringiana x Cattleyto- nia Joy Bassin	F	b	12er	Т	15,00 €	Dendrobium montanum (Import) Dendrobium nudum (Import)	T T		aufg aufg	t	17,50
Cattleya percivalliana `Jewel`	F	b	12er	Т	14,00 €			b2	v	t	11,00 (
Cattleya rex x Laelia purpurata	F	b	12er	Т	23,00 €	Dendrobium pseudoglomeratum (Import)	'	02	aufg	L	11,00 0
Cattleya skinneri var. oculata	F	b3	8er	Т	8,00 €	Dendrobium specabilis		b1	11er	Т	13,00 (
Cattleya speciosissima `Stanty'	F	b2	8er	Т	17,50 €	Dendrobium sulawesiense (Im-	Т	b	aufg	t	23,00
Cattleya warneri var. concolor	F		12er	Т	15,00 €	port) Dendrobium tetragonum	Т	b2	aufg	т	11,00
Chaubardia pacuarensis	Ŧ	b	8er	t-w	15,00 €	Dendrobium tosaense		b1	aufo	Т	8,00
Chiloschista exuperei (2 Pfl. pro Holz)	Т	b	aufg	t-w	15,00 €	Dendrobium uniflorum	÷	b1	8er	T	16,00
rioiz) Chiloschista lunifera (mehrere Pfl.	т	b	aufg	t-w	16,00 €	Encyclia linkiana	F	b	12er	Т	17,50
pro Holz)						Encyclia species Peru	F		8er	Т	8,00
Chiloschista nakompaomensis (2 Pfl. pro Holz)	Т		aufg	t-w	15,00 €	(Import) Pflanze ist				ortiert ,	jedoc
Chondrorhyncha fosterae	_	b1	8er	t-w	15,00€	 Teil 2 unseres neuen Angehotes folgt im Orchig 					:hideer
Christensonia(num) vietnamica (Import)	T		aufg	t-w	15,00 €	kurier 6/2002 GRATIS: Bei Abnahme					
Chysis bractescens		b2	-	Т	10,00 €	Sie ein Teilstück unser					
Cirrhopetalum medusae (Import)		b	aufg	t	16,00 €	Selbstaufbinden oder Top					
Cleisostoma scopulofolium	T	b	aufg	t-w	13,00 €						

(Import)

b = blûhfilhig, b1/2 = blûhstark in 1/2 Jahr/en, w = warm, t = temperiert, k = kait, M = Meristem Extra : T ... geeignet fûr Terrarien, F ... Freilandkultur im Sommer

Geschäftszeiten: Mo. – Fr. 8.00 – 18.00 Uhr, Sa. 9.00 – 12.00 Uhr, oder nach Vereinbarung

Wo man uns findet: 2 km nach A7 Autobahnausfahrt Uffenheim / Langensteinach,

an der B25 20 km nördlich von Rothenburg ob der Tauber

Wir bitten Sie, die Bestellung schriftlich aufzugeben, entweder per Post (siehe Adresse),

per Fax (0049-9842/7769) oder per e-mail an: CurrlinOrchideen@t-online.de

Versandbedingungen:

- Bestellungen per Fax, Email, Brief an uns schicken, gerne beraten wir Sie auch telefonisch
- Versandkosten: 7,50€ bis Warenwert 100,- €; ab 100,-€ ist der Versand kostenios.
- Bei schweren Sachen (Pflanzstoff...) verrechnen wir trotz erreichtem Warenwert 100,-€ die Versandkosten.
- Versandkosten ins Ausland werden ohne Berücksichtigung des Warenwerts "tatsächlich" berechnet.

Bezahlung nach Erhalt der Rechnung

Möchten Sie immer wieder ein aktuelles Angebot per Post zugestellt oder möchten Sie jedes Jahr unsere aktuelle Preisliste zugesendet bekommen?

Die Versendung ist kostenfrei! Lassen Sie es uns wissen! Eine Postkarte genügt.

Sonderaktion !

Dr. Hubert Mayr "Orchideennamen und ihre Bedeutung"

Das Buch, in dem Sie (fast) alle botanischen Namen der Orchideen mit ihrer Übersetzung bzw. Erklärung finden.

Format A4, fadengebunden, 350 informative Seiten, Farbabbildungen.

Sonderaktion für die Mitglieder der Österreichischen Orchideengesellschaft – Sie können das Buch nun um Euro 20.- incl. Versand erwerben (für Nichtmitglieder Euro 29.-)

Überweisen Sie den Betrag an unser Verrechnungskonto 697 360 006 bei Bank Austria-Creditanstalt (BLZ 20151) mit Angabe von Name, Adresse und Mitgliedsnummer und Verwendungszweck "Orchideennamen" – Sie erhalten das Buch umgehend zugeschickt.



Hant Myr Orchidecunamon und Bre Bodertung

PLANTFOG

Hochdruck-Nebelanlagen f. Kleinanwender u. Gewerbe

Fogbooster-die kleinste Hochdruck-Nebelanlage der Welt

Diese vollkommmen neu konzipierte Kleinst-Hochdruck-Nebelanlage bietet bei geringen Anschaffungskosten ideale Einsatzmöglichkeiten zur Befeuchtung und Klimatisierung von :

- Orchidarien, Pflanzvitrinen, Fensternischen usw. bis ca. 20 Kubikmeter umbauten Raum
- Kleinstgewächshäusern bis circa 10 Quadratmeter Bodenfläche

Die Montage des Leitungs- bzw Düsensystems erfolgt durch den Kunden selbst. Als Werkzeug genügen ein Schraubenzieher, ein Gabelschlüssel 14mm, vielleicht noch eine Beisszange und etwas Draht zur Befestigung der Schläuche… Trotz dieser Einfachheit bieten ausgeklügelte modular aufgebaute Erweiterungs-systeme vielfältige Möglichkeiten der

Trotz dieser Einfachheit bieten ausgeklugelte modular aufgebaute Erweiterungs-systeme vieltaitige Moglichkeiten de Steuerung und Automatisierung, auch zu jedem späteren Zeitpunkt.

Die Vorteile dieser Kleinst-Nebelanlage, die mit unserem fast 20-jährigen Knowhow in der Entwicklung und dem Bau von gewerblichen und universitären Befeuchtungs-anlagen gebaut werden, sind:

- Geringe Anschaffungskosten
- Extrem lange Garantiezeiten (Pumpe 3 Jahre, Düsen zehn (!) Jahre)
- Geringer Stromverbrauch (nur 2 ATS, ca. 0.14 Euro /Tag bei 30 min Nebelzeit)
- Keine Geräuschbelastung (Langsamläufermotoren mit nur 700 U/min)
- Zielgerichtete Befeuchtung oder Betauung
- Vielfältige Ausbau- und Automatisierungsmöglichkeiten
- Erweiterungen auf mehrere individuelle Regelkreise mit nur einer Pumpe



Preisbeispiel: Kleingewächshaus 2,5 x 4 m (10 m² Bodenfläche)

Bauseits sind bereitzustellen: Wasservorratstank, Mindestgröße 25 Liter, Wasseranschluss, Stromanschluß 230V. (empfohlen wird ein eigener Fehlerstrom-Schutzschalter)

Montagematerial: Draht oder Kabelbinder zur Schlauchbefestigung

Werkzeug: Schraubenzieher, Gabelschlüssel 14mm, Beisszange

Düsensystem: Der Druckschlauch verläuft an der Wand (unterhalb des Daches) ringsherum. Beidseitig werden je 3 Nebeldüsen (Typ K1-200, 3.2 Lit/h bei 25 bar) montiert, die versetzt gegeneinander nebeln.

Erforderliches Material: "fogboo-

ster", ca. 12m Druckschlauch, 6 Durchgangsdüsenträger f. je eine Düse, 1 Kugelhahn (am Ende), 14 Schlauchklemmen, 6 Nebeldüsen, 6 Dichtringe

Gesamtpreis ö\$ 10.860,-- (Euro 789,--)

Steuerung: Manuell oder über handelsübliche Zeitschałtuhr

Automatisierungsmöglichkeit (zB): Feuchtefühler 30-95%rF + Steuermodul 24V + 10m Kabel Mehrpreis: öS 2.880,-- (209,-- Euro)

Information, Beratung, kosteniose Angebote:

Constantin Dolejsi A-2401 Fischamend, Bahnstrasse 1 Tel. 0043-2232-77 848, Fax -78 791 WWW.PLANTFOG.AT Mail: plantfog@aon.at

O R C H I D E E N KURIER

www.orchideen.at



Nummer 1 / 03 Jänner – Februar 2003

Empfänger:

Bei Unzustellbarkeit an : E. TABOJER Birkengasse 3 2601 SOLLENAU

Herrn Dr. Ing. Franz LOLEY Sindelargasse 56 A-1100 WIEN

21

 Postgebühr bar bezahlt - "Sponsoring-Post" - GZ 02Z032638 S

 Verlagspostamt : 2601 Sollenau,
 Aufgabepostamt : 1110 Wien

 Impressum
 Herausgeber

 Orchideenkurier
 Österreichische Orchideengesellschaft

 Erscheinungsort Wien
 Postfach 300

e-mail-Kontakte sind aut unserer Website www.orchideen.at zu finden					
Präsident	Mag. Manfred Windisch Nibelungengasse 18 3424 Zeiselmauer	Bibliothek Herbert LIERNBERGER 1110 Wien Herretweg 4/5/8			
Vizepräsidenten :	Tel & Fax 02242 - 70 667 mail: windischmanfred@sms.at Robert RITTER Lazarettgasse 97 Tel 02622 – 86 344	Tel 01 - 7677835 & 0676-3656732 PR-Beauftragter : DI Manfred SCHMUCKER 1020 Wien Lilienbrunngasse 18/23 Tel/Fax 01 - 968 02 45			
	2700 Wr. Neustadt Sonja TRUPPE Heckenweg 4 9500 Villach Tel 0664 / 154 84 18	Kontakt zu Institutionen: Franz FUCHS 4407 Steyr-Gleink Hausleitenstraße 2a Tel 07252 - 70 796 Organisation und Auslandskontakte			
Sekretärin :	Fax 04242 / 55 433-4 Christine REINWEIN 1170 Wien Andergasse 38/RH2 Tel & Fax 01 - 486 21 15	Konrad TABOJER 2601 Sollenau Birkengasse 3 Tel&Fax 02628 - 47 209			
Kassierin und Mitgliederservice (Beiträge und Adressen)	Erika TABOJER	mail : tabojer.av.system@aon.at Redaktionsanschrift Orchideenkurier : Dipl.Ing. Manfred SCHMUÇKER 1020 Wien Lilienbrunngasse 18/23 Tel & Fax 01 - 968 02 45 mail : manfred.schmucker@chello.at			

Kontaktadressen

e-mail-Kontakte sind auf unserer Website www.orchideen.at zu finden

Section of the section of the

	Vorstände der	Landesgruppen	:
Wien	Kurt BRAUNFUCHS 1210 Wien Plankenbüchlergasse 6 / 6 Tel/Fax 01 - 27 26 118 mobil 0676 – 43 27 927 kurtbraunfuchs@msn.com	Steiermark	Gerhard WERBA 8053 Graz Pfitznergasse 33 Tel 0316 – 57 88 35
NÖ / Burgenland	Kurt OPITZ 2604 Theresienfeld Birkengasse 2 Tel 02622 - 71 369	Kāmten	Sonja TRUPPE 9500 Villach Heckenweg 4 Tel 0664 / 154 84 18 Fax 04242 / 55 433-4
Oberösterreich	Dr. Hubert MAYR 4400 Steyr Huthoferstr 5 Tel 07252 - 441 29	In Kooperation mi Vorarlberger Orch	

2

Inhalt

Kontaktadressen Umschlagseite 2
Kontaktadressen
Editorial4
Pferdemist als Orchideensubstrat
Leserbrief
Buchbesprechung – "Grüne Huren"
Orchideenliteratur zu verkaufen
Ein Besuch im Reichenbach-Herbar12
Nachlese – zu Besuch in Kärnten

Editorial

Liebe Orchideenfreunde und Freundinnen -

Die erste Ausgabe des Jahres 2003 hilft Ihnen hoffentlich, das neue Orchideenjahr gut zu beginnen.

aus den Landesgruppen und einigen Produktinformationen unserer fördernden Mitglieder unter anderem:

- Die Vorstellung eines unorthodoxen Orchideensubstrates
- Einen Leserbrief samt Buchbesprechung
- Informationen über das weltweit berühmte und mysteriöse Reichenbach-Herbar
- Einen Ausstellungsbericht
- Den Zahlschein für 2003 bitte gewünschte Leistung(en) markieren und die entsprechende Summe eintragen.

Auch ALLE Anschlußmitglieder erhalten einen Zahlschein – bitte getrennt einzahlen, sonst wird das Chaos perfekt!

Wir ersuchen alle Landesgruppen, Veranstaltungstermine - auch wenn sie weit in der Zukunft liegen

und noch nicht 100%ig sicher sind - schriftlich mitzuteilen bzw Fehler zu melden.

Vielleicht können wir damit in Zukunft Kollisionen besser vermeiden und gleichzeitig Interesse wecken.

Dazu bringt Ihnen diese Ausgabe neben Mitteilungen Wichtig ! Redaktionsschluß für die nächste Nummer des Orchideenkuriers ist Freitag, der 9. Februar 2003. Das gilt nicht nur für Beiträge, sondern auch für die Programmhinweise der Landesgruppen und unsere fördernden Mitglieder.

Manfred Schmucker

Kontakt zur Redaktion: Tel/Fax - 01 - 968 0245 mail - manfred.schmucker@chello.at

Beiträge bitte in sauberer Maschin/Druckerschrift (in schwarz), bei Übermittlung per Diskette oder e-mail bitte einen Viruscheck durchführen und bitte KEINE Layout-Kunststücke – einfacher Text oder DOC genügt; die Umstellung auf das OK-Layout macht dann weniger Probleme 🕲

Ein frohes Weihnachtsfest, einen guten Rutsch ins Orchideenjahr 2003 und viel Erfolg bei der Kultur wünscht die Redaktion des OK im Namen des Vorstandes der ÔOG !

Copyright © Osterreichische Orchideengesellschaft 1998-2003

Die hier veröffentlichten Beiträge sind urheberrechtlich geschützt. Alle Rechte, auch die Übersetzung in fremde Sprachen, vorbehalten. Kein Teil dieses Druckwerkes darf ohne schriftliche Genehmigung der Österreichischen Orchideengesellschaft in irgendeiner Form - durch Microfilm, Fotokoplerverfahren oder andere Technologien - reproduziert oder in eine von Maschinen, insbesondere von Datenverarbeitungsanlagen verwendbare Form übertragen werden. Auch die Rechte der Wiedergabe durch Vortrag, Funk- und Fernsehsendungen bleiben vorbehalten. Kopien für den persönlichen oder sonstlaen eignen Gebrauch dürfen nur von einzelnen Beiträgen oder Teilen daraus als Einzelkopie hergestellt werden.

Δ

PROGRAMMVORSCHAU DER LANDESGRUPPEN

Landesgruppe Wien - Treffpunkt Nordost		Restaurant Fischer	19:00 Uhr
		Wagramer Straße 111	1222 Wien
2. Jan 03	ausführliche Pflanzenbesprechu		ulturproblemen
14. Feb 03	Achtung – 2. Donnerstag im Jär		
14. red U3	"Frühling in Kroatien mit Orchid und Videofilm von Josef und Christ		Cres" Dias von Heinz Mil
	Achtung ! Terminänderung weg		t Fischer I
6. Mar 03	Programm wird noch bekanntge		
Landesgr	nppe Wien - Treffpunkt Südwest	Restaurant Wienerwald	d 18:00 Uhr
		Schönbrunnerstraße 2	44 1120 Wien
19. Jan 03	bei jedem Zusammentreffen Pflanze	enbesprechung mit Publiku	ımsbewertung
16. Feb 03	bei jedem Zusammentreffen Pflanze		
16. Mar 03	bei jedem Zusammentreffen Pflanze		
20. Apr 03	bei jedem Zusammentreffen Pflanze		
Landesgr	ppe NÖ-Burgenland	Rest Pfaffelmaier	18:30 Uhr
		Piestinger Straße 1	2752 Wöllersdorf
31.Jan.03	Philippinien - Diavortrag von Hrn.	Dr. Steininger	
28.Feb.03	Miniaturorchideen - Diavortrag vo		
28.Mar.03	Programm wird noch bekanntgeget		
25.Apr.03	traditionelle Pflanzenversteigerun		

25.Apr.03traditionelle Ptlanzenversteigerung - Mitglieder bieten an30.Mai.03Stanhopeinae - Vortrag Dr. Gerlach Botanischer Garten München

Landesgruppe Oberösterreich	Schwechater Hof	19:00 Uhr	
	Werndlplatz 1	4400 Steyr	

17. Jan 03	Orchideenreise nach Neuguinea – Diavortrag Hr. Otmar Riegler, Steyr
24. Jan bis	Gemeinsame Orchideenausstellung der Oberösterreichischen Landesgruppe
1. Feb 03	der ÖOG mit der Gärtnerei Handlbauer in 4201 Gramastetten, Wöranstraße 5
21. Feb 03	Auf Orchideensuche in Madagaskar – Diavortrag Hubert Mayr, Steyr
21. Mar 03	Land, Leute und Orchideen in Guatemala – Diavortrag Fr. Inge Ritter, Wr. Neustadt
18. Apr 03	Cymbidien und ihre Kultur – Diavortrag Hr. Bert Klein, BotGarten München
16. Mai 03	Die Orchideen Australiens – Hr. Rolf Hermann, Bonn

Landesgruppe Steiermark		Bräukeller	18:30 Uhr		
		Keplerstraße 104	Graz		
· · · · · · · · · · · · · · · · · · ·	Treffen jeden 3. Freitag im Mon	at. Bitte bei jedem Treffer	Orchideen zur Bewertung		
	(19:00 Uhr) mitbringen – Problem	oflanzen zur Begutachtung	bringenl		
17. Jan 03	Vorstandswahl ! Es wird um rege				
21. Feb 03	Orchideen-Bewertung; Pflanzen kung aller Mitglieder und mit unse	oörse : Tauschen, verkaufe			
21. Mar 03	Orchideen-Bewertung; Vortrag Hr	. Englacher "Orchideen i	n Madaaaskar"		
18. Apr 03	Orchideen-Bewertung; Programm				
Ende Mai 03	Exkursion zu einem Örchideengä noch bekanntgegeben !	tner; Wie ? Wann ? Wo	? Der genaue Termin wird		

•

Landesgru	ppe Kärnten	"Familienresidenz" Warmbader Allee 33	19:00 Uhr 9500 Villach
	Treffen jeden letzten Freitag im		·
	Bitte zu jedem Treffen Pflanzen z		
31. Jan 03	Diavortrag "Singapur – Philippir	nen" – Dkfm. Franz Lautner	
21. Feb 03	Besprechung für Ausstellung	in Hirschstetten	
	Achtung – Geänderter Termir	n !	
ARGE Het	mische Orchideen-	Kleiner Saal der ÖGG	18:00 Uhr
	Wien/NÖ	Parkring 12	1010 Wien
	Treffen jeden 2. Dienstag im N	Aonat in den Räumlichkeiten d	er ÖGG
	Kontaktadresse: N	Mag. Bernhard SCHUBERT	
	Hausenbach 48 - 3121 Ka	rlstetten Tel: 02741-7	175
14. Jan 03	M. Fiedler – Rhodos		
11. Feb 03	H. Mik, J. u. C. Reinwein - Istrier	n und Krk	
11. Mar 03	F. Fohringer - Cevennen		
8. April 03	F. Weberndorfer - Orchideen vo	om Brenner bis zum Gardasee	
13. Mai 03	R. v. H. Khun - Taubergießen		
		n Althanstr. 14 (2. Ebene, 3. Paulus" - Mittwochs um 19:00	
15. Jan 03	Evolutionsbiologie "Forschung P Kontakt: 01-4277-54490, hann Ophrys fusca s.lat. in Delforge (2	aulus" - Mittwochs um 19:00 es.paulus@univie.ac.at	Uhr
Bibliothek Die früher genau	Evolutionsbiologie "Forschung P Kontakt: 01-4277-54490, hann Ophrys fusca s.lat. in Delforge (2 der ÕOG	aulus" - Mittwochs um 19:00 es.paulus@univie.ac.at 2. Auflage) – Besprechung – F Mautner Markhofgasse n Linie U3 – Haltestellen Zippo mehr wie einst ! Die Hauffgas	Uhr 1.F.Paulus 10 1110 Wien ererstraße oder Enkpla ise, entlang derer man zu
Bibliothek Die früher gena Ma Die Zentralbibliot	Evolutionsbiologie "Forschung P Kontakt: 01-4277-54490, hann Ophrys fusca s.lat. in Delforge (2 . der: ÖOG Zu erreichen mit der U-Bahr nnten Autobuslinien verkehren nicht	Paulus" - Mittwochs um 19:00 les.paulus@univie.ac.at 2. Auflage) – Besprechung – H Mautner Markhofgasse n Linie U3 – Haltestellen Zippe mehr wie einst ! Die Hauffgas genau zwischen den oben ger im Monat von 14:00 bis 18:0	Uhr 1.F.Paulus 10 1110 Wien ererstraße oder Enkpla ise, entlang derer man zu nannten U-Bahn-Statione
Bibliothek Die früher gena Ma Die Zentralbibliot	Evolutionsbiologie "Forschung P Kontakt: 01-4277-54490, hann Ophrys fusca s.lat. in Delforge (2 der ÕOG Zu erreichen mit der U-Bahr nnten Autobuslinien verkehren nicht untner-Markhofgasse gelangt,liegt thek der OOG ist jeden 1. Freitag	Paulus" - Mittwochs um 19:00 les.paulus@univie.ac.at 2. Auflage) – Besprechung – H Mautner Markhofgasse n Linie U3 – Haltestellen Zippe mehr wie einst ! Die Hauffgas genau zwischen den oben ger im Monat von 14:00 bis 18:0 2	Uhr 1.F.Paulus 10 1110 Wien ererstraße oder Enkpla ise, entlang derer man zu nannten U-Bahn-Statione
Bibliothek Die früher genar Ma Die Zentralbibliot Felefon zu den Bi	Evolutionsbiologie "Forschung P Kontakt: 01-4277-54490, hann Ophrys fusca s.lat. in Delforge (2 Zu erreichen mit der U-Bahr naten Autobuslinien verkehren nicht untner-Markhofgasse gelangt,liegt s thek der OOG ist jeden 1. Freitag ibliothekszeiten : 0676 – 365 67 32 Freitag 2. Januar entfällt Freitag 7. Februar	Paulus" - Mittwochs um 19:00 les.paulus@univie.ac.at 2. Auflage) – Besprechung – H Mautner Markhofgasse n Linie U3 – Haltestellen Zippo mehr wie einst ! Die Hauffgas genau zwischen den oben ger im Monat von 14:00 bis 18:0 1 7. März	Uhr 1.F.Paulus 10 1110 Wien ererstraße oder Enkpla ise, entlang derer man zu nannten U-Bahn-Statione 20 Uhr besetzt.
Bibliothek Die früher genar Ma Die Zentralbibliot Telefon zu den Bi Entlehnungswüns	Evolutionsbiologie "Forschung P Kontakt: 01-4277-54490, hann Ophrys fusca s.lat. in Delforge (2 Zu erreichen mit der U-Bahr naten Autobuslinien verkehren nicht untner-Markhofgasse gelangt,liegt ibliothekszeiten : 0676 – 365 67 32 Freitag 2. Januar entfällt	Paulus" - Mittwochs um 19:00 les.paulus@univie.ac.at 2. Auflage) – Besprechung – H Mautner Markhofgasse n Linie U3 – Haltestellen Zippo mehr wie einst ! Die Hauffgas genau zwischen den oben ger im Monat von 14:00 bis 18:0 2 1 7. März lesleiter mitzuteilen, der auch	Uhr I.F.Paulus 10 1110 Wien ererstraße oder Enkpla- se, entlang derer man zu hannten U-Bahn-Statione D0 Uhr besetzt. eine Bestandsliste besitz
Bibliothek Die früher gena Ma Die Zentralbibliot Telefon zu den Bi Entlehnungswüns Die Wünsche wer	Evolutionsbiologie "Forschung P Kontakt: 01-4277-54490, hann Ophrys fusca s.lat. in Delforge (2 der OOG Zu erreichen mit der U-Bahr nnten Autobuslinien verkehren nicht untner-Markhofgasse gelangt,liegt thek der OOG ist jeden 1. Freitag ibliothekszeiten : 0676 – 365 67 32 Freitag 2. Januar entfällt Freitag 7. Februar che sind bitte dem jeweiligen Land	Paulus" - Mittwochs um 19:00 les.paulus@univie.ac.at 2. Auflage) – Besprechung – H Mautner Markhofgasse n Linie U3 – Haltestellen Zippo mehr wie einst ! Die Hauffgas genau zwischen den oben ger im Monat von 14:00 bis 18:0 2 1 7. März lesleiter mitzuteilen, der auch rgegeben, der den Versand ver Großer Saal der ÖGG	Uhr I.F.Paulus 10 1110 Wien ererstraße oder Enkpla- se, entlang derer man zu nannten U-Bahn-Statione DO Uhr besetzt. eine Bestandsliste besitz ranlaßt. 18:00 Uhr
Bibliotinels Die früher genar Ma Die Zentralbibliot Felefon zu den Bi Entlehnungswüns Die Wünsche wer	Evolutionsbiologie "Forschung P Kontakt: 01-4277-54490, hann Ophrys fusca s.lat. in Delforge (2 der ÖOG Zu erreichen mit der U-Bahr nnten Autobuslinien verkehren nicht untner-Markhofgasse gelangt,liegt thek der OOG ist jeden 1. Freitag ibliothekszeiten : 0676 – 365 67 32 Freitag 2. Januar entfällt Freitag 7. Februar sche sind bitte dem jeweiligen Land rden dann an Hr. Liemberger weiter	Paulus" - Mittwochs um 19:00 les.paulus@univie.ac.at 2. Auflage) – Besprechung – H Mautner Markhofgasse In Linie U3 – Haltestellen Zippe mehr wie einst ! Die Hauffgas genau zwischen den oben ger im Monat von 14:00 bis 18:0 1 7. März lesleiter mitzuteilen, der auch rgegeben, der den Versand ver Großer Saal der ÖGG Parkring 12	Uhr I.F.Paulus 10 1110 Wien ererstraße oder Enkpla- se, entlang derer man zu- nannten U-Bahn-Statione 20 Uhr besetzt. eine Bestandsliste besitz ranlaßt. 18:00 Uhr 1010 Wien
Bibliothek Die früher genar Ma Die Zentralbibliot Felefon zu den Bi Entlehnungswüns Die Wünsche wer	Evolutionsbiologie "Forschung P Kontakt: 01-4277-54490, hann Ophrys fusca s.lat. in Delforge (2 der OOG Zu erreichen mit der U-Bahr nnten Autobuslinien verkehren nicht untner-Markhofgasse gelangt,liegt g thek der OOG ist jeden 1. Freitag ibliothekszeiten : 0676 – 365 67 32 Freitag 2. Januar entfällt Freitag 7. Februar che sind bitte dem jeweiligen Land rden dann an Hr. Liemberger weiter	Paulus" - Mittwochs um 19:00 les.paulus@univie.ac.at 2. Auflage) – Besprechung – H Mautner Markhofgasse In Linie U3 – Haltestellen Zippe mehr wie einst ! Die Hauffgas genau zwischen den oben ger im Monat von 14:00 bis 18:0 1 7. März lesleiter mitzuteilen, der auch rgegeben, der den Versand ver Großer Saal der ÖGG Parkring 12	Uhr I.F.Paulus 10 1110 Wien ererstraße oder Enkpla- se, entlang derer man zu- nannten U-Bahn-Statione 20 Uhr besetzt. eine Bestandsliste besitz ranlaßt. 18:00 Uhr 1010 Wien
Bibliothek Die früher genar Ma Die Zentralbibliot Felefon zu den Bi Entlehnungswüns Die Wünsche wer Bromeliem	Evolutionsbiologie "Forschung P Kontakt: 01-4277-54490, hann Ophrys fusca s.lat. in Delforge (2 der OOG Zu erreichen mit der U-Bahr nnten Autobuslinien verkehren nicht untner-Markhofgasse gelangt,liegt s thek der OOG ist jeden 1. Freitag ibliothekszeiten : 0676 – 365 67 32 Freitag 2. Januar entfällt Freitag 7. Februar che sind bitte dem jeweiligen Land rden dann an Hr. Liemberger weiter Treffen jeden 3. Montag im Ma Leo Wimmer : "Costa Rica"	Paulus" - Mittwochs um 19:00 les.paulus@univie.ac.at 2. Auflage) – Besprechung – H Mautner Markhofgasse In Linie U3 – Haltestellen Zippe mehr wie einst ! Die Hauffgas genau zwischen den oben ger im Monat von 14:00 bis 18:0 1 7. März lesleiter mitzuteilen, der auch rgegeben, der den Versand ver Großer Saal der ÖGG Parkring 12	Uhr I.F.Paulus 10 1110 Wien ererstraße oder Enkpla- se, entlang derer man zu- nannten U-Bahn-Statione 20 Uhr besetzt. eine Bestandsliste besitz ranlaßt. 18:00 Uhr 1010 Wien
Bibliothek Die früher genar Ma Die Zentralbibliot Telefon zu den Bi Entlehnungswüns Die Wünsche wer Bromeliem 20. Jan 03	Evolutionsbiologie "Forschung P Kontakt: 01-4277-54490, hann Ophrys fusca s.lat. in Delforge (2 der OOG Zu erreichen mit der U-Bahr nnten Autobuslinien verkehren nicht untner-Markhofgasse gelangt,liegt g thek der OOG ist jeden 1. Freitag ibliothekszeiten : 0676 – 365 67 32 Freitag 2. Januar entfällt Freitag 7. Februar che sind bitte dem jeweiligen Land rden dann an Hr. Liemberger weiter	Paulus" - Mittwochs um 19:00 les.paulus@univie.ac.at 2. Auflage) – Besprechung – H Mautner Markhofgasse In Linie U3 – Haltestellen Zippe mehr wie einst ! Die Hauffgas genau zwischen den oben ger im Monat von 14:00 bis 18:0 1 7. März lesleiter mitzuteilen, der auch rgegeben, der den Versand ver Großer Saal der ÖGG Parkring 12	Uhr I.F.Paulus 10 1110 Wien ererstraße oder Enkpla- se, entlang derer man zu- nannten U-Bahn-Statione 20 Uhr besetzt. eine Bestandsliste besitz ranlaßt. 18:00 Uhr 1010 Wien
Bibliothek Die früher genan Ma Die Zentralbibliot Telefon zu den Bi Entlehnungswüns Die Wünsche wer Bromeliem 20. Jan 03 17. Feb 03	Evolutionsbiologie "Forschung P Kontakt: 01-4277-54490, hann Ophrys fusca s.lat. in Delforge (2 der OOG Zu erreichen mit der U-Bahr nnten Autobuslinien verkehren nicht untner-Markhofgasse gelangt,liegt s thek der OOG ist jeden 1. Freitag ibliothekszeiten : 0676 – 365 67 32 Freitag 2. Januar entfällt Freitag 7. Februar che sind bitte dem jeweiligen Land rden dann an Hr. Liemberger weiter Treffen jeden 3. Montag im Ma Leo Wimmer : "Costa Rica"	Paulus" - Mittwochs um 19:00 les.paulus@univie.ac.at 2. Auflage) – Besprechung – H Mautner Markhofgasse In Linie U3 – Haltestellen Zippe mehr wie einst ! Die Hauffgas genau zwischen den oben ger im Monat von 14:00 bis 18:0 1 7. März lesleiter mitzuteilen, der auch rgegeben, der den Versand ver Großer Saal der ÖGG Parkring 12	Uhr I.F.Paulus 10 1110 Wien ererstraße oder Enkpla- se, entlang derer man zu- hannten U-Bahn-Statione D0 Uhr besetzt. 20 Uhr besetzt. 18:00 Uhr 18:00 Uhr 1010 Wien r ÖGG

Alle Angaben nach bestem Wissen & Gewissen - aber ohne Gewähr - Änderungen vorbehalten

VERANSTALTUNGEN

17. bis 20. Jänner 2003	Orchideenausstellung in der Gärtnerei Zinterhof 3443 Sieghartskirchen - beim Erlebnisbad - täglich 9:00 bis 17:00 Uhr Tel : 02274 - 2269 - Fax : 02274 - 2269 – 4
24. Jan bis	Orchideenausstellung der Landesgruppe Oberösterreich in Zusammenarbeit
1. Feb 2003	mit der Gärtnerei Handlbauer in deren Räumen in Gramastetten
1. bis 9.	 Internationale Orchideenausstellung in den Reservegärten Hirschstetten
März 2003	Teilnahme von Gärtnern aus dem In- und Ausland
6. April 2003	Generalversammlung der ÖOG in Wr. Neustadt Zeit und Ort werden noch separat bekanntgegeben
12. bis 16.	European Orchid Congress and Show – RHS Cultural Hall – Westminster, London
März 2003	Informationen unter http://falco.elte.hu/eoc/eoc2003/index.htm
19. bis 22	Orchideenausstellung im
Februar 2004	Stadtgarten Villach
März 2004	in Planung: Symposion "Neue Erkenntnisse über den Sub-Tribus Cypripedioideae"
1. Mai 2003	Tag der offenen Gartentür – Schulgarten Kagran, Donizettiweg 29, 1220 Wien
9, 10. Mai 2003	Kakteenspektakel auf dem Margaretenplatz, 1050 Wien
18. Mai 2003	Kakteentag im Böhmischen Prater – 1100 Wien
7. Jun 2003	Kakteenflohmarkt – Schrödingerplatz, 1220 Wien

Hinweis zum Versand des Orchideenkuriers

Wir wurden mehrfach darauf hingewiesen, daß der OK auch für Anschlußmitglieder, und damit "doppelt" zugestellt wird; die vermeintliche Kosteneinsparung durch Ausfiltern der Anschlußmitglieder ist leider nicht realisierbar, da Unsere Liebe Post Zeitungsversand erst ab 1.000 Exemplaren möglich macht und wir deshalb in jedem Fall 1.000 Stück drucken und beim Versand vorweisen müssen. Freuen Sie sich, daß sie 2 Exemplare bekommen ©

Zu verschenken

Hoya carnosa (Wachsblume) großer, blühfähiger Stock gegen Abholung (aus Kritzendorf) zu verschenken ideal für Wintergärten ! Interessenten werden gebeten die Redaktion zu kontaktieren

Heizkabel abzugeben 2 Heizkabel, 2m lang - Firma Deviflex Ich würde sie gern um 35 € (Anschaffungspreis) abgeben. Martha Gibelhauser T/F 01-470 40 53 m.gibel @utanet.at)

BEITRÄGE

Pferdemist als Orchideensubstrat

NIC VAN DEN BOSCH - TASMANIEN

Der folgende Beitrag ist eine Übersetzung der Website von Nic van den Bosch, der auf diese Weise seine persönlichen Erfahrungen mit einem ungewöhnlichen Orchideensubstrat vorstellt.

Das Original ist im Internet unter http://www.vision.net.au/~nicvdb/ zu finden (in Englisch).

Vorbemerkung aus der Vorstellung in einer Internet-Mailgruppe: Nic van den Bosch ist ein gewerblicher Orchideengärtner in Tasmania, der hauptsächlich Cymbidien zieht. Sein Hobby ist die Verbreitung der Anwendung von Pferdemist als ideales Substrat für Orchideen.

Er begann mit Orchideen erst nach seiner Pensionierung nach einem Berufsleben als Gärtner in Gartenmärkten. Einer seiner Freunde schenkte ihm damals einige Orchideen und so begann seine Begeisterung für diese Pflanzenfamilie.


Pferdemist – 10 gute Gründe für die Verwendung als Orchideensubstrat

- 1. Ein effektives und billiges Medium
- 2. Perfekt ausbalancierter Dünger mit mehr als ein Dutzend Spurenelementen
- 3. Ein wunderbarer Blühdünger
- Als Extrabonus erhalten die Pflanzen zusätzlich Hormone, Pilze und Bakterien, welche die genetischen Eigenschaften der Pflanzen stimulieren und Menge und Qualität der Blüten erhöhen.
- Die Pflanzen blühen früher, manchmal schon im ersten Jahr und vor der ersten Bulbe. Das ist ein riesiger Vorteil für Gärtnereien und Züchter.
- Die Pflanzen werden gegen Schädlinge und Krankheiten resistenter. All die Millionen Jahre vor der Erfindung von Mineraldünger erhielten die Pflanzen nur Dünger dieser Art.
- Nach meinen Erfahrungen ist die Wirkung um so höher, je frischer der Dung ist. Jede Menge Lebewesen – Pilze und Bakterien leben im Dung. Diese Vorteile verschenkt man, wenn man tierischen Dünger alt und trocken werden läßt.
- 8. Pflanzen in Pferdemist wachsen im tasmanischen Winter in einem ungeheizten Glashaus fröhlich weiter.
- 9. Mit Hilfe der löslichen Stoffe im Pferdemist wer-

den die Pflanzen ganz automatisch mit jedem Gießen gedüngt. Keine Computersteuerung kann das besser.

10. Pflanzen, die nur wenig Mineraldünger vertragen, zum Beispiel Disa, wachsen in Pferdemist besser, wenn die Inhaltsstoffe gepuffert werden. Sphagnum ist da ein sehr guter Puffer. Füllen Sie den Topf mit 50 - 60% Pferdemist und den Rest des Topfes mit Sphagnum. Die Orchidee wird ins Sphagnum gepflanzt und jeden Tag gegossen, wobei für guten Wasserabzug gesorgt sein muß. Dadurch bleibt die Balance der Mineralstoffe perfekt und man kann nichts falsch machen. Andere Pflanzen können direkt in Pferdemist gepflanzt werden. In jedem Fall kann man das Substrat oben mit Sphagnum abdecken, um das Unkrautwachstum einzudämmen.

Wenn die Pflanzen auf diese Art gepflegt werden, kann es keine Probleme durch Akkumulation von Salzen geben. Die Verwendung von Pferdemist dient in erster Linie der Ernährung der Pflanzen, aber natürlich gibt es noch eine Reihe anderer wichtiger



Faktoren wie Temperatur, Feuchte, Licht und der Salzgehalt des Substrates.

Das erste Foto hier zeigt als Beispiel ein Cymbidium, das in frischem Pferdemist mit einer Abdeckung aus Sphagnum gepflanzt ist. Die Pflanze wurde jeden Tag reichlich gegossen, wobei für guten Wasserabzug gesorgt war.


Sonst gab es keinerlei Zusätze, das Substrat sorgte für alles.

Wenn Sie Orchideen lieben und Zugriff auf frischen Pferdemist haben, ist es nicht mehr schwierig, Schaupflanzen heranzuziehen.

Versuchen Sie es – Sie werden nur längere Zeit benötigen, um die Blüten zu zählen !

Das zweite Bild hier zeigt ein Mini-Cymbidium 'Leo 💊 Lipper', das ausgetopft wurde.

Wie Sie sehen, ringeln sich die Wurzeln nicht rings um den Topfrand, um nach Nahrung zu suchen, wie



das oft der Fall ist. Dieses Beispiel zeigt sehr gut, wie der Pferdemist als Substrat bei guter Drainage für alles sorgt, was die Pflanze benötigt.

Das dritte Bild zeigt eine Rückbulbe, die in Pferdemist gepflanzt wurde und die erste Blüte schon vor der ersten eigenen Bulbe getrieben hat. Das karn zwar schon einige Male vor und obwohl Pflanzen, die auf diese Weise gehalten werden, sehr jung blühen, kann man das nicht immer so erleben.

"Als ich vor 25 Jahren Mitglied der Launceston Orchid Society wurde, sagte man mir, daß ein Cymbidium mindestens drei Bulben haben muß, um blühen zu können. Aber das war bevor irgendjemand Pferdemist als Substrat versuchte und das hat sich seither drastisch verändert".

Das Substrat ist oben mit etwa 1 Zoll Sphagnum abgedeckt; das hat keinen besonderen Effekt auf die Pflanze, reduziert allerdings das Unkrautwachstum. Die Rückbulbe ist im Sphagnum sichtbar.

Umtopfen mit Pferdemist

Ich habe schon viele Anfragen zu meiner Methode erhalten; es ist recht einfach – zögern Sie nicht, es zu versuchen.

- Sammeln Sie frischen Pferdemist auf der Weide und geben Sie die Knödel in den Topf, so wie Sie verfügbar sind.
- Halten Sie die Pflanze über den Topf und lassen Sie die Wurzeln hineinhängen während Sie den freien Raum auffüllen, wobei die Bulben frei bleiben; nicht stopfen (siehe auch Punkt 10 oben).
- Legen Sie etwa 1 Zoll Sphagnum über die Oberfläche, um das Unkraut zu reduzieren. Das hilft auch, die Feuchte zu halten, hat aber keinen entscheidenden Einfluß auf das Wachstum.
- Die Drainage muß immer gut erhalten bleiben der Topf darf nie im Wasser stehen.
- Die Pflanze kann im Substrat bleiben, bis sie den Topf zu sprengen beginnt; das Wachstum wird dadurch nicht beeinträchtigt; schauen Sie sich nur die Wurzeln an.

Ich werde oft wegen des Geruchs des Pferdemistes befragt. Ich finde, daß das überhaupt kein Problem ist. Anfänglich, beim Eintopfen, riecht es ein bischen, obwohl viel weniger als anderer Mist. Nachdem das Substrat eine Weile im Topf ist, vergeht der Geruch von alleine. Zusätzlich kann gesagt werden, daß Test zeigten, daß Pferdemist der am wenigsten schädliche Mist ist.

Gießen mit Pferdemist als Substrat

Das Wichtigste beim Pflanzen in Pferdemist ist gute Drainage, so daß man oft und unbedenklich gießen kann.

Ich verwende Tropf-Bewässerung und schalte sie jeden zweiten Tag so lange ein, bis Wasser aus den Töpfen tropft. In manchen Büchern wird geraten, daß die Wurzeln abtrocknen sollten – kümmern Sie sich nicht um diesen Ratschlag. Sollten Sie mißtrauisch sein, versuchen Sie, ein paar Pflanzen trockener zu halten und Sie werden den Unterschied sehen.

Bei meiner Methode besteht auch keine Gefahr, daß das Medium vorzeitig ausgelaugt wird und keine Nährstoffe mehr enthält. Die Tropfbewässerung befeuchtet das ganze Substrat gleichmäßig, bevor es aus dem Topf zu rinnen beginnt. Sie müssen das Substrat erst erneuern, wenn die Pflanze aus dem Topf herauszuwachsen beginnt und dann ist in jedem Fall ein guter Zeitpunkt zum Umsetzen (siehe auch das Wurzel-Foto).

Ein letzter Punkt ist die Gefahr von Pilzkrankheiten. Die Pflanzen sollten tagsüber abtrocknen, um Pilzinfektionen zu vermindern – also gießen Sie eher früh am Tage. Außerdem muß man sagen, daß Betonoder Plastikböden, auf denen Wasser stehen bleibt, Pilzwachstum fördern.

Original unter http://www.vision.net.au/~nicvdb/ Mail: nicvdb@vision.net.au

Gefunden & übersetzt von MS

Leserbrief

Mit großern Interesse UND Vergnügen habe ich den digen Gesetze und deren Auswirkungen von "CITES" Beitrag "Für Sie gelesen... ", über die Entdeckung ! im eines neven Phragmipedium "Orchideenkurier" gelesen. Interesse, weil es fast gemacht, da ich meine Pflanzen vom "Inland" bezienicht zu fassen ist, daß man so eine schöne Art bis- he = Orchideengesellschaft oder Zinterhof. lang nicht kannte. Aber wer weiß, wieviele Überra- Aber ich bin überzeugt, daß dieses Buch für alle schungen es noch auf diesem Gebiet gibt!

Vergnügen, weil die CITES-Problematik ein Teil eines unliebsame Erfahrungen gemacht haben t Buches ist, welches ich bekommen habe und zwar: Ich wünsche allen, die sich entschließen, dieses Buch Klett-Cotta Verlaa.

Der Autor beschreibt in spannender und humorvoller Art nicht nur die der Orchideenleidenschaft verfallenen Pflanzenliebhaber, sondern auch die merkwür-

neuesten Ich selbst habe auf diesem Gebiete keine Erfahrung

Mitglieder von Interesse ist, die mit "CITES" schon

"Orchideenfieber" von Eric Hansen, erschienen im zu kaufen und zu lesen, dasselbe Vergnügen, welches ich damit hatte!

> Elfriede Meyer, Wien Dazu auch der folgende Beitrag

Buchbesprechung - "Grüne Huren"

Ein Buch über die absurden Geschäfte mit Orchideen Von Hilde Weiss - Wiener Zeitung, Freitag/Samstag, 27./28. September 2002

unter treiben kann, zeigt "Orchideenfieber", das chen und sogar Mord. wahre Orchideenmanie. Der Autor zeigt, was stet. Menschen für diese Pflanze alles auf sich zu "Ich will gar nicht den Eindruck vermitteln, dass nicht Risiken, Kosten und Strapazen.

enfanatiker nicht grotesker, verrückter und ver- chideen. schrobener. Das reicht von den Orchideenjägern, Allerdings ist es ihm außerordentlich selten geglückt, Spiel setzen. bis zum absurden gegenseitigen Anschuldigungen und noch so alles zu tun bekam: mehr als seltsamen Bräuchen.

laut Hansen zu einem internationalen Wirt- pies..." schaftskrimi geworden. Erstaunlich, wie leicht Viele Orchideensammler und -züchter beschreiben sich wilde Geschäftspraktiken.

Orchideenpiraterie ist in der "boshaften Welt der gesteht ein anderer.

Wie weit botanische Leidenschaft Menschen mit- sern, bis in zu tätlichen Angriffen, Überfällen, Einbrü-

neue Buch des US-Journalisten Eric Hansen. Drastische Vorgänge, drastisch geschildert: Laut Nach-Orchideen werden für manche Menschen offen- forschungen des Autors haben Orchideen bereits viele bar schnell zur Besessenheit - sie verfallen in eine Menschen auf die eine der andere Art das Leben geko-

nehmen bereit sind, welche außerordentlichen auch völlig normale, gesunde, bedächtige und gusgealichene Menschen sich von Orchideen angezogen fühlen. Die Reise ins Reich der Orchideen könnte aben- Das soll auch vorkommen", schreibt der Autor nach teuerlicher nicht sein, und die Welt der Orchide- jahrelangen Recherchen in der seltsamen Welt der Or-

die in den letzten verbliebenen Urwäldern auf der einen von ihnen aufzutreiben: "Stattdessen bin ich den Suche nach wilden Orchideen ihr Leben aufs hortikulturellen Extremisten begegnet, den einsamen Orchideen- Rächern, Pionieren, Luftschlossbauern, Regenmachern Ausstellungszirkus mit all seien skurrilen Preisver- und fahrendem Volk der Blumenshows." Und er zählt leihungen, seiner brodelnden Gerüchteküche, auf, mit wem er es im Zuge seiner Nachforschungen

"Raffgierige Gewächshausbesitzer, internationale Pflan-Die Welt der Orchideenforschung, der Orchide- zenschmuggler, bezahlte Informanten, Pollendiebe, exenzucht, der Wettbewerbe und des Handels ist zentrische Botaniker, korrupte Orchideenrichter, Grou-

man hier durch außergewöhnliche Bestimmungen selbst als Süchtige und warnen vor dieser Leidenschaft. die Grenzen der Legalität überschreiten und "Du kannst von allem wieder loskommen, von Alkohol, durchaus auch ungewollt und unbewusst krimi- Drogen, Frauen, Essen, Autos; aber wenn du einmal auf nelle Handlungen begehen kann. Orchideen - Orchideen abfährst, dann bist du erledigt. Von Orchidedas heißt heute ausgeklügelte Hightech-Industrie, en kommst du nicht mehr weg - im Leben nicht", ist ein interationaler Handel mit Milliardenumsätzen und New Yorker Orchideenzüchter überzeugt. "Mein Leben gehört diesen Pflanzen. Ich hin ihr williger Gefangener",

Pflanzenpolitik" ganz alltäglich, ebenso illegaler Unzählige Ehen sollen an übertriebener Orchideenlei-Handel, das Umgehen der Artenschutzbestim- denschaft gescheitert sein. Eine vernachlässigte Ehefrau mungen, Schmuggel, Razzien in Gewächshäu- beschimpfte Orchideen sogar als "grüne Huren". Ihren

denförmigen Wurzelknollen.

Dabei hat die Orchidee, die vielen als die Königin unter den Zierpflanzen gilt, keine ungewöhnliche Geschichte. Ebenso wie bei den meisten Bilanz, nur das Geschäftemachen. anderen Pflanzen fanden Menschen verschiedener Kulturen im Laufe der Jahrhunderte recht Eric Hansen: Orchideenfieber. unterschiedliche Verwendungsmöglichkeiten:

zum Einsatz, als Aphrodisiakum, Schweinefutter und zur Schwangerschaftsverhütung.

Namen haben die Orchideen übrigens vom grie- Sie dienten magischen und rituellen Zwecken, es wurchischen Wort orchis für Hoden, wegen der ho- den trompetenartige Musikinstrumente, Kosmetika und Parfums aus ihnen gemacht. Ihr betörender Duft machte die Orchideen früher zu begehrten Reisebegleitern. Geblieben von all dem ist, so Hansens ernüchternde

Geschichte einer Leidenschaft. Aus dem Englischen von Orchideen kamen medizinisch und kulinarisch Olaf Schenk. Klett-Cotta 2002, 305 Seiten.

Copyright © 2002 by Wiener Zeitung



Orchideenliteratur zu verkaufen

Zeitschrift "Die Orchidee" Detto Keller/Schlechter/Soo

Danesch C.A.Luer

Ing.Erwin LÖSCHL Leystraße 4 / 3 / 93 1200 Wien Tel/Fax (01) 3507012 gebunden je einzelnen Jahrgang 1971 bis 1984 lose Hefte Jahrgang 1985 und 1986 "Monographie der Orchideen Europas" Band I (teilweise kopiert) Band II Nachdruck 1972 ISBN 3-87429-032-8 "Die Orchideen Europas" 3 Bände Hallwag 1969 "The native Orchids of USA and Canada" 1975 The New York Botanical Garden

Ein Besuch im Reichenbach-Herbar

MANFRED SCHMUCKER

Wer je aufmerksam Fachliteratur über Orchideen gelesen hat, muß bernerkt haben; daß in vielen Beiträgen zur Systematik der Orchideen und auch wichtigen Büchern – etwa dem "Neuen Schlechter" - immer wieder das "Reichenbach-Herbar" erwähnt wird.

Urn diesem etwas schleierhaften Begriff ein wenig näherzukommen, versuchte ich über Vermittlung eines Freundes mit einem der Kuratoren im Naturhistorischen Museum in Kontakt zu kommen; ohne jede Probleme konnte ich einen Besuchstermin bekommen und damit die "heiligen Hallen" betreten.

Zum Anfang ein wenig Biografisches ...

wurde in Leipzig als Sohn des berühmten Botanikers H.G.L. Reichenbach, Autor der Icones Florae Ger- schlußklausel übergeben werden sollte. manicae et Helveticae, geboren. Bereits mit 18 Jah- Eine schwerwiegende Entscheidung, die in folge eine ren begann er sich auf die Erforschung von Orchi- fast unübersehbare Serie von Doppel- und Mehrdeen zu konzentrieren, oft in Zusammenarbeit mit fachbeschreibungen auslöste. dem berühmten Joh. Lindley. Schon bei der Erstellung der Icones, wo er seinen Vater unterstützte, konzentrierte er sich auf Orchideen, fertigte mindestens 1.500 Zeichnungen für dieses mehrbändige Werk an. 1852 promovierte er mit einer Arbeit über Orchideen-Pollen und wurde 1863 Professor für Botanik und Direktor des Botanischen Garten in Hambura.

1865 - nach dem Tod Dr. Lindleys - stieg er zum neuen "König der Orchideen" auf. Als Sohn eines bekannten und berühmten Botanikers (daher rührt der seltsame Zusatz "f." zu seinem Namen, der filius = Sohn bedeutet) hatte er geringe Probleme mit dem Vorankommen in der botanischen Fachwelt.

Als inoffizieller Nachfolger Lindleys erhielt er so viele Neufunde zugesandt, daß er fast automatisch zur Berühmtheit werden mußte.

Es muß ein schwieriger Charakter gewesen sein, denn er brüstete sich mit den vielen Beschreibungen, die er verfaßte, wobei ein guter Teil so stromlinienförmig abgefaßt ist, daß sie auf hunderte Orchideenarten passen könnten.

Nicht zuletzt die Erstellung der Gattung "Aa" wirft ein bezeichnendes Licht auf Reichenbach – die Vermutung, daß er den Namen nur erfand, damit er in jeder Liste immer an Anfang zu finden wäre, scheint recht plausibel. Eine andere Erklärung für diesen



seltsamen Namen war bisher nicht zu finden und Reichenbach schwieg sich gus.

Zwar hatte er gelegentlich davon gesprochen, seine herbarische Sammlung Kew Garden zu überaeben, die Überraschung nach seinem Ableben war umso größer. Möglicherweise aus Eifersucht auf die im Lauf der Jahre aufkommende botanische Expertise in England oder persönlichen Animositāten vermachte er sein umfangreiches Herbar samt Bibliothek und Instrumentarium testamentarisch dem K.K. Hofmuseum in Wien mit der Verfügung, es 25 Jahre unter Ver-

schluß halten. Für den Fall, daß die Verschlußklausel Heinrich Gustav Reichenbach f. (1823 - 1889) nicht befolgt werden sollte, ist eine Reihe anderer Institute angegeben, an die die Sammlung mit Ver-

Das Herbarium des Naturhistorischen Museums in Wien besitzt folgende Sammlungen :


- ¢ Phanerogamen ca. 4 000 000 Bogen
- 4 Kryptogamen ca. 1 500 000 Belege oder Kapseln
- ð Typusbelege in eigenem Bereich ca. 300 000
- Reichenbach-Nachlaß ca 200.000 im "Normalherbar"
- Reichenbach-Nachlaß ca 40.000 im "Orchide-4 enherbar"
- . Holzsammlung ca. 6 500 Stück
- 0 Frucht- und Samensammlung
- Alkoholpräparate ca. 2 000 Gläser

Diese trockenen Zahlen geben die Verantwortung für die wissenschaftlichen Schätze und die Probleme, die dadurch aufgeworfen werden, nur sehr unvollständig wider. Nach Vergleichen mit anderen, ähnlichen Institutionen sollte die botanische Sammlung des NHM an die 70 Kuratoren haben – tatsächlich sind es nur 3 ! und die korrekte Aufarbeitung allein der Neuzugänge (6.000 bis 7.000 pro Jahr) oder der bis zu 10.000 Entlehnungen pro Jahr wäre ohne die Hilfe vieler unentgeltlich arbeitender Freiwilliger völlig unvorstellbar.



150 Jahren aufweisen, von Farbfotografien gibt es keine ausreichenden Langzeitresultate. Bei digitalen Medien wie Magnetbändern, Magnetplatten, Disketten, CDs usw. wird derzeit geschätzt, daß eine Lebensdauer von 20 Jahren angenommen werden kann – ob das auch stimmt, kann kein Mensch sagen.

Dazu kommt noch, daß man ein digitales Abbild einer Blüte nicht mehr "aufkochen" kann.





Freiwillige erstellen Herbarbögen aus Neuzugängen

PS: Reichenbach wurde unter anderem in der Gattung Reichenbachanthus und den Arten Chondrorhyncha reichenbachiana, Kefersteinia reichenbachiana und Sievekingia reichenbachiang verewigt.

MS

Manfred Meyer's Orchideenkulturbedarf

Orchid Quick - Pflanzennahrung - Pflanzenschutz - Orchid Keiki Fix Pflanzgefäße - Orchid Chips Pflanzstoff - Fensterbank-Sets - Aussaatlabor-Einrichtung Wärmeunterlagen - Nährböden der Original SLB-GD-MS-TGL-Reihe Wachstumsleuchten - Wuchsmittel 99 g - Kleingewächshäuser -Gewächshäuser - Ventilatoren, Luftumwälzer, Luftbefeuchter, Umkehr-Osmose-Anlagen, Fog System NEU im Programm: Vitanal 100% biologisches Nährstoffkonzentrat ENVIRepel Knoblauch-Spritzmittel - MAIROL mit Hopfenextrakt Verkauf und Auslieferung durch Pflanzenbedarf

IRIS

E. Reitarich Steinbauergasse 36, 1120 Wien Tel 01-- 817 79 00 Preisliste auf Anfrage

Nachlese – zu Besuch in Kärnten

ERIKA & KONRAD TABOJER - SOLLENAU

Wir waren im Juli auf Kurzbesuch bei der LG Kärnten

Es war eine angenehme Stimmung, wir sahen sehr viele interessante Orchideen und führten nette Gespräche mit unseren Kärntner Orchideenfreunde. Kurz und gut wir haben uns sehr gut unterhalten.


Während dieses Abends konnten wir fest stellen, dass es eine sehr lebendige Landesgruppe ist, die mobile Bücherei ist sehr gut organisiert und die Nachfrage ganz groß.

Nach der Pflanzenbesprechung sahen wir nach einigen technischen Schwierigkeiten (der Videorekorder wollte nicht wie er sollte) einen Reisevortrag ins benachbarte Italien. Orchideenreise war der Titel, aber es wurde sehr viel gegessen, getrunken und vor allem gelacht - auch wir mussten herzlichst mitlachen, obwohl wir nicht dabei waren aber die Bilder sprachen mehr als 1000 Worteund Orchideen waren auch einige zu sehen.

Die Pflanzenbewertung, wird in Kärnten erst nach dem Vortrag durchgeführt wurde und siehe da, es funktioniert - es hat niemand eilig und sie haben alle Zeit sich zu unterhalten.

Als Nichtraucher ist uns natürlich auch die gesunde Kärntner Luft aufgefallen, es wird während des Abends nicht im Saal geraucht, wir wissen schon, dass dies nicht so einfach ist. Es sagt sich das als Nichtraucher natürlich viel viel leichter, aber hier

funktioniert es. Diejenigen, die es nicht die ganze Zeit aushalten, findet man vorne im Cafe - natürlich bei einem Orchideen-Fachgespräch.



Wir wünschen der Landesgruppe alles Liebe und weiterhin so schöne Vereinsabende


Erika & Konrad Tabojer Sollenau

Premiere !

Wir freuen uns, allen Orchideenfreunden bei der Orchideenausstellung in Gramastetten, die vom 24. Jänner bis 1. Februar 2003 in Zusammenarbeit mit der Landesgruppe Oberösterreich der ÖOG veranstaltet wird, **erstmalig** Jungpflanzen aus Nachzuchten von **Paphiopedilum** vietnamense und Hybriden mit **Paphiopedilum vietnamense** anbieten zu können.

Gärtnerei Handlbauer

Wöranstraße 5 4201 Gramastetten Tel 07239-8153 Öffnungszeiten : 24.1. bis 31.1.2003 – 8:00 bis 18:00 Uhr 1.2.2003 – 8:00 bis 12:00 Uhr



Currlin Orchideen

Welbhausen 30 – D - 97215 Uffenheim Tel.: 0049-9842-8588 Fax:-9842-7769 Mehr Information unter



web: WWW.CURRLIN.COM Mail: CurrlinOrchideen@t-online.de Aus unserem reichhaltigen Angebot Orchideen aus unserer Vermehrung – Preise in Euro

Sonderliste Juni 20	02	2 –	gülti	ig bis	zum	Bulbophyllum madagascariense		b1	8er	t-w	10,00 €
Erscheinen ein						Bulbophyllum mirum (Import)	Т	b	aufg	t-w	15,00 €
Pflanzenart	E	dras	Topf	Temp	Preis Euro	Bulbophyllum ovalifolium (Import)	Т	b	aufg	t-w	12,00 €
Aerangis citrata	T	b1	aufg	t-w	EUro 12,00 €	Bulbophyllum purpuriflorum (Import)	Т	b	aufg	t-w	12,50 €
Aerangis punctata	Т	b	aufg	t-w	17,50 €	Bulbophyllum sumatranum (Im-	Т	b	aufg	t-w	16,00 €
Aerangis ugandensis	Т	b	aufg	t-w	17,00€	port) Bulbophyllum undickifolium	T	h	aufo	Т	12,50 €
Aerangis verdickii	Т	b1	aufg	t-w	12,50 €	(Import)	'	U	aung		12,50 €
Angraecum elefantinum	Т	b2	8er	t-w	14,00 €	Catasetum scurra		b1	8er	Т	9,00€
Angraecum leonis	т	b2	aufg	t-w	6,00 €	Cattleya forbesil x Encyclia mariae	F	b	8er	Т	17,50 €
Angraecum scottianum	Т	b	8er	t-w	16,00 €	Cattleya gaskelliana var. coerulea	F	b2	8er	т	17,50 €
Angraecum veitchii		b1	10er	t-w	14,00 €	Cattleva lueddemaniana x C.	-	b	12er	T	12,00 €
Ascocentrum miniatum 'Kai Gold'	t	b1	Korb	t-w	12,50 €	intermedia	Ē	Ē			
(Import)			in			Cattleya warneri var. coerulea		b 2	8er	Т	17,50 €
Asconopisis Irene Dobkin	+	b2	12er 12er	t	16,00 €	Cattleya bowringiana x Cattleyto- nia Joy Bassin	F	b	12er	Т	15,00 €
Barkeria skinneri	Т	b1	aufg	t	8,00 €	Cattleya percivalliana 'Jewel'	F	b	12er	т	14,00 €
Bifrenaria fuerstenbergiana	F	b2	8er	t	6,00€	Cattleya rex x Laelia purpurata	F	b	12er	Т	23,00 €
Bifrenaria harrisoniae	F	b2	8er	t	6,00 €	Cattleya skinneri var. oculata	F	b3	8er	Т	8,00€
Brassavola nodosa	F	b1	8er	t	6,00 €	Cattleya speciosissima 'Stanly'	F	b2	8er	т	17,50 €
Brassavola nodosa x Sophronitis	Т	b	8er	t	15,00 €	Cattleya warneri var. concolor	F	1	12er	т	15,00 €
"gelb" Brassia keiliana	E	b1	8er	t	13,00 €	Chaubardia pacuarensis	Т	b	8er	t-w	15,00 €
Brassia keiliana	F		er 8er	t	13,00 €	Chiloschista exuperei (2 Pfl. pro	Т	b	aufg	t-w	15,00 €
	<u> </u>			· ·		Holz) Chiloschista lunifera (mehrere Pfl.	T	h	a. 6a	A	10.00.0
Brassia longissima "Olivia"	F	-	8er	t	8,00€	chiloschista turniera (menrere Pri. pro Holz)	Т	D	aufg	t-w	16,00 €
Brassia maculata	· · · · ·	b1	8er	t	9,00 €	Chiloschista nakompaomensis (2	Т	b	aufg	t-w	15,00 €
Brassocattleya Nodata		b	12er	t	15,00 €	Pfl. pro Holz) Chondrorhyncha fosterae		b1	8er	t-w	15,00 €
Broughtonia sanguinea		b	8er	t-w	15,00 €	Christensonia(num) vietnamica	-	<u> </u>			· ·
Bulbophyllum antenniferum (Import)	Т	b	aufg	t	16,50 €	(Import) vietnamica	1	b	aufg	t-w	15,00 €
Bulbophyllum arfakianum (Import)	Т	b	aufg	t-w	12,00 €	Chysis bractescens		b2	8er	Т	10,00 €
Bulbophyllum barbigerum	т	b1	aufg	t-w	9,00 €	Cirrhopetalum medusae (Import)		b	aufg	t	16,00 €
Bulbophytium comberi (Import)	т	b	aufg	t-w	11,00 €	Cleisostoma scopulofolium	Т	b	aufg	t-w	13,00 €
Bulbophyllum frostii (import)	т	b	aufg	t-w	17,50 €	(Import) Cochleanthes amazonica		b1	8er	t-w	15,00 €
Bulbophyllum hamatipes (Import)	т	b	aufg	t-w	15,00 €	Coelia macrostachya		b	12er	T	11,00 €
Bulbophyllum jacobsonii (Import)	т	b	aufg	t-w	15,00 €	Coelogyne dayana	-	_	8er	T	8,00 -
Bulbophyllum lobbi sumatra			aufg	t-w	22,00 €		_	b			15,00 €
(Import)						Comparettia speciosa	Т	b	aufg	Т	12,50 €

Orchideenkurier	1	1	2003
-----------------	---	---	------

٩.,

Cycnoches peruviana		b2	8er	t-w	9,00 €
Dendrobium aberrans		b1	8er	Т	9,00€
Dendrobium amabile (Import)	Т	b	aufg	t-w	14,50 €
Dendrobium arcuatum (Import)	T	b	aufg	t	16,50 €
Dendrobium atroviolaceum		b2	8er	t	8,00 €
Dendrobium bellatulum (Import)	Т	b	auig	t-w	23,00 €
Dendrobium bracteosum (Import)	Т	b	aufg	Т	23,00 €
Dendrobium cuthbertsoni (Import)		b	8er	К	17,50€
Dendrobium eriflorum (Import)	Ŧ	b	aufg	t	15,00 €
Dendrobium farmeri 'Pink' (Im-		b	11er	T	12,50 €
Dendrobium gonzalesii		b	9er	Т	15,00 €
Dendrobium griffithianum (Import)		b	11er	Т	12,50 €
Dendrobium hercoglossum (Im- port)		b1	aufg	t	12,50 €
Dendrobium jacobsonii (Import)	Т	b	aufg	k-t	17,50 €
Dendrobium lamellatum		b 2	8er	Т	9,00€
Dendrobium malvicolor (Miniatur- dendrobium) (Import)	T	b	aufg	t-w	12,50 €
Dendrobium minax		b	8er	Т	6,00 €
Dendrobium mohleanum (Import)	Т	b	aufg	t-w	23,00 €

Dendrobium montanum (Import)	Т	b	aufg	t	17,50 €
Dendrobium nudum (import)	Т	b	aufg	t	17,00 €
Dendrobium pseudoglomeratum (Import)	т	b2	aufg	t	11,00€
Dendrobium specabilis		b1	11er	Т	13,00 €
Dendrobium sulawesiense (Im- port)	Т	b	aufg	t	23,00 €
Dendrobium tetragonum	Τ	b2	aufg	Т	11,00 €
Dendrobium tosaense	T	b1	aufg	Т	8,00 €
Dendrobium uniflorum		b1	8er	Т	16,00 €
Encyclia linkiana	F	b	12er	Т	17,50 €
Encyclia species Peru	F	1	8er	T	8,00 €

(Import) ... Pflanze ist frisch importiert, jedoch bereits getopft oder aufgebunden

Teil 2 unseres neuen Angebotes folgt im Orchideenkurier 6/2002

GRATIS: Bei Abnahme von 5 Pflanzen erhalten Sie ein Teilstück unserer Wahl kostenlos zum Selbstaufbinden oder Topfen.

b = blühfähig, b1/2 = blühstark in 1/2 Jahr/en, w = warm, t = temperiert, k = kait, H = Heristem Extra : T ... geeignet für Terrarien, F ... Freilandkultur im Sommer

Geschäftszeiten: Mo. – Fr. 8.00 – 18.00 Uhr, Sa. 9.00 – 12.00 Uhr, oder nach Vereinbarung Wo man uns findet: 2 km nach A7 Autobahnausfahrt Uffenheim / Langensteinach,

an der B25 20 km nördlich von Rothenburg ob der Tauber

Wir bitten Sie, die Bestellung schriftlich aufzugeben, entweder per Post (siehe Adresse),

per Fax (0049-9842/7769) oder per e-mail an: CurrlinOrchideen@t-online.de

Versandbedingungen:

- Bestellungen per Fax, Email, Brief an uns schicken, geme beraten wir Sie auch telefonisch
- Versandkosten: 7,50€ bis Warenwert 100,- €; ab 100,-€ ist der Versand kostenlos.
- Bei schweren Sachen (Pflanzstoff...) verrechnen wir trotz erreichtem Warenwert 100,-€ die Versandkosten.
- Versandkosten ins Ausland werden ohne Berücksichtigung des Warenwerts "tatsächlich" berechnet.

Bezahlung nach Erhalt der Rechnung

Möchten Sie immer wieder ein aktuelles Angebot per Post zugestellt oder möchten Sie jedes Jahr unsere aktuelle Preisliste zugesendet bekommen?

Die Versendung ist kostenfrei! Lassen Sie es uns wissen! Eine Postkarte genügt.

Mitteilung an die Wiener Landesgruppe

Um die Abwicklung der Zusammentreffen besser zu gestalten und auch zur Objektivierung der Ergebnisse der Publikums-Bewertungen der mitgebrachten Pflanzen werden wir ab Jänner 2003 die Reihenfolge von Bewertung und Besprechung der ausgestellten Pflanzen umkehren … Die Bewertungs-Jetons werden also zu Beginn des Zusammentreffens ausgegeben und alle Anwesenden können (und sollten) VOR der Besprechung ihre Wahl treffen. Wir sind überzeugt, daß sich dadurch die Besprechung kreativer gestalten läßt und mehr auf die individuellen Methoden und Erfahrungen eingehen kann.

Kurt Braunfuchs / Roman Stanzl



Sonderaktion !

Dr. Hubert Mayr "Orchideennamen und ihre Bedeutung"

Das Buch, in dem Sie (fast) alle botanischen Namen der Orchideen mit ihrer Übersetzung bzw. Erklärung finden.

Format A4, fadengebunden, 350 informative Seiten, Farbabbildungen.

Sonderaktion für die Mitglieder der Österreichischen Orchideengesellschaft – Sie können das Buch nun um Euro 20.- incl. Versand erwerben (für Nichtmitglieder Euro 29.-)

Überweisen Sie den Betrag an unser Verrechnungskonto 697 360 006 bei Bank Austria-Creditanstalt (BLZ 20151) mit Angabe von Name, Adresse und Mitgliedsnummer und Verwendungszweck "Orchideennamen" – Sie erhalten das Buch umgehend zugeschickt.



Orchideconstances and ifere Bedowtung

ż

PLANTFOG

Hochdruck-Nebelanlagen f. Kleinanwender u. Gewerbe

Fogbooster-die kleinste Hochdruck-Nebelanlage der Welt

Diese vollkommmen neu konzipierte Kleinst-Hochdruck-Nebelanlage bietet bei geringen Anschaffungskosten ideale Einsatzmöglichkeiten zur Befeuchtung und Klimatisierung von :

- Orchidarien, Pflanzvitrinen, Fensternischen usw. bis ca. 20 Kubikmeter umbauten Raum
- Kleinstgewächshäusern bis circa 10 Quadratmeter Bodenfläche

Die Montage des Leitungs- bzw Düsensystems erfolgt durch den Kunden selbst. Als Werkzeug genügen ein Schraubenzieher, ein Gabelschlüssel 14mm, vielleicht noch eine Beisszange und etwas Draht zur Befestigung der Schläuche....

Trotz dieser Einfachheit bieten ausgeklügelte modular aufgebaute Erweiterungs-systeme vielfältige Möglichkeiten der Steuerung und Automatisierung, auch zu jedem späteren Zeitpunkt.

Die Vorteile dieser Kleinst-Nebelanlage, die mit unserem fast 20-jährigen Knowhow in der Entwicklung und dem Bau von gewerblichen und universitären Befeuchtungs-anlagen gebaut werden, sind:

- Geringe Anschaffungskosten
- Extrem lange Garantiezeiten (Pumpe 3 Jahre, Düsen zehn (!) Jahre)
- Geringer Stromverbrauch (nur 2 ATS, ca. 0.14 Euro /Tag bei 30 min Nebelzeit)
- Keine Geräuschbelastung (Langsamläufermotoren mit nur 700 U/min)
- Zielgerichtete Befeuchtung oder Betauung
- Vielfältige Ausbau- und Automatisierungsmöglichkeiten
- Erweiterungen auf mehrere individuelle Regelkreise mit nur einer Pumpe



Preisbeispiel: Kleingewächshaus 2,5 x 4 m (10 m² Bodenfläche)

Bauseits sind bereitzustellen: Wasservorratstank, Mindestgröße 25 Liter, Wasseranschluss, Stromanschluß 230V (empfohlen wird ein eigener Fehlerstrom-Schutzschalter)

Montagematerial: Draht oder Kabelbinder zur Schlauchbefestigung

Werkzeug: Schraubenzieher, Gabelschlüssel 14mm, Beisszange

Düsensystem: Der Druckschlauch verläuft an der Wand (unterhalb des Daches) ringsherum. Beidseitig werden je 3 Nebeldüsen (Typ K1-200, 3.2 Lit/h bei 25 bar) montiert, die versetzt gegeneinander nebeln.

Erforderliches Material: "fogboo-

ster", ca. 12m Druckschlauch, 6 Durchgangsdüsenträger f. je eine Düse, 1 Kugelhahn (am Ende), 14 Schlauchklemmen, 6 Nebeldüsen, 6 Dichtringe

Gesamtpreis öS 10.860,-- (Euro 789,--)

Steuerung: Manuell oder über handelsübliche Zeitschaltuhr

Automatisierungsmöglichkeit (zB): Feuchtefühler 30-95%rF + Steuermodul 24V + 10m Kabel

Mehrpreis: öS 2.880,-- (209,-- Euro)

Information, Beratung, kostenlose Angebote:

PLANTFOG-NEBELSYSTEME **Constantin Dolejsi** A-2401 Fischamend, Bahnstrasse 1 Tel. 0043-2232-77 848, Fax -78 791 WWW.PLANTFOG.AT Mail: plantfog@aon.at